

ULPGC  
*en cifras*

2016



UNIVERSIDAD DE LAS PALMAS DE GRAN CANARIA  
Vicerrectorado de Calidad

**Universidad de Las Palmas de Gran Canaria**

C/ Juan de Quesada nº 30  
35001 Las Palmas de Gran Canaria  
Tel: + 34 928 451000  
Fax: + 34928 451022

Edición:

**Vicerrectorado de Calidad**

Dirección:

**Milagro Rico Santos**

*Vicerrectora de Calidad*

**Carolina Rodríguez Juárez**

*Directora de Calidad*

Realización:

**Gabinete de Evaluación Institucional**

Portada e imágenes:

**Gabinete de Comunicación**

**ULPGC**  
*en cifras*



**2016**





**Dr. D. Rafael Robaina Romero**  
Rector de la Universidad  
de Las Palmas de Gran Canaria

*La ULPGC en cifras* es un documento que materializa el compromiso de la Universidad de Las Palmas de Gran Canaria con la comunidad universitaria y con la sociedad que la financia y la sostiene. Siempre hemos insistido en la misión social de la universidad, y creemos que la actividad de la Institución debe redundar de manera inmediata y tangible sobre la sociedad y contribuir a su transformación, pero, a la vez, que esa actividad debe cuantificarse y mostrarse para que los ciudadanos conozcan el destino de los recursos públicos.

Este documento contribuye a la comunicación plena con la sociedad y pretende que esta conozca las actividades científicas académicas, artísticas, culturales o deportivas que conforman el trabajo universitario. La ULPGC es un centro público de educación superior y, como tal, persigue un funcionamiento eficaz, impecable, riguroso, de máxima calidad y comprometido con el principio de transparencia, pues creemos que solo así se pueden lograr los objetivos de desarrollar una investigación de calidad y proporcionar a los estudiantes una formación integral y que incremente sus posibilidades de incorporación al mercado laboral mediante una respuesta eficaz a las exigencias y las necesidades de la actual sociedad canaria, pero, también, a las que plantea la sociedad global.

Para que la sociedad conozca qué es la Universidad es necesario que pueda acceder a las cifras que cuantifican sus procesos de gestión, de docencia y de investigación o a los datos relativos a sus trabajadores y a sus infraestructuras. El documento que presentamos constituye un paso más en este compromiso que la Universidad ha mantenido desde el año 2002.



**Magnitudes principales, 15****Capítulo 1. DOCENCIA Y ESTUDIANTES, 17****1.1. Prematrícula del curso, 19**

- 1.1.1. Titulaciones con límite de plazas por colectivo, 19
- 1.1.2. Demanda por titulaciones, 21
- 1.1.3. Demanda total de titulaciones por opción de preinscripción, 23
- 1.1.4. Demanda total de titulaciones por colectivo, 25
- 1.1.5. Notas de acceso mínimas en titulaciones con límite de plazas, 27
- 1.1.6. Demanda de titulaciones en 1ª opción por sexo, 29
- 1.1.7. Demanda de titulaciones en primera opción por rama de Prueba de Acceso a la ULPGC, 31
- 1.1.8. Demanda de titulaciones en primera opción por rama de Formación Profesional, 32
- 1.1.9. Resultados de la PAU por opción y sexo en junio, 35
- 1.1.10. Resultados de la PAU por opción y sexo en septiembre, 36
- 1.1.11. Estudiantes mayores de 25 años por área temática, 37
- 1.1.12. Demanda de másteres, 38
- 1.1.13. Demanda de doctorados, 40

**1.2. Estudiantes de nuevo ingreso, 41**

- 1.2.1. Estudiantes de nuevo ingreso en primer curso por colectivo y titulación, 41
- 1.2.2. Estudiantes de nuevo ingreso en primer curso por sexo y titulación, 43
- 1.2.3. Estudiantes de nuevo ingreso en primer curso por edad y titulación, 45
- 1.2.4. Estudiantes de nuevo ingreso en primer curso por opción de preinscripción, 47
- 1.2.5. Estudiantes matriculados en primera opción por sexo y titulación, 48

**1.3. Estudiante de grado, 50**

- 1.3.1. Distribución de estudiantes totales por sexo, 50
- 1.3.2. Estudiantes matriculados en grados, 51
- 1.3.3. Estudiantes matriculados por sexo y edad, 53
- 1.3.4. Estudiantes matriculados por curso, 54
- 1.3.5. Estudiantes matriculados en grado por curso, 55
- 1.3.6. Estudiantes matriculados por emplazamiento (campus), 57
- 1.3.7. Estudiantes matriculados en grados por edad y sexo, 58
- 1.3.8. Estudiantes matriculados por edad y grado, 59
- 1.3.9. Estudiantes por tipo de matrícula, 61
- 1.3.10. Estudiantes por estado civil, 62
- 1.3.11. Estudiantes por ocupación laboral, 63
- 1.3.12. Estudiantes por ocupación de la madre, 64
- 1.3.13. Estudiantes por ocupación del padre, 65
- 1.3.14. Estudiantes por estudios de la madre, 66

- 1.3.15. Estudiantes por estudios del padre, 67
- 1.3.16. Estudiantes extranjeros por país de origen, 68
- 1.3.17. Estudiantes extranjeros matriculados por titulación, 70
- 1.3.18. Estudiantes por procedencia geográfica, 72
- 1.3.19. Estudiantes de Canarias por isla de procedencia, 74
- 1.3.20. Estudiantes de la provincia de Las Palmas por municipio, 75

#### **1.4. Estudiantes de posgrados, 76**

- 1.4.1. Estudiantes en expertos universitarios, 76
- 1.4.2. Estudiantes en maestrías universitarias, 77
- 1.4.3. Estudiantes matriculados de másteres por centro, 78
- 1.4.4. Estudiantes extranjeros matriculados en másteres, 80
- 1.4.5. Estudiantes matriculados en másteres por sexo, 81
- 1.4.6. Estudiantes matriculados en másteres por edad, 83
- 1.4.7. Estudiantes matriculados en másteres por tipo de matrícula, 84
- 1.4.8. Estudiantes de másteres EEES por procedencia geográfica, 85
- 1.4.9. Estudiantes de másteres EEES por isla, 86
- 1.4.10. Estudiantes de másteres EEES de Las Palmas por municipio, 87
- 1.4.11. Estudiantes de doctorados EEES por centro y titulación, 88
- 1.4.12. Estudiantes extranjeros de doctorados EEES, 89
- 1.4.13. Estudiantes de doctorados EEES por sexo, 90
- 1.4.14. Estudiantes de doctorados EEES por edad, 91
- 1.4.15. Estudiantes de doctorados EEES por tipo de matrícula, 92
- 1.4.16. Estudiantes de doctorados EEES por procedencia geográfica, 93
- 1.4.17. Estudiantes de doctorados EEES de Canarias por isla de procedencia, 94
- 1.4.18. Estudiantes de doctorados EEES de Las Palmas por municipio, 95

#### **1.5. Planes de estudio, 96**

- 1.5.1. Planes, créditos asignados a grados y fecha de publicación en el BOE, 96
- 1.5.2. Planes, créditos asignados por máster y fecha de publicación en el BOE, 97
- 1.5.3. Planes, créditos asignados por doctorados y fecha de publicación en el BOE, 98

#### **1.6. Rendimiento académico, 99**

- 1.6.1. Estudiantes que han finalizado los estudios por grado y sexo, 99
- 1.6.2. Estudiantes que han finalizado los estudios en grados por edad, 101
- 1.6.3. Duración media de estancia en grados, 103
- 1.6.4. Proyectos leídos en el curso 2015/2016 por sexo, 105

- 1.6.5. Proyectos leídos en el curso 2015/2016 por edad, 106
  - 1.6.6. Ratios de rendimiento por rama, 107
  - 1.6.7. Estudiantes que han finalizado másteres EEES por sexo, 108
  - 1.6.8. Estudiantes que han finalizado másteres EEES por edad, 110
  - 1.6.9. Proyectos leídos en másters en el curso 2015/2016 por sexo, 112
  - 1.6.10. Proyectos leídos en másters en el curso 2015/2016 por edad, 113
  - 1.6.11. Estudiantes que han finalizado doctorados por titulación y sexo, 114
  - 1.6.12. Estudiantes que han finalizado doctorados por titulación y edad, 115
- 1.7. Becas y ayudas, 116**
- 1.7.1. Becas concedidas, 116
  - 1.7.2. Cuantía de las becas concedidas, 117
- 1.8. Formación complementaria, 118**
- 1.8.1. Estudiantes mayores de 25 años, 118
  - 1.8.2. Estudiantes mayores de 45 años, 119
  - 1.8.3. Estudiantes de programas formativos especiales, 120

## Capítulo 2. INVESTIGACIÓN,

- 2.1. Ayudas de investigación, 123**
- 2.1.1. Relación de becas de investigación concedidas, 123
- 2.2. Proyectos e ingresos por investigación, 124**
- 2.2.1. Número de proyectos de investigación por origen, 124
  - 2.2.2. Cuantía de los proyectos de investigación por origen, 125
  - 2.2.3. Evolución de los proyectos de investigación, 126
- 2.3. Tesis doctorales, 127**
- 2.3.1. Calificaciones de las tesis doctorales defendidas, 127
  - 2.3.2. Tesis doctorales leídas por centros, 128

**2.4. Resultados de investigación, 129**

- 2.4.1. Actividades de investigación por año, 129
- 2.4.2. Número de grupos de investigación, 130

**Capítulo 3. RECURSOS HUMANOS,**

**3.1. Personal docente e investigador, 133**

- 3.1.1. Personal docente e investigador por sexo, 133
- 3.1.2. Personal docente e investigador por edad y departamento, 134
- 3.1.3. Evolución del personal docente e investigador por tipo de personal, 136
- 3.1.4. Docentes contratados por sexo, categoría y departamento, 137
- 3.1.5. Docentes funcionarios por sexo, categoría y departamento, 138
- 3.1.6. Docentes contratados por sexo, categoría y departamento a tiempo completo, 139
- 3.1.7. Docentes funcionarios por sexo, categoría y departamento a tiempo completo, 140
- 3.1.8. Docentes contratados por sexo, categoría y departamento a tiempo parcial, 141
- 3.1.9. Docentes funcionarios por sexo, categoría y departamento a tiempo parcial, 142
- 3.1.10. Docentes contratados doctores por sexo, categoría y departamento, 143
- 3.1.11. Docentes funcionarios doctores por sexo, categoría y departamento, 145
- 3.1.12. Docentes contratados doctores a tiempo completo por sexo, categoría y departamento, 147
- 3.1.13. Docentes funcionarios doctores a tiempo completo por sexo, categoría y departamento, 149
- 3.1.14. Docentes doctores por categoría, 151
- 3.1.15. Personal docente e investigador equivalente, 151

**3.2. Personal de administración y servicios, 153**

- 3.2.1. Personal de administración y servicios por sexo, 153
- 3.2.2. Personal de administración y servicios por edad, 154
- 3.2.3. Personal de administración y servicios por tipo de personal, 155
- 3.2.4. Funcionarios por nivel, escala y sexo, 156
- 3.2.5. Laborales por grupo, categoría profesional y sexo, 157
- 3.2.6. Funcionarios por nivel, escala y edad, 158
- 3.2.7. Laborales por grupo, categoría profesional y edad, 159
- 3.2.8. Funcionarios por cualificación y sexo, 160
- 3.2.9. Laborales por cualificación y sexo, 161

**Capítulo 4. FINANCIACIÓN,****4.1. Estructura y procedencia de los recursos, 164**

- 4.1.1. Presupuesto inicial de gastos, 164
- 4.1.2. Presupuesto inicial de ingresos, 165
- 4.1.3. Gastos de personal, 166
- 4.1.4. Estado de liquidación del presupuesto de gastos, 168
- 4.1.5. Estado de liquidación del presupuesto de ingresos, 169

**4.2. Indicadores, 170**

- 4.2.1. Resumen general de indicadores financieros, 170
- 4.2.2. Principales indicadores financieros, 171

**Capítulo 5. INFRAESTRUCTURA,****5.1. Distribución de las superficies de la universidad, 174**

- 5.1.1. Distribución de la superficie construida de los edificios e instalaciones universitarias, 175
- 5.1.2. Distribución de espacios y puestos de estudio, docencia e investigación en los edificios universitarios, 176
- 5.1.3. Distribución de espacios y puestos de servicios auxiliares en los edificios universitarios, 177

**Capítulo 6. SERVICIOS DE GESTIÓN DIRECTA,****6.1. Biblioteca Universitaria, 182**

- 6.1.1. Resumen general de actividades de la Biblioteca Universitaria, 182
- 6.1.2. Evolución del número de usuarios y de la colección de volúmenes, 183
- 6.1.3. Evolución del número de entradas a la Biblioteca Universitaria y de préstamos, 184
- 6.1.4. Evolución del número de revistas y de los registros bibliográficos automatizados, 185
- 6.1.5. Personal y presupuesto de la Biblioteca Universitaria, 186
- 6.1.6. Evolución del presupuesto de la Biblioteca Universitaria, 187

**6.2. Servicio de Deportes, 188**

- 6.2.1. Participantes en actividades físico-recreativas, 188
- 6.2.3. Participantes en el Trofeo Rector, 189
- 6.2.4. Resumen de las actividades de la naturaleza y deportivas para niños, 190

**6.3. Cursos de extensión universitaria y talleres culturales, 191**

6.3.1. Relación de cursos y número de estudiantes matriculados, 191

**6.4. Relaciones internacionales (Programas de Movilidad), 192**

6.4.1. Evolución de la movilidad de los estudiantes por curso académico, 192

6.4.2. Movilidad de los estudiantes por sexo en el curso académico, 193

6.4.3. Evolución del número de estudiantes salientes por centro, 194

6.4.4. Evolución del número de estudiantes entrantes por centro, 195

6.4.5. Evolución del número de profesores salientes por departamento, 196

**Capítulo 7. SERVICIOS DE GESTIÓN MIXTA,**

**7.1. Servicio Universidad Empresa (SUE), 199**

7.1.1. Destino genérico de las actividades contratadas, 199

7.1.2. Acciones contratadas, 200

**7.2. Unidad de Cooperación Educativa y Fomento del Empleo (UCEFE), 201**

7.2.1. Resumen general de datos de la UCEFE, 201

7.2.2. Estudiantes que han realizado prácticas en empresas nacionales por titulación, 202

7.2.3. Becarios de formación por titulación, 204

7.2.4. Contratados a través de la bolsa de trabajo, 206

**7.3. Servicio de Alojamiento Universitario (SAU), 207**

7.3.1. Número total de residentes por residencia universitaria, 207

7.3.2. Índice de ocupación mensual, 208

7.3.3. Residentes según procedencia geográfica en la Residencia Universitaria Campus de Tafira, 209

7.3.4. Residentes según procedencia geográfica en los Apartamentos de Tafira, 210

7.3.5. Residentes según procedencia geográfica en la Residencia Universitaria de Las Palmas, 211

**7.4. Aula de Idiomas, 212**

7.4.1. Estudiantes en el Aula de Idiomas por curso académico, 212

7.4.2. Estudiantes y grupos por módulo y curso académico, 213

7.4.3. Distribución detallada de los estudiantes y grupos por módulo en el curso académico, 214

7.4.4. Distribución de los estudiantes por tipo de matrícula, 215

7.4.5. Estudiantes y grupos en cursos intensivos de verano por año académico, 216

**7.5. Centro de Formación Continua, 217**

7.5.1. Centro de Formación Continua, 217

**7.6. Hospital Clínico Veterinario, 218**

7.6.1. Animales atendidos, 218

7.6.2. Actuaciones clínicas por servicio, 218



## Magnitudes Principales

Curso 2015/16

Valores

Datos Generales	
Campus	5
Edificios Docentes	14
Edificios de Servicios	8
Parque Científico Tecnológico	2
Departamentos	36
Institutos de Investigación	8
Bibliotecas	16
Residencias	3
Docencia y Estudiantes	
Grados	45
Cursos de Extensión Universitaria	183
Estudiantes Matriculados en 1ª Opción	3.208
Estudiantes	16.946
Máster EEES por centro	38
Doctorado EEES por centro	11
Estudiantes Salientes en Programas Internacionales	728
Estudiantes Entrantes en Programas Internacionales	1.074
Estudiantes Matriculados en Cursos de Extensión Universitaria	1.561
Estudiantes Matriculados en Cursos de Idiomas: Módulo I	492
Estudiantes Matriculados en Cursos de Idiomas: Módulo II	596
Becas Concedidas por la ULPGC	379
Becas Concedidas por el Ministerio de Educación y Ciencia	6.923
Becas Concedidas por Comunidad Autónoma Canaria	2.199
Prácticas Realizadas en Empresas Nacionales	4.716

## Magnitudes Principales

Curso 2015/16

Valores

Investigación	
Proyectos de Investigación Otorgados a la ULPGC	221
Recursos Captados para Investigación	26.479.643,00
Artículos Publicados	969
Libros Publicados	88
Tesis Leídas	441
Recursos Humanos	
Personal Docente e Investigador	1.599
Personal de Administración y Servicios	779
Financiación	
Presupuesto 2016	131.528.087,37
Infraestructuras	
Metros cuadrados totales	205.006,93

# DOCENCIA Y ESTUDIANTES

1





**Titulaciones con límite de plazas por colectivo**

Rama/Centro	Titulación	Bachiller-FP-Extranjeros	> 25 Años	> 40/45 Años	Titulados	TOTAL
<b>Artes y Humanidades</b>		<b>355</b>	<b>13</b>	<b>13</b>	<b>9</b>	<b>390</b>
Facultad de Filología		166	5	5	4	180
	Grado en Lengua Española y Literaturas Hispánicas	74	2	2	2	80
	Grado en Lenguas Modernas	92	3	3	2	100
Facultad de Geografía e Historia		92	3	3	2	100
	Grado en Historia	92	3	3	2	100
Facultad de Traducción e Interpretación		97	5	5	3	110
	Grado en Traducción e Interpretación: Inglés-Alemán	45	2	2	1	50
	Grado en Traducción e Interpretación: Inglés-Francés	45	2	2	1	50
	Programa de doble titulación: Grado en Traducción e Interpretación: Inglés-Alemán y Grado en Traducción e Interpretación: Inglés-Francés	7	1	1	1	10
<b>Ciencias</b>		<b>92</b>	<b>3</b>	<b>3</b>	<b>2</b>	<b>100</b>
Facultad de Ciencias del Mar		92	3	3	2	100
	Grado en Ciencias del Mar	92	3	3	2	100
<b>Ciencias de la Salud</b>		<b>487</b>	<b>17</b>	<b>17</b>	<b>11</b>	<b>532</b>
Facultad de Ciencias de La Salud		330	11	11	8	360
	Grado en Enfermería	137	5	5	3	150
	Grado en Fisioterapia	69	2	2	2	75
	Grado en Medicina	124	4	4	3	135
Facultad de Ciencias de la Salud - Sección Fuerteventura		45	2	2	1	50
	Grado en Enfermería (Fuerteventura)	45	2	2	1	50
Facultad de Ciencias de la Salud - Sección Lanzarote		45	2	2	1	50
	Grado en Enfermería (Lanzarote)	45	2	2	1	50
Facultad de Veterinaria		67	2	2	1	72
	Grado en Veterinaria	67	2	2	1	72
<b>Ciencias Sociales y Jurídicas</b>		<b>2.617</b>	<b>86</b>	<b>86</b>	<b>56</b>	<b>2.845</b>
Escuela Universitaria Adscrita de Turismo de Lanzarote		92	3	3	2	100
	Grado en Turismo (Lanzarote)	92	3	3	2	100
Estructura Teleformación ULPGC		639	21	21	14	695
	Grado en Educación Primaria (No Presencial)	221	7	7	5	240
	Grado en Relaciones Laborales y Recursos Humanos (No Presencial)	114	4	4	3	125
	Grado en Seguridad y Control de Riesgos (No Presencial)	92	3	3	2	100
	Grado en Trabajo Social (No Presencial)	102	3	3	2	110
	Grado en Turismo (No Presencial)	110	4	4	2	120
Facultad de Ciencias de la Actividad Física y el Deporte		92	3	3	2	100
	Grado en Ciencias de la Actividad Física y del Deporte	92	3	3	2	100
Facultad de Ciencias de la Educación		382	13	13	7	415
	Grado en Educación Infantil	119	4	4	3	130
	Grado en Educación Primaria	202	7	7	4	220
	Grado en Educación Social	61	2	2	0	65
Facultad de Ciencias Jurídicas		639	21	21	14	695
	Grado en Derecho	423	14	14	9	460
	Grado en Relaciones Laborales y Recursos Humanos	114	4	4	3	125
	Grado en Trabajo Social	102	3	3	2	110
Facultad de Economía, Empresa y Turismo		681	22	22	15	740
	Grado en Administración y Dirección de Empresas	383	12	12	8	415
	Grado en Economía	114	4	4	3	125
	Grado en Turismo	147	5	5	3	160
	Programa de doble titulación: Grado en Administración y Dirección de Empresas y Grado en Derecho	37	1	1	1	40
Facultad de Geografía e Historia		92	3	3	2	100
	Grado en Geografía y Ordenación del Territorio	92	3	3	2	100
<b>Ingenierías y Arquitectura</b>		<b>1.212</b>	<b>42</b>	<b>42</b>	<b>29</b>	<b>1.325</b>

**Titulaciones con límite de plazas por colectivo**

Rama/Centro	Titulación	Bachiller-FP-Extranjeros	> 25 Años	> 40/45 Años	Titulados	TOTAL
Escuela de Arquitectura		137	5	5	3	150
	Grado en Arquitectura	137	5	5	3	150
Escuela de Ingeniería de Telecomunicación y Electrónica		110	4	4	2	120
	Grado en Ingeniería en Tecnologías de la Telecomunicación	110	4	4	2	120
Escuela de Ingeniería Informática		183	6	6	5	200
	Grado en Ingeniería Informática	161	5	5	4	175
	Programa de doble titulación: Grado en Ingeniería Informática y Grado en Administración y Dirección de Empresas	22	1	1	1	25
Escuela de Ingenierías Industriales y Civiles		782	27	27	19	855
	Grado en Ingeniería Civil	114	4	4	3	125
	Grado en Ingeniería Eléctrica	77	3	3	2	85
	Grado en Ingeniería Electrónica Industrial y Automática	69	2	2	2	75
	Grado en Ingeniería en Diseño Industrial y Desarrollo de Productos	92	3	3	2	100
	Grado en Ingeniería en Organización Industrial	65	2	2	1	70
	Grado en Ingeniería en Tecnología Naval	92	3	3	2	100
	Grado en Ingeniería Geomática	45	2	2	1	50
	Grado en Ingeniería Mecánica	77	3	3	2	85
	Grado en Ingeniería Química	82	3	3	2	90
	Grado en Ingeniería Química Industrial	69	2	2	2	75
<b>TOTALES</b>		<b>4.763</b>	<b>161</b>	<b>161</b>	<b>107</b>	<b>5.192</b>

**Demanda total de titulaciones**

Rama/Centro	Titulación	2015/16	%
<b>Artes y Humanidades</b>		<b>2.461</b>	<b>8,13</b>
Facultad de Filología		952	3,14
	Grado en Lengua Española y Literaturas Hispánicas	330	1,09
	Grado en Lenguas Modernas	622	2,05
Facultad de Geografía e Historia		407	1,34
	Grado en Historia	407	1,34
Facultad de Traducción e Interpretación		1.102	3,64
	Grado en Traducción e Interpretación: Inglés-Alemán	426	1,41
	Grado en Traducción e Interpretación: Inglés-Francés	434	1,43
	Programa de doble titulación: Grado en Traducción e Interpretación: Inglés-Alemán y Grado en Traducción e Interpretación: Inglés-Francés	242	0,80
<b>Ciencias</b>		<b>675</b>	<b>2,23</b>
Facultad de Ciencias del Mar		675	2,23
	Grado en Ciencias del Mar	675	2,23
<b>Ciencias de la Salud</b>		<b>7.129</b>	<b>23,54</b>
Facultad de Ciencias de La Salud		4.412	14,57
	Grado en Enfermería	1.503	4,96
	Grado en Fisioterapia	1.395	4,61
	Grado en Medicina	1.514	5,00
Facultad de Ciencias de la Salud - Sección Fuerteventura		780	2,58
	Grado en Enfermería (Fuerteventura)	780	2,58
Facultad de Ciencias de la Salud - Sección Lanzarote		794	2,62
	Grado en Enfermería (Lanzarote)	794	2,62
Facultad de Veterinaria		1.143	3,77
	Grado en Veterinaria	1.143	3,77
<b>Ciencias Sociales y Jurídicas</b>		<b>15.457</b>	<b>51,05</b>
Escuela Universitaria Adscrita de Turismo de Lanzarote		247	0,82
	Grado en Turismo (Lanzarote)	247	0,82
Estructura Teleformación ULPGC		2.544	8,40
	Grado en Educación Primaria (No Presencial)	1.064	3,51
	Grado en Relaciones Laborales y Recursos Humanos (No Presencial)	431	1,42
	Grado en Seguridad y Control de Riesgos (No Presencial)	373	1,23
	Grado en Trabajo Social (No Presencial)	376	1,24
	Grado en Turismo (No Presencial)	300	0,99
Facultad de Ciencias de la Actividad Física y el Deporte		781	2,58
	Grado en Ciencias de la Actividad Física y del Deporte	781	2,58
Facultad de Ciencias de la Educación		4.198	13,86
	Grado en Educación Infantil	1.476	4,87
	Grado en Educación Primaria	1.679	5,55
	Grado en Educación Social	1.043	3,44
Facultad de Ciencias Jurídicas		3.670	12,12
	Grado en Derecho	1.360	4,49
	Grado en Relaciones Laborales y Recursos Humanos	1.001	3,31
	Grado en Trabajo Social	1.309	4,32
Facultad de Economía, Empresa y Turismo		3.806	12,57
	Grado en Administración y Dirección de Empresas	1.374	4,54
	Grado en Economía	764	2,52
	Grado en Turismo	1.163	3,84
	Programa de doble titulación: Grado en Administración y Dirección de Empresas y Grado en Derecho	505	1,67
Facultad de Geografía e Historia		211	0,70
	Grado en Geografía y Ordenación del Territorio	211	0,70
<b>Ingenierías y Arquitectura</b>		<b>4.557</b>	<b>15,05</b>
Escuela de Arquitectura		346	1,14
	Grado en Arquitectura	346	1,14
Escuela de Ingeniería de Telecomunicación y Electrónica		376	1,24

**Demanda total de titulaciones**

	Grado en Ingeniería en Tecnologías de la Telecomunicación	376	1,24
Escuela de Ingeniería Informática		878	2,90
	Grado en Ingeniería Informática	556	1,84
	Programa de doble titulación: Grado en Ingeniería Informática y Grado en Administración y Dirección de Empresas	322	1,06
Escuela de Ingenierías Industriales y Civiles		2.957	9,77
	Grado en Ingeniería Civil	255	0,84
	Grado en Ingeniería Eléctrica	308	1,02
	Grado en Ingeniería Electrónica Industrial y Automática	340	1,12
	Grado en Ingeniería en Diseño Industrial y Desarrollo de Productos	381	1,26
	Grado en Ingeniería en Organización Industrial	302	1,00
	Grado en Ingeniería en Tecnología Naval	285	0,94
	Grado en Ingeniería Geomática	63	0,21
	Grado en Ingeniería Mecánica	482	1,59
	Grado en Ingeniería Química	350	1,16
	Grado en Ingeniería Química Industrial	191	0,63
<b>TOTALES</b>		<b>30.279</b>	<b>100</b>

**Demanda total de titulaciones por opción de preinscripción**

Rama/Centro	Titulación	1ªOpción	2ªOpción	3ªOpción	4ªOpción	5ªOpción	6ªOpción	7ªOpción	8ªOpción	TOTAL
<b>Artes y Humanidades</b>		<b>542</b>	<b>465</b>	<b>445</b>	<b>364</b>	<b>234</b>	<b>178</b>	<b>124</b>	<b>109</b>	<b>2.461</b>
Facultad de Filología		263	156	137	160	77	73	51	35	952
	Grado en Lengua Española y Literaturas Hispánicas	72	55	53	50	35	24	22	19	330
	Grado en Lenguas Modernas	191	101	84	110	42	49	29	16	622
Facultad de Geografía e Historia		77	60	66	73	60	26	23	22	407
	Grado en Historia	77	60	66	73	60	26	23	22	407
Facultad de Traducción e Interpretación		202	249	242	131	97	79	50	52	1.102
	Grado en Traducción e Interpretación: Inglés-Alemán	71	111	98	44	43	26	12	21	426
	Grado en Traducción e Interpretación: Inglés-Francés	72	112	92	56	28	34	21	19	434
	Programa de doble titulación: Grado en Traducción e Interpretación: Inglés-Alemán y Grado en Traducción e Interpretación: Inglés-Francés	59	26	52	31	26	19	17	12	242
<b>Ciencias</b>		<b>146</b>	<b>124</b>	<b>84</b>	<b>81</b>	<b>85</b>	<b>76</b>	<b>56</b>	<b>23</b>	<b>675</b>
Facultad de Ciencias del Mar		146	124	84	81	85	76	56	23	675
	Grado en Ciencias del Mar	146	124	84	81	85	76	56	23	675
<b>Ciencias de la Salud</b>		<b>2.664</b>	<b>1.540</b>	<b>1.209</b>	<b>833</b>	<b>469</b>	<b>238</b>	<b>104</b>	<b>72</b>	<b>7.129</b>
Facultad de Ciencias de la Salud		2.006	1.052	568	351	235	106	59	35	4.412
	Grado en Enfermería	479	611	249	73	42	21	15	13	1.503
	Grado en Fisioterapia	343	330	251	219	151	53	32	16	1.395
	Grado en Medicina	1.184	111	68	59	42	32	12	6	1.514
Facultad de Ciencias de la Salud - Sección Fuerteventura		49	217	250	161	62	19	12	10	780
	Grado en Enfermería (Fuerteventura)	49	217	250	161	62	19	12	10	780
Facultad de Ciencias de la Salud - Sección Lanzarote		70	136	256	199	83	33	9	8	794
	Grado en Enfermería (Lanzarote)	70	136	256	199	83	33	9	8	794
Facultad de Veterinaria		539	135	135	122	89	80	24	19	1.143
	Grado en Veterinaria	539	135	135	122	89	80	24	19	1.143
<b>Ciencias Sociales y Jurídicas</b>		<b>4.231</b>	<b>3.096</b>	<b>2.601</b>	<b>2.045</b>	<b>1.434</b>	<b>926</b>	<b>647</b>	<b>477</b>	<b>15.457</b>
Escuela Universitaria Adscrita de Turismo de Lanzarote		60	60	34	29	23	17	7	17	247
	Grado en Turismo (Lanzarote)	60	60	34	29	23	17	7	17	247
<b>Estructura Teleformación ULPGC</b>		<b>1.254</b>	<b>460</b>	<b>350</b>	<b>205</b>	<b>112</b>	<b>70</b>	<b>47</b>	<b>46</b>	<b>2.544</b>
	Grado en Educación Primaria (No Presencial)	705	123	118	52	31	15	10	10	1.064
	Grado en Relaciones Laborales y Recursos Humanos (No Presencial)	150	115	78	38	16	14	9	11	431
	Grado en Seguridad y Control de Riesgos (No Presencial)	201	54	49	24	15	9	10	11	373
	Grado en Trabajo Social (No Presencial)	102	100	58	47	29	25	9	6	376
	Grado en Turismo (No Presencial)	96	68	47	44	21	7	9	8	300
Facultad de Ciencias de la Actividad Física y el Deporte		249	126	113	93	82	64	32	22	781
	Grado en Ciencias de la Actividad Física y del Deporte	249	126	113	93	82	64	32	22	781
Facultad de Ciencias de la Educación		874	986	844	563	380	249	191	111	4.198
	Grado en Educación Infantil	311	363	307	183	130	90	60	32	1.476
	Grado en Educación Primaria	418	447	259	221	136	95	65	38	1.679
	Grado en Educación Social	145	176	278	159	114	64	66	41	1.043
Facultad de Ciencias Jurídicas		841	654	573	590	430	262	185	135	3.670
	Grado en Derecho	454	206	198	172	129	83	70	48	1.360
	Grado en Relaciones Laborales y Recursos Humanos	145	208	175	166	128	74	63	42	1.001

**Demanda total de titulaciones por opción de preinscripción**

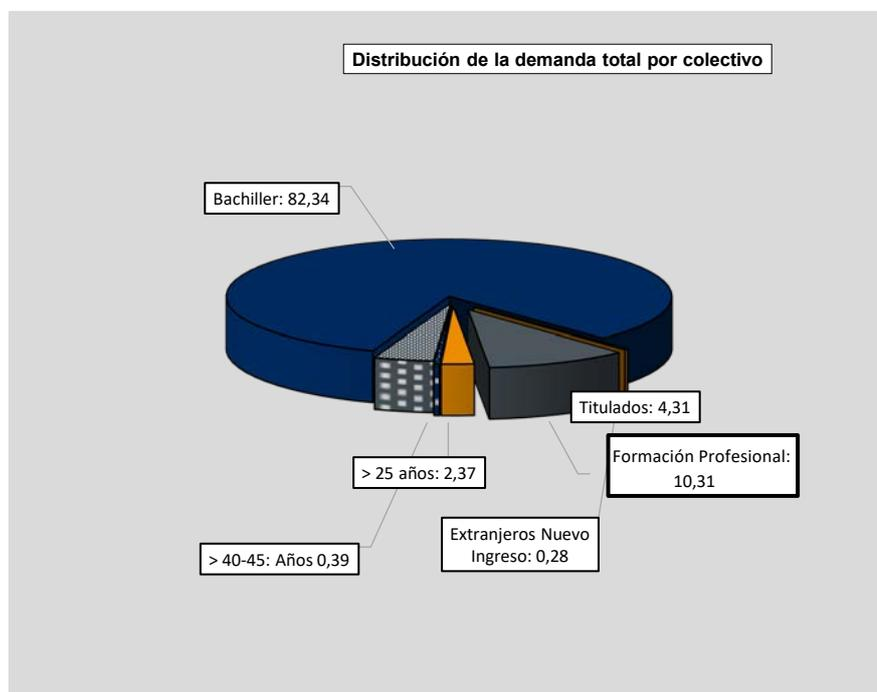
	Grado en Trabajo Social	242	240	200	252	173	105	52	45	1.309
Facultad de Economía, Empresa y Turismo		925	771	652	533	385	242	162	136	3.806
	Grado en Administración y Dirección de Empresas	444	282	244	143	98	72	52	39	1.374
	Grado en Economía	96	215	131	131	75	53	32	31	764
	Grado en Turismo	239	159	193	195	174	91	59	53	1.163
	Programa de doble titulación: Grado en Administración y Dirección de Empresas y Grado en Derecho	146	115	84	64	38	26	19	13	505
Facultad de Geografía e Historia		28	39	35	32	22	22	23	10	211
	Grado en Geografía y Ordenación del Territorio	28	39	35	32	22	22	23	10	211
<b>Ingenierías y Arquitectura</b>		<b>1.110</b>	<b>926</b>	<b>836</b>	<b>641</b>	<b>405</b>	<b>296</b>	<b>204</b>	<b>139</b>	<b>4.557</b>
Escuela de Arquitectura		111	46	60	44	28	22	22	13	346
	Grado en Arquitectura	111	46	60	44	28	22	22	13	346
Escuela de Ingeniería de Telecomunicación y Electrónica		67	107	83	43	21	24	18	13	376
	Grado en Ingeniería en Tecnologías de la Telecomunicación	67	107	83	43	21	24	18	13	376
Escuela de Ingeniería Informática		302	184	140	105	52	42	31	22	878
	Grado en Ingeniería Informática	227	98	89	58	32	24	14	14	556
	Programa de doble titulación: Grado en Ingeniería Informática y Grado en Administración y Dirección de Empresas	75	86	51	47	20	18	17	8	322
Escuela de Ingenierías Industriales y Civiles		630	589	553	449	304	208	133	91	2.957
	Grado en Ingeniería Civil	49	44	54	36	28	27	14	3	255
	Grado en Ingeniería Eléctrica	58	67	61	47	39	16	12	8	308
	Grado en Ingeniería Electrónica Industrial y Automática	61	77	79	51	28	29	7	8	340
	Grado en Ingeniería en Diseño Industrial y Desarrollo de Productos	99	79	70	51	29	22	18	13	381
	Grado en Ingeniería en Organización Industrial	67	64	68	40	31	12	10	10	302
	Grado en Ingeniería en Tecnología Naval	64	46	47	50	30	23	17	8	285
	Grado en Ingeniería Geomática	10	13	8	12	9	2	3	6	63
	Grado en Ingeniería Mecánica	140	107	74	75	41	18	17	10	482
	Grado en Ingeniería Química	49	48	66	60	47	40	25	15	350
	Grado en Ingeniería Química Industrial	33	44	26	27	22	19	10	10	191
<b>TOTALES</b>		<b>8.693</b>	<b>6.151</b>	<b>5.175</b>	<b>3.964</b>	<b>2.627</b>	<b>1.714</b>	<b>1.135</b>	<b>820</b>	<b>30.279</b>

**Demanda total de titulaciones por colectivo**

Rama/Centro	Titulación	Bachillerato	Extranjeros Nuevo Ingreso	Formación > 25 años	> 40-45 Años	Titulados	TOTAL
<b>Artes y Humanidades</b>		<b>2.241</b>	<b>3</b>	<b>106</b>	<b>46</b>	<b>9</b>	<b>2.461</b>
Facultad de Filología		872	2	38	15	3	952
	Grado en Lengua Española y Literaturas Hispánicas	293	2	13	9	3	330
	Grado en Lenguas Modernas	579	0	25	6	0	622
Facultad de Geografía e Historia		360	0	10	18	6	407
	Grado en Historia	360	0	10	18	6	407
Facultad de Traducción e Interpretación		1.009	1	58	13	0	1.102
	Grado en Traducción e Interpretación: Inglés-Alemán	388	0	25	4	0	426
	Grado en Traducción e Interpretación: Inglés-Francés	402	1	22	3	0	434
	Programa de doble titulación: Grado en Traducción e Interpretación: Inglés-Alemán y Grado en Traducción e Interpretación: Inglés-Francés	219	0	11	6	0	242
<b>Ciencias</b>		<b>595</b>	<b>5</b>	<b>51</b>	<b>11</b>	<b>1</b>	<b>675</b>
Facultad de Ciencias del Mar		595	5	51	11	1	675
	Grado en Ciencias del Mar	595	5	51	11	1	675
<b>Ciencias de la Salud</b>		<b>5.612</b>	<b>10</b>	<b>818</b>	<b>189</b>	<b>15</b>	<b>7.129</b>
Facultad de Ciencias de La Salud		3.450	6	464	115	11	4.412
	Grado en Enfermería	1.202	0	186	44	6	1.503
	Grado en Fisioterapia	1.109	3	178	29	3	1.395
	Grado en Medicina	1.139	3	100	42	2	1.514
Facultad de Ciencias de la Salud - Sección Fuerteventura		615	0	114	22	0	780
	Grado en Enfermería (Fuerteventura)	615	0	114	22	0	780
Facultad de Ciencias de la Salud - Sección Lanzarote		620	0	116	24	3	794
	Grado en Enfermería (Lanzarote)	620	0	116	24	3	794
Facultad de Veterinaria		927	4	124	28	1	1.143
	Grado en Veterinaria	927	4	124	28	1	1.143
<b>Ciencias Sociales y Jurídicas</b>		<b>12.357</b>	<b>22</b>	<b>1.884</b>	<b>424</b>	<b>86</b>	<b>15.457</b>
Escuela Universitaria Adscrita de Turismo de Lanzarote		210	1	26	2	2	247
	Grado en Turismo (Lanzarote)	210	1	26	2	2	247
Estructura Teleformación ULPGC		1.198	2	597	244	41	2.544
	Grado en Educación Primaria (No Presencial)	486	0	259	51	8	1.064
	Grado en Relaciones Laborales y Recursos Humanos (No Presencial)	200	0	96	51	7	431
	Grado en Seguridad y Control de Riesgos (No Presencial)	152	0	75	86	16	373
	Grado en Trabajo Social (No Presencial)	180	1	107	33	7	376
	Grado en Turismo (No Presencial)	180	1	60	23	3	300
Facultad de Ciencias de la Actividad Física y el Deporte		669	0	89	12	0	781
	Grado en Ciencias de la Actividad Física y del Deporte	669	0	89	12	0	781
Facultad de Ciencias de la Educación		3.429	0	622	37	14	4.198
	Grado en Educación Infantil	1.186	0	232	15	4	1.476
	Grado en Educación Primaria	1.381	0	238	13	3	1.679
	Grado en Educación Social	862	0	152	9	7	1.043
Facultad de Ciencias Jurídicas		3.251	3	285	63	18	3.670
	Grado en Derecho	1.234	1	64	32	5	1.360
	Grado en Relaciones Laborales y Recursos Humanos	881	2	75	24	7	1.001
	Grado en Trabajo Social	1.136	0	146	7	6	1.309
Facultad de Economía, Empresa y Turismo		3.424	16	249	61	10	3.806

## Demanda total de titulaciones por colectivo

	Grado en Administración y Dirección de Empresas	1.222	8	95	24	6	19	1.374
	Grado en Economía	697	3	41	14	2	7	764
	Grado en Turismo	1.050	4	86	10	1	12	1.163
	Programa de doble titulación: Grado en Administración y Dirección de Empresas y Grado en Derecho	455	1	27	13	1	8	505
Facultad de Geografía e Historia		176	0	16	5	1	13	211
	Grado en Geografía y Ordenación del Territorio	176	0	16	5	1	13	211
<b>Ingenierías y Arquitectura</b>		<b>4.127</b>	<b>44</b>	<b>262</b>	<b>49</b>	<b>6</b>	<b>69</b>	<b>4.557</b>
Escuela de Arquitectura		301	2	28	6	0	9	346
	Grado en Arquitectura	301	2	28	6	0	9	346
Escuela de Ingeniería de Telecomunicación y Electrónica		341	1	26	3	1	4	376
	Grado en Ingeniería en Tecnologías de la Telecomunicación	341	1	26	3	1	4	376
Escuela de Ingeniería Informática		795	9	47	15	2	10	878
	Grado en Ingeniería Informática	501	5	33	8	2	7	556
	Programa de doble titulación: Grado en Ingeniería Informática y Grado en Administración y Dirección de Empresas	294	4	14	7	0	3	322
Escuela de Ingenierías Industriales y Civiles		2.690	32	161	25	3	46	2.957
	Grado en Ingeniería Civil	233	4	14	0	0	4	255
	Grado en Ingeniería Eléctrica	275	3	24	4	0	2	308
	Grado en Ingeniería Electrónica Industrial y Automática	303	5	22	5	1	4	340
	Grado en Ingeniería en Diseño Industrial y Desarrollo de Productos	352	5	15	3	2	4	381
	Grado en Ingeniería en Organización Industrial	276	3	15	1	0	7	302
	Grado en Ingeniería en Tecnología Naval	254	2	16	4	0	9	285
	Grado en Ingeniería Geomática	50	1	8	0	0	4	63
	Grado en Ingeniería Mecánica	452	6	17	3	0	4	482
	Grado en Ingeniería Química	324	2	18	3	0	3	350
	Grado en Ingeniería Química Industrial	171	1	12	2	0	5	191
<b>TOTALES</b>		<b>24.932</b>	<b>84</b>	<b>3.121</b>	<b>719</b>	<b>117</b>	<b>1.306</b>	<b>30.279</b>



Notas de acceso mínimo en titulaciones con límite de plazas

Rama/Centro	Titulación	Bachiller-FP-Extranjeros	> 25 Años	> 40/45 Años	Titulados
<b>Artes y Humanidades</b>					
Facultad de Filología					
	Grado en Lengua Española y Literaturas Hispánicas	5,00	5,00	5,00	5,00
	Grado en Lenguas Modernas	9,42	6,17	5,00	7,53
Facultad de Geografía e Historia					
	Grado en Historia	5,00	5,00	5,00	5,00
Facultad de Traducción e Interpretación					
	Grado en Traducción e Interpretación: Inglés-Alemán	7,99	5,00	5,00	5,00
	Grado en Traducción e Interpretación: Inglés-Francés	8,02	5,00	5,00	5,00
	Programa de doble titulación: Grado en Traducción e Interpretación: Inglés-Alemán y Grado en Traducción e Interpretación: Inglés-Francés	12,64	5,00	5,00	5,00
<b>Ciencias</b>					
Facultad de Ciencias del Mar					
	Grado en Ciencias del Mar	5,00	5,00	5,00	5,00
<b>Ciencias de la Salud</b>					
Facultad de Ciencias de La Salud					
	Grado en Enfermería	11,33	7,05	5,00	8,23
	Grado en Fisioterapia	11,36	5,28	5,00	8,25
	Grado en Medicina	12,79	7,05	5,00	8,85
Facultad de Ciencias de la Salud - Sección Fuerteventura					
	Grado en Enfermería (Fuerteventura)	10,43	6,20	5,00	7,40
Facultad de Ciencias de la Salud - Sección Lanzarote					
	Grado en Enfermería (Lanzarote)	10,17	7,08	5,00	7,20
Facultad de Veterinaria					
	Grado en Veterinaria	11,07	5,08	5,00	8,00
<b>Ciencias Sociales y Jurídicas</b>					
Escuela Universitaria Adscrita de Turismo de Lanzarote					
	Grado en Turismo (Lanzarote)	5,00	5,00	5,00	5,00
Estructura Teleformación ULPGC					
	Grado en Educación Primaria (No Presencial)	5,00	5,00	5,00	7,68
	Grado en Relaciones Laborales y Recursos Humanos (No Presencial)	5,00	5,00	5,00	5,00
	Grado en Seguridad y Control de Riesgos (No Presencial)	5,00	5,00	5,00	5,00
	Grado en Trabajo Social (No Presencial)	5,00	5,00	5,00	5,00
	Grado en Turismo (No Presencial)	5,00	5,00	5,00	5,00
Facultad de Ciencias de la Actividad Física y el Deporte					
	Grado en Ciencias de la Actividad Física y del Deporte	8,76	5,00	5,00	5,00
Facultad de Ciencias de la Educación					
	Grado en Educación Infantil	8,40	5,00	5,00	7,97
	Grado en Educación Primaria	8,39	5,00	5,00	7,68
	Grado en Educación Social	8,11	5,00	5,00	0,00
Facultad de Ciencias Jurídicas					
	Grado en Derecho	5,00	5,00	5,00	5,00
	Grado en Relaciones Laborales y Recursos Humanos	5,61	5,00	5,00	5,00
	Grado en Trabajo Social	7,90	5,00	5,00	7,06
Facultad de Economía, Empresa y Turismo					
	Grado en Administración y Dirección de Empresas	5,00	5,00	5,00	5,00
	Grado en Economía	5,00	5,00	5,00	5,00
	Grado en Turismo	7,43	5,00	5,00	5,00
	Programa de doble titulación: Grado en Administración y Dirección de Empresas y Grado en Derecho	10,77	5,00	5,00	5,00
Facultad de Geografía e Historia					
	Grado en Geografía y Ordenación del Territorio	5,00	5,00	5,00	5,00
<b>Ingenierías y Arquitectura</b>					

Notas de acceso mínimo en titulaciones con límite de plazas

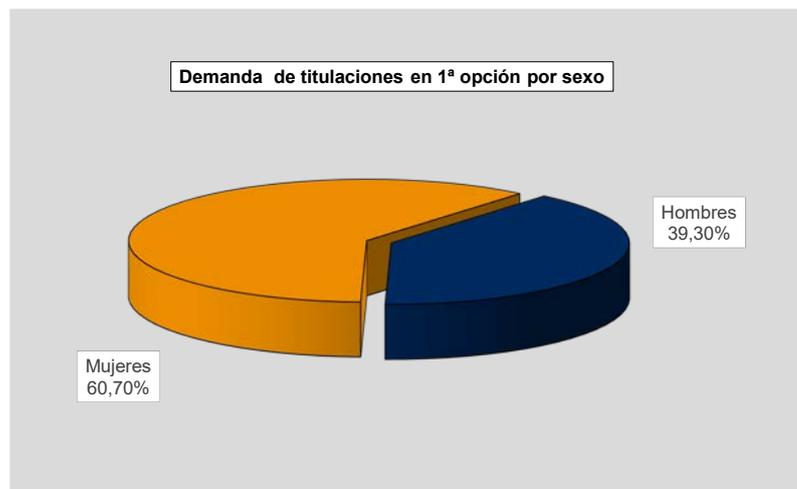
Rama/Centro	Titulación	Bachiller-FP-Extranjeros	> 25 Años	> 40/45 Años	Titulados
Escuela de Arquitectura					
	Grado en Arquitectura	5,00	5,00	5,00	5,00
Escuela de Ingeniería de Telecomunicación y Electrónica					
	Grado en Ingeniería en Tecnologías de la Telecomunicación	5,00	5,00	5,00	5,00
Escuela de Ingeniería Informática					
	Grado en Ingeniería Informática	5,00	5,00	5,00	5,00
	Programa de doble titulación: Grado en Ingeniería Informática y Grado en Administración y Dirección de Empresas	10,23	5,00	5,00	5,00
Escuela de Ingenierías Industriales y Civiles					
	Grado en Ingeniería Civil	5,00	5,00	5,00	5,00
	Grado en Ingeniería Eléctrica	5,00	5,00	5,00	5,00
	Grado en Ingeniería Electrónica Industrial y Automática	5,00	5,00	5,00	5,00
	Grado en Ingeniería en Diseño Industrial y Desarrollo de Productos	5,00	5,00	5,00	5,00
	Grado en Ingeniería en Organización Industrial	5,00	5,00	5,00	5,00
	Grado en Ingeniería en Tecnología Naval	5,00	5,00	5,00	5,00
	Grado en Ingeniería Geomática	5,00	5,00	5,00	5,00
	Grado en Ingeniería Mecánica	5,00	5,00	5,00	5,00
	Grado en Ingeniería Química	5,00	5,00	5,00	5,00
	Grado en Ingeniería Química Industrial	5,00	5,00	5,00	5,00

**Demanda de titulaciones en 1ª opción por sexo**

Rama/ Centro	Titulación	Hombre	%	Mujer	%	TOTAL
<b>Artes y Humanidades</b>		<b>186</b>	<b>5,44</b>	<b>356</b>	<b>6,75</b>	<b>542</b>
Facultad de Filología		79	2,31	184	3,49	263
	Grado en Lengua Española y Literaturas Hispánicas	23	0,67	49	0,93	72
	Grado en Lenguas Modernas	56	1,64	135	2,56	191
Facultad de Geografía e Historia		56	1,64	21	0,40	77
	Grado en Historia	56	1,64	21	0,40	77
Facultad de Traducción e Interpretación		51	1,49	151	2,86	202
	Grado en Traducción e Interpretación: Inglés-Alemán	19	0,56	52	0,99	71
	Grado en Traducción e Interpretación: Inglés-Francés	19	0,56	53	1,00	72
	Programa de doble titulación: Grado en Traducción e Interpretación: Inglés-Alemán y Grado en Traducción e Interpretación: Inglés-Francés	13	0,38	46	0,87	59
<b>Ciencias</b>		<b>61</b>	<b>1,79</b>	<b>85</b>	<b>1,61</b>	<b>146</b>
Facultad de Ciencias del Mar		61	1,79	85	1,61	146
	Grado en Ciencias del Mar	61	1,79	85	1,61	146
<b>Ciencias de la Salud</b>		<b>832</b>	<b>24,36</b>	<b>1.832</b>	<b>34,72</b>	<b>2.664</b>
Facultad de Ciencias de La Salud		664	19,44	1.342	25,43	2.006
	Grado en Enfermería	97	2,84	382	7,24	479
	Grado en Fisioterapia	158	4,63	185	3,51	343
	Grado en Medicina	409	11,97	775	14,69	1.184
Facultad de Ciencias de la Salud - Sección Fuerteventura		9	0,26	40	0,76	49
	Grado en Enfermería (Fuerteventura)	9	0,26	40	0,76	49
Facultad de Ciencias de la Salud - Sección Lanzarote		12	0,35	58	1,10	70
	Grado en Enfermería (Lanzarote)	12	0,35	58	1,10	70
Facultad de Veterinaria		147	4,30	392	7,43	539
	Grado en Veterinaria	147	4,30	392	7,43	539
<b>Ciencias Sociales y Jurídicas</b>		<b>1.555</b>	<b>45,52</b>	<b>2.676</b>	<b>50,71</b>	<b>4.231</b>
Escuela Universitaria Adscrita de Turismo de Lanzarote		18	0,53	42	0,80	60
	Grado en Turismo (Lanzarote)	18	0,53	42	0,80	60
Estructura Teleformación ULPGC		424	12,41	830	15,73	1.254
	Grado en Educación Primaria (No Presencial)	158	4,63	547	10,37	705
	Grado en Relaciones Laborales y Recursos Humanos (No Presencial)	51	1,49	99	1,88	150
	Grado en Seguridad y Control de Riesgos (No Presencial)	162	4,74	39	0,74	201
	Grado en Trabajo Social (No Presencial)	23	0,67	79	1,50	102
	Grado en Turismo (No Presencial)	30	0,88	66	1,25	96
Facultad de Ciencias de la Actividad Física y el Deporte		181	5,30	68	1,29	249
	Grado en Ciencias de la Actividad Física y del Deporte	181	5,30	68	1,29	249
Facultad de Ciencias de la Educación		197	5,77	677	12,83	874
	Grado en Educación Infantil	26	0,76	285	5,40	311
	Grado en Educación Primaria	141	4,13	277	5,25	418
	Grado en Educación Social	30	0,88	115	2,18	145
Facultad de Ciencias Jurídicas		296	8,67	545	10,33	841
	Grado en Derecho	182	5,33	272	5,15	454
	Grado en Relaciones Laborales y Recursos Humanos	70	2,05	75	1,42	145
	Grado en Trabajo Social	44	1,29	198	3,75	242
Facultad de Economía, Empresa y Turismo		422	12,35	503	9,53	925
	Grado en Administración y Dirección de Empresas	218	6,38	226	4,28	444
	Grado en Economía	63	1,84	33	0,63	96
	Grado en Turismo	74	2,17	165	3,13	239
	Programa de doble titulación: Grado en Administración y Dirección de Empresas y Grado en Derecho	67	1,96	79	1,50	146
Facultad de Geografía e Historia		17	0,50	11	0,21	28
	Grado en Geografía y Ordenación del Territorio	17	0,50	11	0,21	28
<b>Ingenierías y Arquitectura</b>		<b>782</b>	<b>22,89</b>	<b>328</b>	<b>6,22</b>	<b>1.110</b>
Escuela de Arquitectura		54	1,58	57	1,08	111
	Grado en Arquitectura	54	1,58	57	1,08	111

### Demanda de titulaciones en 1ª opción por sexo

Escuela de Ingeniería de Telecomunicación y Electrónica		51	1,49	16	0,30	67
	Grado en Ingeniería en Tecnologías de la Telecomunicación	51	1,49	16	0,30	67
Escuela de Ingeniería Informática		254	7,44	48	0,91	302
	Grado en Ingeniería Informática	203	5,94	24	0,45	227
	Programa de doble titulación: Grado en Ingeniería Informática y Grado en Administración y Dirección de Empresas	51	1,49	24	0,45	75
Escuela de Ingenierías Industriales y Civiles		423	12,38	207	3,92	630
	Grado en Ingeniería Civil	34	1,00	15	0,28	49
	Grado en Ingeniería Eléctrica	44	1,29	14	0,27	58
	Grado en Ingeniería Electrónica Industrial y Automática	44	1,29	17	0,32	61
	Grado en Ingeniería en Diseño Industrial y Desarrollo de Productos	48	1,41	51	0,97	99
	Grado en Ingeniería en Organización Industrial	43	1,26	24	0,45	67
	Grado en Ingeniería en Tecnología Naval	50	1,46	14	0,27	64
	Grado en Ingeniería Geomática	8	0,23	2	0,04	10
	Grado en Ingeniería Mecánica	117	3,43	23	0,44	140
	Grado en Ingeniería Química	19	0,56	30	0,57	49
	Grado en Ingeniería Química Industrial	16	0,47	17	0,32	33
<b>TOTALES</b>		<b>3.416</b>	<b>100</b>	<b>5.277</b>	<b>100</b>	<b>8.693</b>



**Demanda de titulaciones en 1ª opción por rama de Prueba de Acceso a la ULPGC**

	Artes y Humanidades	Ciencias	Ciencias de la Salud	Ciencias Sociales y Jurídicas	Ingenierías y Arquitectura	TOTAL
Artes	29	1	6	91	14	141
Biosanitaria	0	0	5	14	0	19
Ciencia y cnología	37	35	1.066	572	732	2.442
Ciencias de la Salud	3	2	19	43	2	69
Ciencias Sociales	6	0	3	80	1	90
Científico-Técnica	0	0	2	21	18	41
Científico-Tecnológico	1	0	2	33	3	39
Humanidades	2	0	1	39	0	42
Humanidades y Ciencias Sociales	324	3	18	1.629	33	2.007
Humanística-Lingüística	1	0	2	11	0	14
REM-Administración y Gestión	0	0	0	2	0	2
Sin Datos	85	86	841	426	176	1.614
<b>TOTALES</b>	<b>488</b>	<b>127</b>	<b>1.965</b>	<b>2.961</b>	<b>979</b>	<b>6.520</b>

**REM:** Reforma de las Enseñanzas Medias

## Demanda de Titulaciones en primera opción por opción de Formación Profesional

	Artes y Humanidades	Ciencias	Ciencias de la Salud	Ciencias Sociales y Jurídicas	Ingenierías y Arquitectura	TOTAL
Actividades físicas y animación deportiva	0	0	5	18	0	23
Actividades socioculturales	0	0	0	1	0	1
Administración de empresas	0	0	0	1	0	1
Administración de sistemas informáticos	1	0	1	5	6	13
Administración y finanzas	2	0	5	86	2	95
Administrativa	0	0	0	17	0	17
Administración y gestión de empresas agrarias	0	0	1	1	0	2
Agencia de viajes	0	0	0	3	0	3
Alojamiento	0	0	0	3	0	3
Análisis y control	0	0	2	0	0	2
Análisis y procesos básicos	0	0	1	0	0	1
Anatomía patológica	0	0	1	0	0	1
Anatomía patológica y citológica	0	0	19	1	0	20
Anatomía patológica-citología	0	0	2	0	0	2
Animación de actividades físicas y deportivas	0	1	16	64	0	81
Animación sociocultural	0	0	0	21	0	21
Animación sociocultural y turística	0	0	1	24	0	25
Animación turística	0	0	0	0	1	1
Arquitectura efímera	0	0	0	0	1	1
Artes aplicadas a la escultura	0	0	0	2	1	3
Asistencia a la dirección	0	0	0	3	0	3
Atletismo	0	0	0	1	0	1
Audioprótesis	0	0	0	1	0	1
Automatización y robótica industrial	0	0	0	1	0	1
Automoción	0	0	0	1	3	4
Comercial	0	0	0	1	0	1
Comercio internacional	1	0	0	7	0	8
Construcciones metálicas	0	0	0	0	1	1
Contabilidad	0	0	0	1	0	1
Cultivos marinos	0	0	1	0	0	1
Delineación industrial	0	0	0	1	0	1
Desarrollo de aplicaciones informáticas	0	0	0	5	2	7
Desarrollo de aplicaciones multiplataforma	0	0	0	0	3	3
Desarrollo de aplicaciones web	0	0	0	1	0	1
Desarrollo de proyectos de instalac. térmicas y fluidos	1	0	0	0	0	1
Desarrollo y aplicación de proyectos de construcción	0	0	0	1	3	4
Dietética	0	0	16	2	0	18
Dietética y nutrición	0	0	10	0	0	10
Dirección de cocina	0	0	0	0	1	1
Dirección de servicios en restauración	0	0	1	1	0	2
Diseño gráfico	0	0	0	1	0	1
Diseño industrial	0	0	0	0	3	3
Diseño textil	0	0	0	1	0	1
Documentación sanitaria	0	0	9	1	0	10
Educación infantil	0	0	5	15	0	20
Educación infantil	2	0	1	102	1	106
Educador de disminuidos psíquicos	0	0	0	1	0	1
Educador infantil	0	0	0	21	0	21
Eficiencia energética y energía solar térmica	0	0	1	1	1	3
Electrónica de comunicaciones	0	0	0	0	2	2
Electrónica industrial	0	0	0	3	1	4
Energías renovables	0	1	0	0	0	1
Estética	0	0	8	2	0	10
Estética integral y bienestar	0	0	5	1	0	6
Estilismo y dirección de peluquería	1	0	1	1	0	3

## Demanda de Titulaciones en primera opción por opción de Formación Profesional

Explotación hortofrutícola	0	0	0	1	0	1
Fabricación mecánica	0	0	0	1	0	1
Frío industrial	0	0	0	0	1	1
Gestión comercial y marketing	0	0	1	8	0	9
Gestión de alojamientos turísticos	2	0	1	9	0	12
Gestión de ventas y espacios comerciales	0	0	0	7	0	7
Gestión del transporte	0	0	0	1	0	1
Gestión y organiz. de recursos naturales y paisajísticos	0	0	0	1	1	2
Gestión y organización de empresas agropecuarias	0	0	11	0	0	11
Gráfica impresa	0	0	0	0	1	1
Gráfica publicitaria	0	0	0	2	0	2
Guía, información y asistencias turísticas	2	0	0	3	0	5
Higiene bucodental	1	0	41	8	1	51
Higienista dental	0	0	1	0	0	1
Imagen para el diagnóstico	0	0	24	4	0	28
Industrias alimentarias	0	0	1	0	0	1
Información y comercialización turísticas	0	0	1	2	0	3
Informática de gestión	0	0	0	3	0	3
Informática empresarial	0	0	0	2	0	2
Instalaciones electrotécnicas	0	0	0	1	2	3
Instalaciones y líneas eléctricas	0	0	0	2	0	2
Integración social	0	0	1	46	0	47
Interpretación de la lengua de los signos	0	0	1	4	0	5
Jardín de infancia	0	0	0	4	0	4
Laboratorio	0	0	1	2	0	3
Laboratorio de análisis y de control de calidad	0	0	3	0	2	5
Laboratorio de diagnóstico clínico	0	2	54	5	1	62
Mantenimiento eléctrico-electrónico	0	0	0	0	1	1
Mantenimiento y montaje de instal. de edificio y proces	0	0	0	0	1	1
Mantenimiento de equipo industrial	0	0	0	0	2	2
Mantenimiento de instalaciones térmicas y fluidos	0	0	0	1	1	2
Mantenimiento electrónico	0	1	0	0	0	1
Marketing	0	0	0	1	0	1
Mecánica y electricidad del automóvil	0	0	0	1	0	1
Modelismo de indumentaria	0	0	0	1	0	1
Modelismo y maquetismo	0	0	0	0	1	1
Navegación de cabotaje	0	0	0	0	1	1
Navegación, pesca y transporte marítimo	0	0	0	0	1	1
Prevención de riesgos profesionales	0	0	4	8	1	13
Producción de audiovisuales, radio y espectáculos	0	0	0	1	0	1
Producción de audiovisuales y espectáculos	0	0	0	2	0	2
Prótesis dental	0	0	8	0	1	9
Proyectos de edificación	0	0	1	3	3	7
Proyectos de obra civil	0	0	0	0	5	5
Proyectos y dirección de obras de decoración	0	0	0	1	0	1
Química ambiental	0	0	2	3	1	6
Radiodiagnóstico	0	0	1	0	0	1
Radioterapia	0	0	2	0	0	2
Realización de audiovisuales y espectáculos	0	0	0	2	0	2
Realización de proyectos de audiovisuales y espectáculos	0	0	0	1	0	1
Restauración	0	0	0	1	0	1
Robótica y automática	0	0	0	1	0	1
Salud ambiental	0	3	7	0	0	10
Secretariado	0	0	1	7	0	8
Servicios al consumidor	0	0	0	1	0	1
Sistemas de telecomunicación informáticos	0	0	0	2	6	8
Sistemas electrotécnicos y automatizados	0	0	1	1	5	7
Sonido	0	0	0	2	0	2

**Demanda de Titulaciones en primera opción por opción de Formación Profesional**

Supervisión y control de máquinas e instal. de buques	0	0	0	2	2	4
Técnico deportivo superior en fútbol	0	0	0	2	0	2
Título genérico	0	0	0	2	0	2
Transporte y logística	0	0	1	0	0	1
Vestuario a medida y de espectáculos	0	0	1	2	0	3
Sin datos	0	4	0	45	5	54
<b>TOTALES</b>	<b>13</b>	<b>12</b>	<b>282</b>	<b>633</b>	<b>78</b>	<b>1.018</b>

Resultados de la PAU por opción y sexo en junio

Apto			No Apto			No Presentados		
------	--	--	---------	--	--	----------------	--	--

	Hombre	Mujer	Total	Hombre	Mujer	Total	Hombre	Mujer	Total	TOTALES
Artes	83	152	235	5	3	8	2	3	5	248
Ciencia y Tecnología	1.076	1.161	2.237	15	15	30	5	5	10	2.277
Humanidades y Ciencias Sociales	681	1.220	1.901	15	34	49	6	8	14	1.964
<b>TOTALES</b>	<b>1.840</b>	<b>2.533</b>	<b>4.373</b>	<b>35</b>	<b>52</b>	<b>87</b>	<b>13</b>	<b>16</b>	<b>29</b>	<b>4.489</b>

Resultados de la PAU por opción y sexo en septiembre

	Apto			No Apto			No Presentados			TOTALES
	Hombre	Mujer	Total	Hombre	Mujer	Total	Hombre	Mujer	Total	
Artes	16	22	38	1	2	3	0	4	4	45
Ciencia y Tecnología	227	147	374	11	12	23	5	5	10	407
Humanidades y Ciencias Sociales	190	218	408	16	18	34	3	11	14	456
<b>TOTALES</b>	<b>433</b>	<b>387</b>	<b>820</b>	<b>28</b>	<b>32</b>	<b>60</b>	<b>8</b>	<b>20</b>	<b>28</b>	<b>908</b>

**Estudiantes mayores de 25 años**

	Apto			No Apto			No Presentados			TOTALES
	Hombre	Mujer	Total	Hombre	Mujer	Total	Hombre	Mujer	Total	
Artes y humanidades	28	18	46	11	5	16	36	29	65	127
Ciencias experimentales y de la salud	16	24	40	15	30	45	73	80	153	238
Ciencias	1	0	1	0	0	0	4	0	4	5
Ciencias sociales y jurídicas	75	56	131	43	18	61	123	106	229	421
Ingenierías y arquitectura	9	1	10	3	1	4	19	2	21	35
<b>TOTALES</b>	<b>129</b>	<b>99</b>	<b>228</b>	<b>72</b>	<b>54</b>	<b>126</b>	<b>255</b>	<b>217</b>	<b>472</b>	<b>826</b>

## Demanda de másteres

Rama/Centro	Titulación	Nº de Alumnos
<b>Artes y humanidades</b>		<b>409</b>
Escuela de arquitectura		70
	Máster universitario en gestión del patrimonio artístico y arquitectónico, museos y mercado del arte	70
Escuela de ingenierías industriales y civiles		28
	Máster univesitario en innovación en diseño para el sector turístico por las universidades de la Laguna, Barcelona, Las Palmas de Gran Canaria y País Vasco	28
Facultad de filología		50
	Máster universitario en cultura audiovisual y literaria	50
Facultad de geografía e historia		105
	Máster universitario en arqueología	21
	Máster universitario en patrimonio histórico, cultural y natural	49
	Máster universitario en relaciones hispano africanas	35
Facultad de traducción e interpretación		156
	Máster universitario en español y su cultura: Desarrollos profesionales y empresariales	95
	Máster universitario en traducción profesional y mediación intercultural	61
<b>Ciencias</b>		<b>99</b>
Facultad de ciencias del mar		99
	Máster universitario en gestión costera	29
	Máster universitario en gestión sostenible de recursos pesqueros	26
	Máster universitario en oceanografía	30
	Máster universitario en oceanografía por la universidad de Cádiz, la universidad de Las Palmas de Gran Canaria y la universidad de Vigo	14
<b>Ciencias de la salud</b>		<b>95</b>
Facultad de ciencias de la salud		21
	Máster universitario en bioética y bioderecho	21
Facultad de veterinaria		31
	Máster universitario en clínica veterinaria e investigación terapéutica	31
Instituto universitario de sanidad animal y seguridad alimentaria		43
	Máster universitario en sanidad animal y seguridad alimentaria	43
<b>Ciencias sociales y jurídicas</b>		<b>1.952</b>
Facultad de ciencias de la educación		1.231
	Máster universitario en formación del profesorado de educación secundaria obligatoria y bachillerato, formación profesional y enseñanza de idiomas por la universidad de la Laguna y la Universidad de Las Palmas de Gran Canaria	809
	Máster universitario en intervención familiar	208
	Máster universitario en mediación familiar y sociocomunitaria	214
Facultad de ciencias jurídicas		141
	Máster Universitario en abogacía por la universidad de Las Palmas de Gran Canaria	141
Facultad de economía, empresa y turismo		532
	Máster universitario en banca y finanzas	85
	Máster universitario en contabilidad, auditoría y fiscalidad empresarial.	97
	Máster universitario en desarrollo integral de destinos turísticos por la universidad de Las Palmas de Gran Canaria	72
	Máster universitario en dirección de empresas y recursos humanos	146
	Máster universitario en economía y políticas públicas	20
	Máster universitario en marketing y comercio internacional	112
Instituto universitario de turismo y desarrollo económico sostenible		48
	Máster universitario en economía del turismo, del transporte y del medio ambiente	48
<b>Ingenierías y arquitectura</b>		<b>364</b>
Escuela de arquitectura		35
	Máster universitario en arquitectura y acondicionamiento con tecnologías de comunicaciones para hoteles sustentables	35
Escuela de ingeniería de telecomunicación y electrónica		29
	Máster universitario en ingeniería de telecomunicación	29
Escuela de ingeniería informática		36
	Máster universitario en ingeniería informática	36

## Demanda de másteres

Escuela de ingenierías industriales y civiles		90
	Máster universitario en ingeniería industrial	57
	Máster universitario en tecnologías industriales	33
Instituto universitario de microelectrónica aplicada		21
	Máster universitario en tecnologías de telecomunicación	21
Instituto universitario de sistemas inteligentes y aplicaciones numéricas en ingeniería		110
	Máster universitario en eficiencia energética	90
	Máster universitario en sistemas inteligentes y aplicaciones numéricas en ingeniería	20
Instituto universitario para el desarrollo tecnológico y la innovación en comunicaciones		43
	Máster universitario en soluciones TIC para bienestar y medio ambiente	43
<b>TOTALES</b>		<b>2.919</b>

## Demanda de doctorado

Centro	Titulación	Nº Alumnos
Artes y humanidades		150
Escuela de doctorado		150
	Programa de doctorado en estudios lingüísticos y literarios en sus contextos socioculturales	41
	Programa de doctorado en territorio y sociedad. Evolución histórica de un espacio tricontinental (África, América y Europa)	29
	Programa de doctorado islas atlánticas: Historia, patrimonio y marco jurídico institucional	80
Ciencias		37
Escuela de doctorado		37
	Programa de doctorado en acuicultura sostenible y ecosistemas marinos	16
	Programa de doctorado en oceanografía y cambio global	21
Ciencias de la salud		170
Escuela de doctorado		170
	Programa de doctorado en investigación aplicada a las ciencias sanitarias	64
	Programa de doctorado en investigación en biomedicina	95
	Programa de doctorado en sanidad animal y seguridad alimentaria	11
Ciencias sociales y jurídicas		53
Escuela de doctorado		53
	Programa de doctorado en turismo, economía y gestión	53
Ingenierías y Arquitectura		128
Escuela de doctorado		128
	Programa de doctorado empresa, internet y tecnologías de las comunicaciones	39
	Programa de doctorado en ingenierías química, mecánica y de fabricación	46
	Programa de doctorado en tecnologías de telecomunicación e ingeniería computacional	43
<b>TOTALES</b>		<b>538</b>

**Estudiantes de nuevo ingreso en primer curso por colectivo y titulación**

Rama/Centro	Titulación	Acceso a 2ºciclo e Itinerarios	Bachiller	Extranjeros de Nuevo Ingreso	F.P.	Mayores de 25 años	Mayores de 40-45 años	Sin datos	Titulados	TOTAL
<b>Artes y Humanidades</b>		0	325	0	8	11	1	1	4	350
Facultad de Filología		0	165	0	3	6	0	0	1	175
	Grado en Lengua Española y Literaturas Hispánicas	0	72	0	2	1	0	0	0	75
	Grado en Lenguas Modernas	0	93	0	1	5	0	0	1	100
Facultad de Geografía e Historia		0	60	0	2	5	1	1	2	71
	Grado en Historia	0	60	0	2	5	1	1	2	71
Facultad de Traducción e Interpretación		0	100	0	3	0	0	0	1	104
	Grado en Traducción e Interpretación: Inglés-Alemán	0	44	0	3	0	0	0	0	47
	Grado en Traducción e Interpretación: Inglés-Francés	0	45	0	0	0	0	0	1	46
	Programa de doble titulación: Grado en Traducción e Interpretación: Inglés-Alemán y Grado en Traducción e Interpretación: Inglés-Francés	0	11	0	0	0	0	0	0	11
<b>Ciencias</b>		0	73	3	4	0	0	0	0	80
Facultad de Ciencias del Mar		0	73	3	4	0	0	0	0	80
	Grado en Ciencias del Mar	0	73	3	4	0	0	0	0	80
<b>Ciencias de la Salud</b>		0	414	0	75	15	6	1	8	519
Facultad de Ciencias de La Salud		0	287	0	46	10	5	0	6	354
	Grado en Enfermería	0	119	0	20	3	3	0	3	148
	Grado en Fisioterapia	0	56	0	12	3	1	0	0	72
	Grado en Medicina	0	112	0	14	4	1	0	3	134
Facultad de Ciencias de la Salud - Sección Fuerteventura		0	35	0	6	2	0	0	0	43
	Grado en Enfermería (Fuerteventura)	0	35	0	6	2	0	0	0	43
Facultad de Ciencias de la Salud - Sección Lanzarote		0	31	0	13	2	1	1	1	49
	Grado en Enfermería (Lanzarote)	0	31	0	13	2	1	1	1	49
Facultad de Veterinaria		0	61	0	10	1	0	0	1	73
	Grado en Veterinaria	0	61	0	10	1	0	0	1	73
<b>Ciencias Sociales y Jurídicas</b>		1	1.838	1	266	83	16	4	42	2.251
Escuela Universitaria Adscrita de Turismo de Lanzarote		0	47	0	5	2	0	0	0	54
	Grado en Turismo (Lanzarote)	0	47	0	5	2	0	0	0	54
Estructura Teleformación ULPGC		1	220	0	109	48	11	0	29	418
	Grado en Educación Primaria (No Presencial)	1	105	0	57	9	1	0	12	185
	Grado en Relaciones Laborales y Recursos Humanos (No Presencial)	0	25	0	13	6	1	0	8	53
	Grado en Seguridad y Control de Riesgos (No Presencial)	0	33	0	19	28	7	0	4	91
	Grado en Trabajo Social (No Presencial)	0	35	0	15	5	2	0	4	61
	Grado en Turismo (No Presencial)	0	22	0	5	0	0	0	1	28
Facultad de Ciencias de la Actividad Física y el Deporte		0	77	0	21	1	0	0	2	101
	Grado en Ciencias de la Actividad Física y del Deporte	0	77	0	21	1	0	0	2	101
Facultad de Ciencias de la Educación		0	316	0	64	6	2	2	5	395
	Grado en Educación Infantil	0	93	0	29	1	1	1	2	127
	Grado en Educación Primaria	0	172	0	25	3	0	1	3	204
	Grado en Educación Social	0	51	0	10	2	1	0	0	64
Facultad de Ciencias Jurídicas		0	576	0	26	17	3	1	2	625

**Estudiantes de nuevo ingreso en primer curso por colectivo y titulación**

	Grado en Derecho	0	391	0	6	12	2	0	2	413
	Grado en Relaciones Laborales y Recursos Humanos	0	101	0	5	3	1	0	0	110
	Grado en Trabajo Social	0	84	0	15	2	0	1	0	102
Facultad de Economía, Empresa y Turismo		0	580	1	37	8	0	1	4	631
	Grado en Administración y Dirección de Empresas	0	320	1	27	5	0	1	2	356
	Grado en Economía	0	82	0	2	0	0	0	1	85
	Grado en Turismo	0	140	0	8	2	0	0	0	150
	Programa de doble titulación: Grado en Administración y Dirección de Empresas y Grado en Derecho	0	38	0	0	1	0	0	1	40
Facultad de Geografía e Historia		0	22	0	4	1	0	0	0	27
	Grado en Geografía y Ordenación del Territorio	0	22	0	4	1	0	0	0	27
Ingenierías y Arquitectura		0	696	6	48	6	2	1	5	764
Escuela de Arquitectura		0	58	1	4	0	0	0	1	64
	Grado en Arquitectura	0	58	1	4	0	0	0	1	64
Escuela de Ingeniería de Telecomunicación y Electrónica		0	55	0	2	1	1	0	0	59
	Grado en Ingeniería en Tecnologías de la Telecomunicación	0	55	0	2	1	1	0	0	59
Escuela de Ingeniería Informática		0	169	0	12	3	1	0	0	185
	Grado en Ingeniería Informática	0	146	0	12	1	1	0	0	160
	Programa de doble titulación: Grado en Ingeniería Informática y Grado en Administración y Dirección de Empresas	0	23	0	0	2	0	0	0	25
Escuela de Ingenierías Industriales y Civiles		0	414	5	30	2	0	1	4	456
	Grado en Ingeniería Civil	0	35	0	2	0	0	0	0	37
	Grado en Ingeniería Eléctrica	0	44	0	5	0	0	0	0	49
	Grado en Ingeniería Electrónica Industrial y Automática	0	42	0	7	0	0	0	1	50
	Grado en Ingeniería en Diseño Industrial y Desarrollo de Productos	0	62	0	2	0	0	0	0	64
	Grado en Ingeniería en Organización Industrial	0	46	2	2	0	0	0	1	51
	Grado en Ingeniería en Tecnología Naval	0	44	1	4	0	0	0	0	49
	Grado en Ingeniería Geomática	0	7	0	2	0	0	0	0	9
	Grado en Ingeniería Mecánica	0	78	1	2	0	0	1	0	82
	Grado en Ingeniería Química	0	36	1	3	1	0	0	0	41
	Grado en Ingeniería Química Industrial	0	20	0	1	1	0	0	2	24
<b>TOTALES</b>		<b>1</b>	<b>3.346</b>	<b>10</b>	<b>401</b>	<b>115</b>	<b>25</b>	<b>7</b>	<b>59</b>	<b>3.964</b>

**Estudiantes de nuevo ingreso en primer curso por sexo y titulación**

Rama/Centro	Titulación	Hombre	Mujer	TOTAL	%
<b>Artes y Humanidades</b>		<b>127</b>	<b>223</b>	<b>350</b>	<b>8,83</b>
Facultad de Filología		47	128	175	4,41
	Grado en Lengua Española y Literaturas Hispánicas	22	53	75	1,89
	Grado en Lenguas Modernas	25	75	100	2,52
Facultad de Geografía e Historia		55	16	71	1,79
	Grado en Historia	55	16	71	1,79
Facultad de Traducción e Interpretación		25	79	104	2,62
	Grado en Traducción e Interpretación: Inglés-Alemán	13	34	47	1,19
	Grado en Traducción e Interpretación: Inglés-Francés	9	37	46	1,16
	Programa de doble titulación: Grado en Traducción e Interpretación: Inglés-Alemán y Grado en Traducción e Interpretación: Inglés-Francés	3	8	11	0,28
<b>Ciencias</b>		<b>32</b>	<b>48</b>	<b>80</b>	<b>2,02</b>
Facultad de Ciencias del Mar		32	48	80	2,02
	Grado en Ciencias del Mar	32	48	80	2,02
<b>Ciencias de la Salud</b>		<b>167</b>	<b>352</b>	<b>519</b>	<b>13,09</b>
Facultad de Ciencias de La Salud		121	233	354	8,93
	Grado en Enfermería	40	108	148	3,73
	Grado en Fisioterapia	34	38	72	1,82
	Grado en Medicina	47	87	134	3,38
Facultad de Ciencias de la Salud - Sección Fuerteventura		11	32	43	1,08
	Grado en Enfermería (Fuerteventura)	11	32	43	1,08
Facultad de Ciencias de la Salud - Sección Lanzarote		8	41	49	1,24
	Grado en Enfermería (Lanzarote)	8	41	49	1,24
Facultad de Veterinaria		27	46	73	1,84
	Grado en Veterinaria	27	46	73	1,84
<b>Ciencias Sociales y Jurídicas</b>		<b>890</b>	<b>1.361</b>	<b>2.251</b>	<b>56,79</b>
Escuela Universitaria Adscrita de Turismo de Lanzarote		17	37	54	1,36
	Grado en Turismo (Lanzarote)	17	37	54	1,36
Estructura Teleformación ULPGC		158	260	418	10,54
	Grado en Educación Primaria (No Presencial)	40	145	185	4,67
	Grado en Relaciones Laborales y Recursos Humanos (No Presencial)	23	30	53	1,34
	Grado en Seguridad y Control de Riesgos (No Presencial)	73	18	91	2,30
	Grado en Trabajo Social (No Presencial)	14	47	61	1,54
	Grado en Turismo (No Presencial)	8	20	28	0,71
Facultad de Ciencias de la Actividad Física y el Deporte		77	24	101	2,55
	Grado en Ciencias de la Actividad Física y del Deporte	77	24	101	2,55
Facultad de Ciencias de la Educación		91	304	395	9,96
	Grado en Educación Infantil	10	117	127	3,20
	Grado en Educación Primaria	69	135	204	5,15
	Grado en Educación Social	12	52	64	1,61
Facultad de Ciencias Jurídicas		225	400	625	15,77
	Grado en Derecho	160	253	413	10,42
	Grado en Relaciones Laborales y Recursos Humanos	48	62	110	2,77
	Grado en Trabajo Social	17	85	102	2,57
Facultad de Economía, Empresa y Turismo		308	323	631	15,92
	Grado en Administración y Dirección de Empresas	189	167	356	8,98
	Grado en Economía	56	29	85	2,14
	Grado en Turismo	47	103	150	3,78
	Programa de doble titulación: Grado en Administración y Dirección de Empresas y Grado en Derecho	16	24	40	1,01
Facultad de Geografía e Historia		14	13	27	0,68
	Grado en Geografía y Ordenación del Territorio	14	13	27	0,68
<b>Ingenierías y Arquitectura</b>		<b>567</b>	<b>197</b>	<b>764</b>	<b>19,27</b>
Escuela de Arquitectura		39	25	64	1,61

**Estudiantes de nuevo ingreso en primer curso por sexo y titulación**

	Grado en Arquitectura	39	25	64	1,61
Escuela de Ingeniería de Telecomunicación y Electrónica		47	12	59	1,49
	Grado en Ingeniería en Tecnologías de la Telecomunicación	47	12	59	1,49
Escuela de Ingeniería Informática		164	21	185	4,67
	Grado en Ingeniería Informática	147	13	160	4,04
	Programa de doble titulación: Grado en Ingeniería Informática y Grado en Administración y Dirección de Empresas	17	8	25	0,63
Escuela de Ingenierías Industriales y Civiles		317	139	456	11,50
	Grado en Ingeniería Civil	32	5	37	0,93
	Grado en Ingeniería Eléctrica	37	12	49	1,24
	Grado en Ingeniería Electrónica Industrial y Automática	38	12	50	1,26
	Grado en Ingeniería en Diseño Industrial y Desarrollo de Productos	30	34	64	1,61
	Grado en Ingeniería en Organización Industrial	38	13	51	1,29
	Grado en Ingeniería en Tecnología Naval	38	11	49	1,24
	Grado en Ingeniería Geomática	7	2	9	0,23
	Grado en Ingeniería Mecánica	73	9	82	2,07
	Grado en Ingeniería Química	14	27	41	1,03
	Grado en Ingeniería Química Industrial	10	14	24	0,61
<b>TOTALES</b>		<b>1.783</b>	<b>2.181</b>	<b>3.964</b>	<b>100</b>

**Estudiantes de nuevo ingreso en primer curso por edad y titulación**

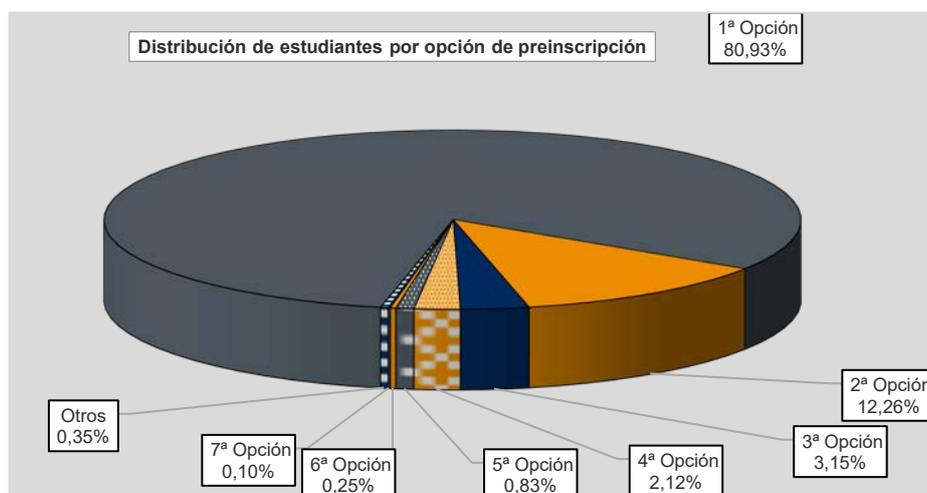
Rama/Centro	Titulación	≤18	19	20	21	22	23	24	25-29	≥30	TOTAL
<b>Artes y Humanidades</b>		<b>221</b>	<b>35</b>	<b>29</b>	<b>12</b>	<b>9</b>	<b>10</b>	<b>4</b>	<b>11</b>	<b>19</b>	<b>350</b>
Facultad de Filología		108	21	12	9	6	6	1	5	7	175
	Grado en Lengua Española y Literaturas Hispánicas	29	15	8	7	5	6	1	1	3	75
	Grado en Lenguas Modernas	79	6	4	2	1	0	0	4	4	100
Facultad de Geografía e Historia		30	8	11	2	2	3	1	3	11	71
	Grado en Historia	30	8	11	2	2	3	1	3	11	71
Facultad de Traducción e Interpretación		83	6	6	1	1	1	2	3	1	104
	Grado en Traducción e Interpretación: Inglés-Alemán	33	4	4	1	1	1	1	1	1	47
	Grado en Traducción e Interpretación: Inglés-Francés	39	2	2	0	0	0	1	2	0	46
	Programa de doble titulación: Grado en Traducción e Interpretación: Inglés-Alemán y Grado en Traducción e Interpretación: Inglés-Francés	11	0	0	0	0	0	0	0	0	11
<b>Ciencias</b>		<b>44</b>	<b>15</b>	<b>9</b>	<b>4</b>	<b>3</b>	<b>1</b>	<b>0</b>	<b>3</b>	<b>1</b>	<b>80</b>
Facultad de Ciencias del Mar		44	15	9	4	3	1	0	3	1	80
	Grado en Ciencias del Mar	44	15	9	4	3	1	0	3	1	80
<b>Ciencias de la Salud</b>		<b>333</b>	<b>61</b>	<b>38</b>	<b>18</b>	<b>10</b>	<b>5</b>	<b>5</b>	<b>26</b>	<b>23</b>	<b>519</b>
Facultad de Ciencias de La Salud		251	27	23	10	4	3	3	16	17	354
	Grado en Enfermería	101	15	8	3	3	3	1	7	7	148
	Grado en Fisioterapia	53	2	6	2	1	0	1	3	4	72
	Grado en Medicina	97	10	9	5	0	0	1	6	6	134
Facultad de Ciencias de la Salud - Sección Fuerteventura		25	6	6	2	1	1	0	1	1	43
	Grado en Enfermería (Fuerteventura)	25	6	6	2	1	1	0	1	1	43
Facultad de Ciencias de la Salud - Sección Lanzarote		16	11	6	2	4	0	2	5	3	49
	Grado en Enfermería (Lanzarote)	16	11	6	2	4	0	2	5	3	49
Facultad de Veterinaria		41	17	3	4	1	1	0	4	2	73
	Grado en Veterinaria	41	17	3	4	1	1	0	4	2	73
<b>Ciencias Sociales y Jurídicas</b>		<b>966</b>	<b>363</b>	<b>186</b>	<b>118</b>	<b>100</b>	<b>72</b>	<b>55</b>	<b>132</b>	<b>259</b>	<b>2.251</b>
Escuela Universitaria Adscrita de Turismo de Lanzarote		15	9	9	2	5	2	3	4	5	54
	Grado en Turismo (Lanzarote)	15	9	9	2	5	2	3	4	5	54
Estructura Teleformación ULPGC		20	24	25	22	23	17	12	77	198	418
	Grado en Educación Primaria (No Presencial)	8	8	8	9	8	10	8	41	85	185
	Grado en Relaciones Laborales y Recursos Humanos (No Presencial)	1	0	4	2	1	2	1	11	31	53
	Grado en Seguridad y Control de Riesgos (No Presencial)	5	8	3	3	1	1	0	10	60	91
	Grado en Trabajo Social (No Presencial)	5	5	7	7	9	0	2	9	17	61
	Grado en Turismo (No Presencial)	1	3	3	1	4	4	1	6	5	28
Facultad de Ciencias de la Actividad Física y el Deporte		52	14	10	7	5	7	1	5	0	101
	Grado en Ciencias de la Actividad Física y del Deporte	52	14	10	7	5	7	1	5	0	101
Facultad de Ciencias de la Educación		209	61	33	22	20	14	9	12	15	395
	Grado en Educación Infantil	65	14	12	3	10	5	4	5	9	127
	Grado en Educación Primaria	111	37	15	15	8	5	4	6	3	204
	Grado en Educación Social	33	10	6	4	2	4	1	1	3	64
Facultad de Ciencias Jurídicas		326	121	51	33	19	16	19	17	23	625
	Grado en Derecho	228	71	30	25	14	7	13	8	17	413
	Grado en Relaciones Laborales y Recursos Humanos	45	29	10	5	3	4	2	8	4	110
	Grado en Trabajo Social	53	21	11	3	2	5	4	1	2	102
Facultad de Economía, Empresa y Turismo		336	128	53	31	27	15	10	15	16	631
	Grado en Administración y Dirección de Empresas	182	69	33	15	16	11	7	12	11	356
	Grado en Economía	39	22	9	5	5	2	1	1	1	85
	Grado en Turismo	80	36	10	11	5	1	2	2	3	150
	Programa de doble titulación: Grado en Administración y Dirección de Empresas y Grado en Derecho	35	1	1	0	1	1	0	0	1	40
Facultad de Geografía e Historia		8	6	5	1	1	1	1	2	2	27
	Grado en Geografía y Ordenación del Territorio	8	6	5	1	1	1	1	2	2	27
<b>Ingenierías y Arquitectura</b>		<b>453</b>	<b>105</b>	<b>67</b>	<b>40</b>	<b>24</b>	<b>14</b>	<b>12</b>	<b>23</b>	<b>26</b>	<b>764</b>

**Estudiantes de nuevo ingreso en primer curso por edad y titulación**

Escuela de Arquitectura		39	12	3	3	2	1	2	2	0	64
	Grado en Arquitectura	39	12	3	3	2	1	2	2	0	64
Escuela de Ingeniería de Telecomunicación y Electrónica		44	9	3	1	0	0	0	1	1	59
	Grado en Ingeniería en Tecnologías de la Telecomunicación	44	9	3	1	0	0	0	1	1	59
Escuela de Ingeniería Informática		134	18	9	7	6	4	0	4	3	185
	Grado en Ingeniería Informática	113	16	9	7	6	4	0	3	2	160
	Programa de doble titulación: Grado en Ingeniería Informática y Grado en Administración y Dirección de Empresas	21	2	0	0	0	0	0	1	1	25
Escuela de Ingenierías Industriales y Civiles		236	66	52	29	16	9	10	16	22	456
	Grado en Ingeniería Civil	15	6	2	4	1	1	2	3	3	37
	Grado en Ingeniería Eléctrica	26	3	7	3	1	2	2	4	1	49
	Grado en Ingeniería Electrónica Industrial y Automática	26	4	6	3	2	1	1	2	5	50
	Grado en Ingeniería en Diseño Industrial y Desarrollo de Productos	30	16	7	5	1	0	2	1	2	64
	Grado en Ingeniería en Organización Industrial	25	4	12	2	3	3	0	0	2	51
	Grado en Ingeniería en Tecnología Naval	25	7	4	3	4	0	0	3	3	49
	Grado en Ingeniería Geomática	1	2	2	2	0	0	0	2	0	9
	Grado en Ingeniería Mecánica	54	16	5	2	1	1	1	1	1	82
	Grado en Ingeniería Química	23	5	5	3	2	1	1	0	1	41
	Grado en Ingeniería Química Industrial	11	3	2	2	1	0	1	0	4	24
<b>TOTALES</b>		<b>2.017</b>	<b>579</b>	<b>329</b>	<b>192</b>	<b>146</b>	<b>102</b>	<b>76</b>	<b>195</b>	<b>328</b>	<b>3.964</b>

## Estudiantes de nuevo ingreso en primer curso por opción de preinscripción

Opción Preinscripción	Nº de Estudiantes	%
1ª Opción	3.208	80,93
2ª Opción	486	12,26
3ª Opción	125	3,15
4ª Opción	84	2,12
5ª Opción	33	0,83
6ª Opción	10	0,25
7ª Opción	4	0,10
Otros	14	0,35
<b>TOTALES</b>	<b>3.964</b>	<b>100</b>



**Estudiantes matriculados en primera opción por sexo y titulación**

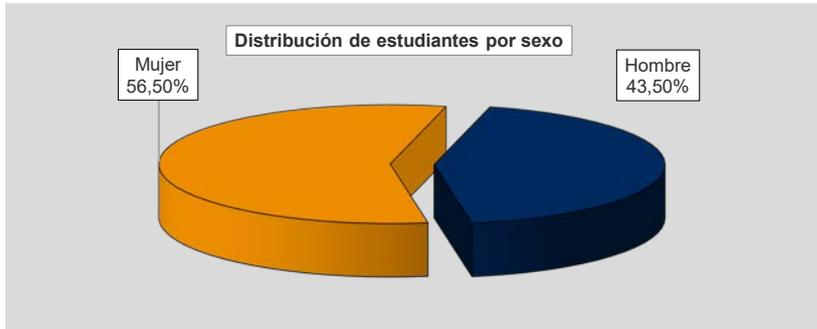
Rama/Centro	Titulación	Hombre	Mujer	TOTAL
<b>Artes y Humanidades</b>		<b>109</b>	<b>160</b>	<b>269</b>
Facultad de Filología		40	91	131
	Grado en Lengua Española y Literaturas Hispánicas	17	28	45
	Grado en Lenguas Modernas	23	63	86
Facultad de Geografía e Historia		47	14	61
	Grado en Historia	47	14	61
Facultad de Traducción e Interpretación		22	55	77
	Grado en Traducción e Interpretación: Inglés-Alemán	11	22	33
	Grado en Traducción e Interpretación: Inglés-Francés	8	25	33
	Programa de doble titulación: Grado en Traducción e Interpretación: Inglés-Alemán y Grado en Traducción e Interpretación: Inglés-Francés	3	8	11
<b>Ciencias</b>		<b>24</b>	<b>35</b>	<b>59</b>
Facultad de Ciencias del Mar		24	35	59
	Grado en Ciencias del Mar	24	35	59
<b>Ciencias de la Salud</b>		<b>119</b>	<b>221</b>	<b>340</b>
Facultad de Ciencias de La Salud		92	165	257
	Grado en Enfermería	20	52	72
	Grado en Fisioterapia	26	26	52
	Grado en Medicina	46	87	133
Facultad de Ciencias de la Salud - Sección Fuerteventura		3	5	8
	Grado en Enfermería (Fuerteventura)	3	5	8
Facultad de Ciencias de la Salud - Sección Lanzarote		2	12	14
	Grado en Enfermería (Lanzarote)	2	12	14
Facultad de Veterinaria		22	39	61
	Grado en Veterinaria	22	39	61
<b>Ciencias Sociales y Jurídicas</b>		<b>737</b>	<b>1.129</b>	<b>1.866</b>
Escuela Universitaria Adscrita de Turismo de Lanzarote		12	24	36
	Grado en Turismo (Lanzarote)	12	24	36
Estructura Teleformación ULPGC		144	222	366
	Grado en Educación Primaria (No Presencial)	33	123	156
	Grado en Relaciones Laborales y Recursos Humanos (No Presencial)	22	28	50
	Grado en Seguridad y Control de Riesgos (No Presencial)	72	17	89
	Grado en Trabajo Social (No Presencial)	11	38	49
	Grado en Turismo (No Presencial)	6	16	22
Facultad de Ciencias de la Actividad Física y el Deporte		73	24	97
	Grado en Ciencias de la Actividad Física y del Deporte	73	24	97
Facultad de Ciencias de la Educación		69	255	324
	Grado en Educación Infantil	8	99	107
	Grado en Educación Primaria	53	114	167
	Grado en Educación Social	8	42	50
Facultad de Ciencias Jurídicas		180	323	503
	Grado en Derecho	131	211	342
	Grado en Relaciones Laborales y Recursos Humanos	37	38	75
	Grado en Trabajo Social	12	74	86
Facultad de Economía, Empresa y Turismo		248	273	521
	Grado en Administración y Dirección de Empresas	150	136	286
	Grado en Economía	48	24	72
	Grado en Turismo	36	90	126
	Programa de doble titulación: Grado en Administración y Dirección de Empresas y Grado en Derecho	14	23	37
Facultad de Geografía e Historia		11	8	19
	Grado en Geografía y Ordenación del Territorio	11	8	19
<b>Ingenierías y Arquitectura</b>		<b>499</b>	<b>175</b>	<b>674</b>
Escuela de Arquitectura		36	25	61

**Estudiantes matriculados en primera opción por sexo y titulación**

	Grado en Arquitectura	36	25	61
Escuela de Ingeniería de Telecomunicación y Electrónica		33	11	44
	Grado en Ingeniería en Tecnologías de la Telecomunicación	33	11	44
Escuela de Ingeniería Informática		148	17	165
	Grado en Ingeniería Informática	132	9	141
	Programa de doble titulación: Grado en Ingeniería Informática y Grado en Administración y Dirección de Empresas	16	8	24
Escuela de Ingenierías Industriales y Civiles		282	122	404
	Grado en Ingeniería Civil	30	5	35
	Grado en Ingeniería Eléctrica	30	11	41
	Grado en Ingeniería Electrónica Industrial y Automática	29	11	40
	Grado en Ingeniería en Diseño Industrial y Desarrollo de Productos	26	33	59
	Grado en Ingeniería en Organización Industrial	36	13	49
	Grado en Ingeniería en Tecnología Naval	33	9	42
	Grado en Ingeniería Geomática	7	2	9
	Grado en Ingeniería Mecánica	72	9	81
	Grado en Ingeniería Química	12	18	30
	Grado en Ingeniería Química Industrial	7	11	18
<b>TOTALES</b>		<b>1.488</b>	<b>1.720</b>	<b>3.208</b>

### Distribución de estudiantes totales por sexo

Sexo	Nº de Estudiantes	%
Hombre	7.371	43,50
Mujer	9.575	56,50
<b>TOTALES</b>	<b>16.946</b>	<b>100</b>



**Estudiantes matriculados en grados**

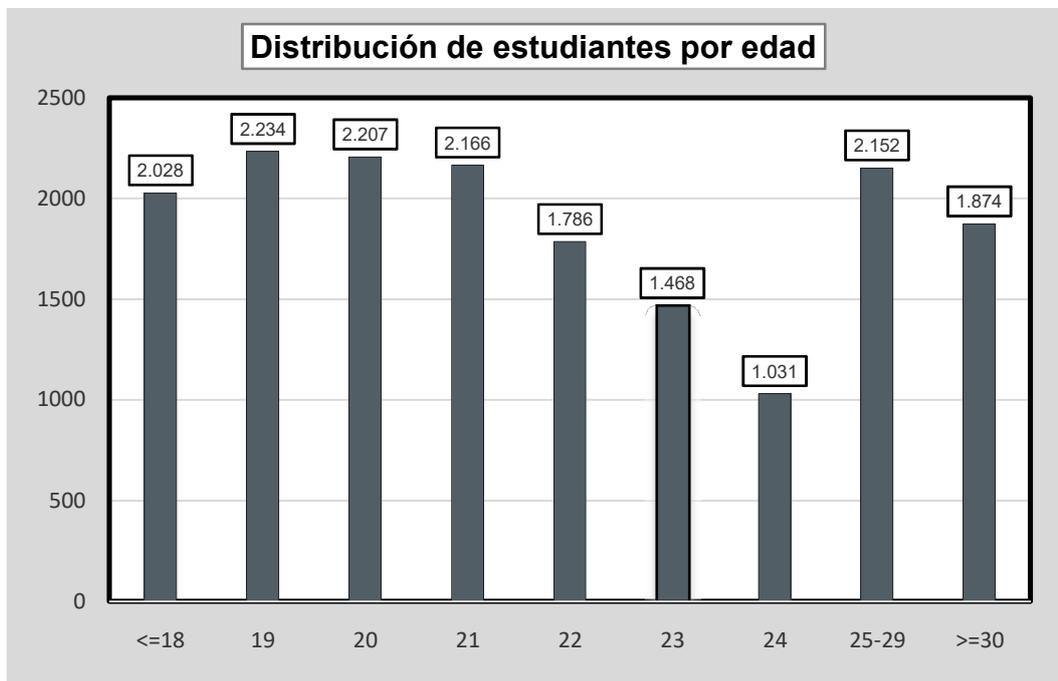
Rama/Centro	Titulación	Nº de Estudiantes	%
<b>Artes y Humanidades</b>		<b>1.600</b>	<b>9,44</b>
Facultad de Filología		751	4,43
	Grado en Lengua Española y Literaturas Hispánicas	314	1,85
	Grado en Lenguas Modernas	437	2,58
Facultad de Geografía e Historia		264	1,56
	Grado en Historia	264	1,56
Facultad de Traducción e Interpretación		585	3,45
	Grado en Traducción e Interpretación: Inglés-Alemán	220	1,30
	Grado en Traducción e Interpretación: Inglés-Francés	260	1,53
	Doble Grado en Traducción e Interpretación en Inglés-Alemán y en Inglés-Francés	105	0,62
<b>Ciencias</b>		<b>254</b>	<b>1,50</b>
Facultad de Ciencias del Mar		254	1,50
	Grado en Ciencias del Mar	254	1,50
<b>Ciencias de la Salud</b>		<b>2.490</b>	<b>14,69</b>
Facultad de Ciencias de La Salud		1.704	10,06
	Grado en Enfermería	556	3,28
	Grado en Fisioterapia	313	1,85
	Grado en Medicina	835	4,93
Facultad de Ciencias de la Salud - Sección Fuerteventura		194	1,14
	Grado en Enfermería (Fuerteventura)	194	1,14
Facultad de Ciencias de la Salud - Sección Lanzarote		177	1,04
	Grado en Enfermería (Lanzarote)	177	1,04
Facultad de Veterinaria		415	2,45
	Grado en Veterinaria	415	2,45
<b>Ciencias Sociales y Jurídicas</b>		<b>8.996</b>	<b>53,09</b>
Escuela Universitaria Adscrita de Turismo de Lanzarote		247	1,46
	Grado en Turismo (Lanzarote)	247	1,46
Estructura Teleformación ULPGC		1.477	8,72
	Grado en Educación Primaria (No Presencial)	589	3,48
	Grado en Relaciones Laborales y Recursos Humanos (No Presencial)	286	1,69
	Grado en Seguridad y Control de Riesgos (No Presencial)	310	1,83
	Grado en Trabajo Social (No Presencial)	186	1,10
	Grado en Turismo (No Presencial)	106	0,63
Facultad de Ciencias de la Actividad Física y el Deporte		536	3,16
	Grado en Ciencias de la Actividad Física y del Deporte	536	3,16
Facultad de Ciencias de la Educación		1.664	9,82
	Grado en Educación Infantil	490	2,89
	Grado en Educación Primaria	928	5,48
	Grado en Educación Social	246	1,45
Facultad de Ciencias Jurídicas		2.482	14,65
	Grado en Derecho	1.589	9,38
	Grado en Relaciones Laborales y Recursos Humanos	484	2,86
	Grado en Trabajo Social	409	2,41
Facultad de Economía, Empresa y Turismo		2.456	14,49
	Grado en Administración y Dirección de Empresas	1.366	8,06
	Grado en Economía	305	1,80
	Grado en Turismo	615	3,63
	Doble Grado en Administración y en Dirección de Empresas y Grado en Derecho	170	1,00

## Estudiantes matriculados en grados

Facultad de Geografía e Historia		134	0,79
	Grado en Geografía y Ordenación del Territorio	134	0,79
<b>Ingenierías y Arquitectura</b>		<b>3.606</b>	<b>21,28</b>
Escuela de Arquitectura		489	2,89
	Grado en Arquitectura	489	2,89
Escuela de Ingeniería de Telecomunicación y Electrónica		273	1,61
	Grado en Ingeniería en Tecnologías de la Telecomunicación	273	1,61
Escuela de Ingeniería Informática		621	3,66
	Grado en Ingeniería Informática	546	3,22
	Doble Grado en Ingeniería Informática y en Administración y Dirección de Empresas	75	0,44
Escuela de Ingenierías Industriales y Civiles		2.223	13,12
	Grado en Ingeniería Civil	289	1,71
	Grado en Ingeniería Eléctrica	235	1,39
	Grado en Ingeniería Electrónica Industrial y Automática	230	1,36
	Grado en Ingeniería en Diseño Industrial y Desarrollo de Productos	334	1,97
	Grado en Ingeniería en Organización Industrial	182	1,07
	Grado en Ingeniería en Tecnología Naval	197	1,16
	Grado en Ingeniería Geomática	9	0,05
	Grado en Ingeniería Geomática y Topografía	35	0,21
	Grado en Ingeniería Mecánica	451	2,66
	Grado en Ingeniería Química	193	1,14
	Grado en Ingeniería Química Industrial	68	0,40
<b>TOTALES</b>		<b>16.946</b>	<b>100</b>

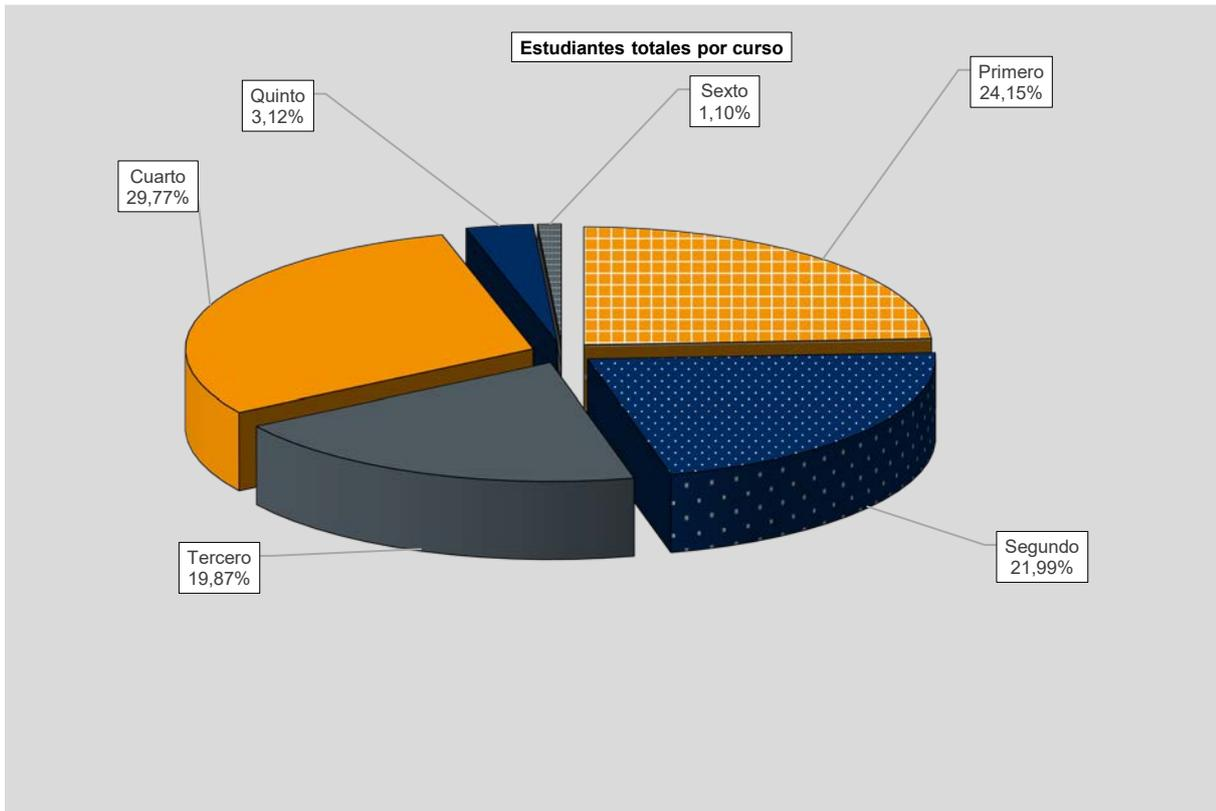
**Estudiantes matriculados en grados por sexo y edad**

Edad	Hombre	Mujer	TOTAL	%
<=18	855	1.173	2.028	11,97
19	932	1.302	2.234	13,18
20	884	1.323	2.207	13,02
21	920	1.246	2.166	12,78
22	792	994	1.786	10,54
23	648	820	1.468	8,66
24	486	545	1.031	6,08
25-29	1.019	1.133	2.152	12,70
>=30	835	1.039	1.874	11,06
<b>TOTALES</b>	<b>7.371</b>	<b>9.575</b>	<b>16.946</b>	<b>100</b>



## Estudiantes matriculados por curso

Curso	N° de Alumnos	%
Primero	4.093	24,15
Segundo	3.727	21,99
Tercero	3.367	19,87
Cuarto	5.044	29,77
Quinto	529	3,12
Sexto	186	1,10
<b>TOTALES</b>	<b>16.946</b>	<b>100</b>



**Estudiantes matriculados en grado por curso**

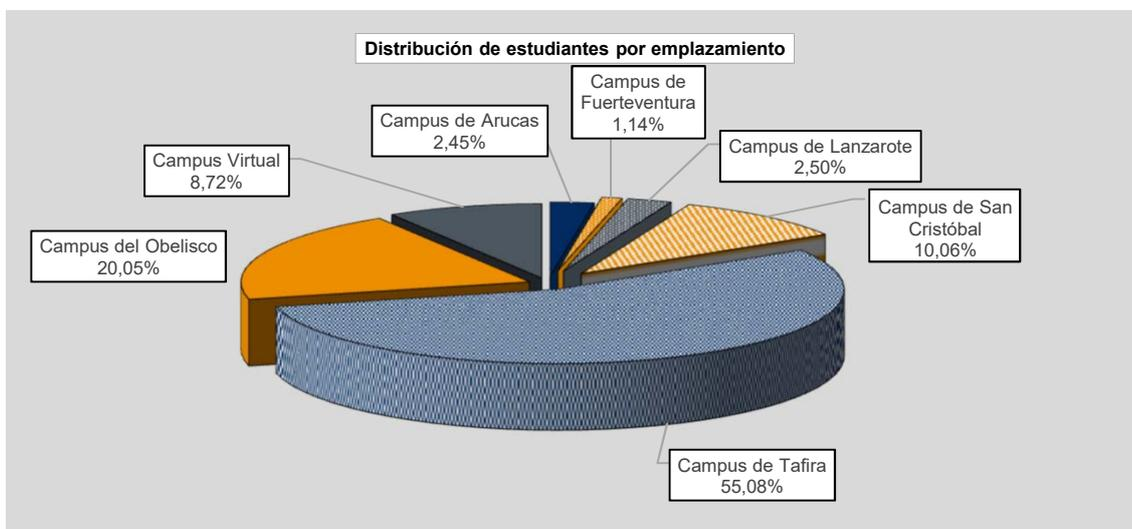
Rama/Centro	Titulación	1	2	3	4	5	6	TOTAL	%
<b>Artes y Humanidades</b>		<b>355</b>	<b>327</b>	<b>310</b>	<b>567</b>	<b>41</b>	<b>0</b>	<b>1.600</b>	<b>9,44</b>
Facultad de Filología		178	156	142	275	0	0	751	4,43
	Grado en Lengua Española y Literaturas Hispánicas	77	66	56	115	0	0	314	1,85
	Grado en Lenguas Modernas	101	90	86	160	0	0	437	2,58
Facultad de Geografía e Historia		69	61	65	69	0	0	264	1,56
	Grado en Historia	69	61	65	69	0	0	264	1,56
Facultad de Traducción e Interpretación		108	110	103	223	41	0	585	3,45
	Grado en Traducción e Interpretación: Inglés-Alemán	50	44	43	83	0	0	220	1,30
	Grado en Traducción e Interpretación: Inglés-Francés	47	47	47	119	0	0	260	1,53
	Programa de doble titulación: Grado en Traducción e Interpretación: Inglés-Alemán y Grado en Traducción e Interpretación: Inglés-Francés	11	19	13	21	41	0	105	0,62
<b>Ciencias</b>		<b>83</b>	<b>58</b>	<b>50</b>	<b>63</b>	<b>0</b>	<b>0</b>	<b>254</b>	<b>1,50</b>
Facultad de Ciencias del Mar		83	58	50	63	0	0	254	1,50
	Grado en Ciencias del Mar	83	58	50	63	0	0	254	1,50
<b>Ciencias de la Salud</b>		<b>508</b>	<b>503</b>	<b>517</b>	<b>540</b>	<b>291</b>	<b>131</b>	<b>2.490</b>	<b>14,69</b>
Facultad de Ciencias de La Salud		349	324	346	371	183	131	1.704	10,06
	Grado en Enfermería	141	131	125	159	0	0	556	3,28
	Grado en Fisioterapia	79	68	71	95	0	0	313	1,85
	Grado en Medicina	129	125	150	117	183	131	835	4,93
Facultad de Ciencias de la Salud - Sección Fuerteventura		44	48	52	50	0	0	194	1,14
	Grado en Enfermería (Fuerteventura)	44	48	52	50	0	0	194	1,14
Facultad de Ciencias de la Salud - Sección Lanzarote		45	48	44	40	0	0	177	1,04
	Grado en Enfermería (Lanzarote)	45	48	44	40	0	0	177	1,04
Facultad de Veterinaria		70	83	75	79	108	0	415	2,45
	Grado en Veterinaria	70	83	75	79	108	0	415	2,45
<b>Ciencias Sociales y Jurídicas</b>		<b>2.356</b>	<b>2.073</b>	<b>1.743</b>	<b>2.783</b>	<b>21</b>	<b>20</b>	<b>8.996</b>	<b>53,09</b>
Escuela Universitaria Adscrita de Turismo de Lanzarote		62	45	43	97	0	0	247	1,46
	Grado en Turismo (Lanzarote)	62	45	43	97	0	0	247	1,46
Estructura Teleformación ULPGC		508	374	264	331	0	0	1.477	8,72
	Grado en Educación Primaria (No Presencial)	224	155	89	121	0	0	589	3,48
	Grado en Relaciones Laborales y Recursos Humanos (No Presencial)	68	84	65	69	0	0	286	1,69
	Grado en Seguridad y Control de Riesgos (No Presencial)	106	72	60	72	0	0	310	1,83
	Grado en Trabajo Social (No Presencial)	67	34	34	51	0	0	186	1,10
	Grado en Turismo (No Presencial)	43	29	16	18	0	0	106	0,63
Facultad de Ciencias de la Actividad Física y el Deporte		89	94	107	246	0	0	536	3,16
	Grado en Ciencias de la Actividad Física y del Deporte	89	94	107	246	0	0	536	3,16
Facultad de Ciencias de la Educación		419	393	343	509	0	0	1.664	9,82
	Grado en Educación Infantil	120	125	91	154	0	0	490	2,89
	Grado en Educación Primaria	228	216	194	290	0	0	928	5,48
	Grado en Educación Social	71	52	58	65	0	0	246	1,45
Facultad de Ciencias Jurídicas		657	564	528	733	0	0	2.482	14,65

**Estudiantes matriculados en grado por curso**

	Grado en Derecho	447	371	333	438	0	0	1.589	9,38
	Grado en Relaciones Laborales y Recursos Humanos	108	107	95	174	0	0	484	2,86
	Grado en Trabajo Social	102	86	100	121	0	0	409	2,41
Facultad de Economía, Empresa y Turismo		593	583	430	809	21	20	2.456	14,49
	Grado en Administración y Dirección de Empresas	333	314	243	476	0	0	1.366	8,06
	Grado en Economía	82	80	57	86	0	0	305	1,80
	Grado en Turismo	139	153	99	224	0	0	615	3,63
	Programa de doble titulación: Grado en Administración y Dirección de Empresas y Grado en Derecho	39	36	31	23	21	20	170	1,00
Facultad de Geografía e Historia		28	20	28	58	0	0	134	0,79
	Grado en Geografía y Ordenación del Territorio	28	20	28	58	0	0	134	0,79
<b>Ingenierías y Arquitectura</b>		<b>791</b>	<b>766</b>	<b>747</b>	<b>1.091</b>	<b>176</b>	<b>35</b>	<b>3.606</b>	<b>21,28</b>
Escuela de Arquitectura		69	68	84	66	167	35	489	2,89
	Grado en Arquitectura	69	68	84	66	167	35	489	2,89
Escuela de Ingeniería de Telecomunicación y Electrónica		70	59	59	85	0	0	273	1,61
	Grado en Ingeniería en Tecnologías de la Telecomunicación	70	59	59	85	0	0	273	1,61
Escuela de Ingeniería Informática		223	137	104	148	9	0	621	3,66
	Grado en Ingeniería Informática	198	121	93	134	0	0	546	3,22
	Programa de doble titulación: Grado en Ingeniería Informática y Grado en Administración y Dirección de Empresas	25	16	11	14	9	0	75	0,44
Escuela de Ingenierías Industriales y Civiles		429	502	500	792	0	0	2.223	13,12
	Grado en Ingeniería Civil	46	37	53	153	0	0	289	1,71
	Grado en Ingeniería Eléctrica	43	44	55	93	0	0	235	1,39
	Grado en Ingeniería Electrónica Industrial y Automática	47	42	55	86	0	0	230	1,36
	Grado en Ingeniería en Diseño Industrial y Desarrollo de Productos	58	83	74	119	0	0	334	1,97
	Grado en Ingeniería en Organización Industrial	43	52	41	46	0	0	182	1,07
	Grado en Ingeniería en Tecnología Naval	45	54	45	53	0	0	197	1,16
	Grado en Ingeniería Geomática	9	0	0	0	0	0	9	0,05
	Grado en Ingeniería Geomática y Topografía	3	1	12	19	0	0	35	0,21
	Grado en Ingeniería Mecánica	90	101	109	151	0	0	451	2,66
	Grado en Ingeniería Química	24	67	44	58	0	0	193	1,14
	Grado en Ingeniería Química Industrial	21	21	12	14	0	0	68	0,40
<b>TOTALES</b>		<b>4.093</b>	<b>3.727</b>	<b>3.367</b>	<b>5.044</b>	<b>529</b>	<b>186</b>	<b>16.946</b>	<b>100</b>

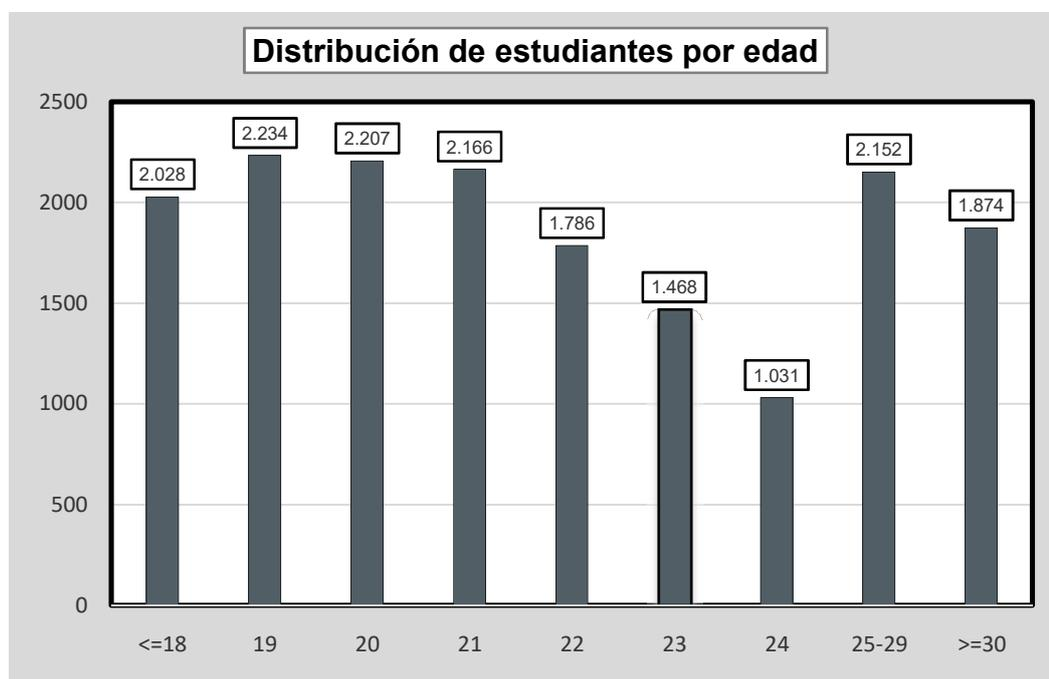
### Estudiantes por emplazamiento (Campus)

Emplazamiento	Hombre	Mujer	TOTAL	%
Campus de Arucas	113	302	415	2,45
Campus de Fuerteventura	44	150	194	1,14
Campus de Lanzarote	116	308	424	2,50
Campus de San Cristóbal	565	1.139	1.704	10,06
Campus de Tafira	5.038	4.296	9.334	55,08
Campus del Obelisco	963	2.435	3.398	20,05
Campus Virtual	532	945	1.477	8,72
<b>TOTALES</b>	<b>7.371</b>	<b>9.575</b>	<b>16.946</b>	<b>100</b>



**Estudiantes totales por edad y sexo**

Edad	Hombre	Mujer	TOTAL	%
<=18	855	1.173	2.028	11,97
19	932	1.302	2.234	13,18
20	884	1.323	2.207	13,02
21	920	1.246	2.166	12,78
22	792	994	1.786	10,54
23	648	820	1.468	8,66
24	486	545	1.031	6,08
25-29	1.019	1.133	2.152	12,70
>=30	835	1.039	1.874	11,06
<b>TOTALES</b>	<b>7.371</b>	<b>9.575</b>	<b>16.946</b>	<b>100</b>



**Estudiantes matriculados por edad y grado**

Rama/Centro	Titulación	≤18	19	20	21	22	23	24	25-29	≥30	TOTAL
<b>Artes y Humanidades</b>		<b>221</b>	<b>201</b>	<b>264</b>	<b>224</b>	<b>185</b>	<b>151</b>	<b>81</b>	<b>159</b>	<b>114</b>	<b>1.600</b>
Facultad de Filología		108	95	121	108	93	84	37	63	42	751
	Grado en Lengua Española y Literaturas Hispánicas	29	31	42	38	41	49	23	32	29	314
	Grado en Lenguas Modernas	79	64	79	70	52	35	14	31	13	437
Facultad de Geografía e Historia		30	22	44	26	25	23	18	40	36	264
	Grado en Historia	30	22	44	26	25	23	18	40	36	264
Facultad de Traducción e Interpretación		83	84	99	90	67	44	26	56	36	585
	Grado en Traducción e Interpretación: Inglés-Alemán	33	31	43	28	23	16	10	21	15	220
	Grado en Traducción e Interpretación: Inglés-Francés	39	36	36	44	22	21	13	33	16	260
	Programa de doble titulación: Grado en Traducción e Interpretación: Inglés-Alemán y Grado en Traducción e Interpretación: Inglés-Francés	11	17	20	18	22	7	3	2	5	105
<b>Ciencias</b>		<b>44</b>	<b>43</b>	<b>40</b>	<b>32</b>	<b>32</b>	<b>22</b>	<b>13</b>	<b>21</b>	<b>7</b>	<b>254</b>
Facultad de Ciencias del Mar		44	43	40	32	32	22	13	21	7	254
	Grado en Ciencias del Mar	44	43	40	32	32	22	13	21	7	254
<b>Ciencias de la Salud</b>		<b>333</b>	<b>370</b>	<b>369</b>	<b>403</b>	<b>278</b>	<b>225</b>	<b>120</b>	<b>207</b>	<b>185</b>	<b>2.490</b>
Facultad de Ciencias de La Salud		251	256	255	282	206	160	70	109	115	1.704
	Grado en Enfermería	101	94	80	94	52	31	15	43	46	556
	Grado en Fisioterapia	53	52	57	53	26	12	9	22	29	313
	Grado en Medicina	97	110	118	135	128	117	46	44	40	835
Facultad de Ciencias de la Salud - Sección Fuerteventura		25	24	31	30	13	19	10	15	27	194
	Grado en Enfermería (Fuerteventura)	25	24	31	30	13	19	10	15	27	194
Facultad de Ciencias de la Salud - Sección Lanzarote		16	31	32	33	10	11	12	17	15	177
	Grado en Enfermería (Lanzarote)	16	31	32	33	10	11	12	17	15	177
Facultad de Veterinaria		41	59	51	58	49	35	28	66	28	415
	Grado en Veterinaria	41	59	51	58	49	35	28	66	28	415
<b>Ciencias Sociales y Jurídicas</b>		<b>970</b>	<b>1.129</b>	<b>1.070</b>	<b>1.046</b>	<b>874</b>	<b>719</b>	<b>568</b>	<b>1.288</b>	<b>1.332</b>	<b>8.996</b>
Escuela Universitaria Adscrita de Turismo de Lanzarote		15	16	29	26	36	24	22	51	28	247
	Grado en Turismo (Lanzarote)	15	16	29	26	36	24	22	51	28	247
Estructura Teleformación ULPGC		20	35	46	54	56	57	58	304	847	1.477
	Grado en Educación Primaria (No Presencial)	8	14	14	20	19	18	23	139	334	589
	Grado en Relaciones Laborales y Recursos Humanos (No Presencial)	1	0	4	4	1	9	9	46	212	286
	Grado en Seguridad y Control de Riesgos (No Presencial)	5	11	10	11	12	16	16	51	178	310
	Grado en Trabajo Social (No Presencial)	5	6	12	14	17	6	8	43	75	186
	Grado en Turismo (No Presencial)	1	4	6	5	7	8	2	25	48	106
Facultad de Ciencias de la Actividad Física y el Deporte		53	60	57	79	62	61	44	94	26	536
	Grado en Ciencias de la Actividad Física y del Deporte	53	60	57	79	62	61	44	94	26	536
Facultad de Ciencias de la Educación		209	254	255	265	167	128	97	193	96	1.664
	Grado en Educación Infantil	65	60	73	73	52	45	28	60	34	490
	Grado en Educación Primaria	111	153	138	150	96	65	53	113	49	928
	Grado en Educación Social	33	41	44	42	19	18	16	20	13	246
Facultad de Ciencias Jurídicas		328	348	345	322	263	216	157	304	199	2.482
	Grado en Derecho	228	225	216	213	163	132	98	174	140	1.589
	Grado en Relaciones Laborales y Recursos Humanos	46	63	55	52	51	49	29	94	45	484
	Grado en Trabajo Social	54	60	74	57	49	35	30	36	14	409

**Estudiantes matriculados por edad y grado**

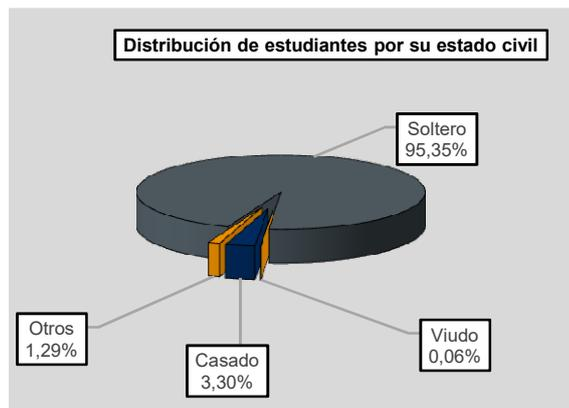
Facultad de Economía, Empresa y Turismo		337	406	322	284	276	220	175	313	123	2.456
	Grado en Administración y Dirección de Empresas	183	208	146	142	137	131	119	209	91	1.366
	Grado en Economía	39	49	39	31	51	28	21	37	10	305
	Grado en Turismo	80	117	108	88	61	43	31	66	21	615
	Programa de doble titulación: Grado en Administración y Dirección de Empresas y Grado en Derecho	35	32	29	23	27	18	4	1	1	170
Facultad de Geografía e Historia		8	10	16	16	14	13	15	29	13	134
	Grado en Geografía y Ordenación del Territorio	8	10	16	16	14	13	15	29	13	134
<b>Ingenierías y Arquitectura</b>		<b>460</b>	<b>491</b>	<b>464</b>	<b>461</b>	<b>417</b>	<b>351</b>	<b>249</b>	<b>477</b>	<b>236</b>	<b>3.606</b>
Escuela de Arquitectura		41	42	42	63	79	88	45	68	21	489
	Grado en Arquitectura	41	42	42	63	79	88	45	68	21	489
Escuela de Ingeniería de Telecomunicación y Electrónica		45	38	37	23	33	10	16	33	38	273
	Grado en Ingeniería en Tecnologías de la Telecomunicación	45	38	37	23	33	10	16	33	38	273
Escuela de Ingeniería Informática		137	107	74	55	62	43	26	76	41	621
	Grado en Ingeniería Informática	115	92	64	45	55	39	24	73	39	546
	Programa de doble titulación: Grado en Ingeniería Informática y Grado en Administración y Dirección de Empresas	22	15	10	10	7	4	2	3	2	75
Escuela de Ingenierías Industriales y Civiles		237	304	311	320	243	210	162	300	136	2.223
	Grado en Ingeniería Civil	15	17	16	21	45	23	36	78	38	289
	Grado en Ingeniería Eléctrica	26	24	32	39	24	29	21	28	12	235
	Grado en Ingeniería Electrónica Industrial y Automática	26	21	24	38	25	36	19	28	13	230
	Grado en Ingeniería en Diseño Industrial y Desarrollo de Productos	30	62	59	56	36	25	15	40	11	334
	Grado en Ingeniería en Organización Industrial	25	38	37	30	19	10	9	8	6	182
	Grado en Ingeniería en Tecnología Naval	25	26	36	31	16	15	12	25	11	197
	Grado en Ingeniería Geomática	1	2	2	2	0	0	0	2	0	9
	Grado en Ingeniería Geomática y Topografía	0	0	0	2	3	5	3	14	8	35
	Grado en Ingeniería Mecánica	55	73	59	64	53	45	32	47	23	451
	Grado en Ingeniería Química	23	33	39	32	17	19	10	17	3	193
	Grado en Ingeniería Química Industrial	11	8	7	5	5	3	5	13	11	68
<b>TOTALES</b>		<b>2.028</b>	<b>2.234</b>	<b>2.207</b>	<b>2.166</b>	<b>1.786</b>	<b>1.468</b>	<b>1.031</b>	<b>2.152</b>	<b>1.874</b>	<b>16.946</b>

## Estudiantes por tipo de matrícula

Tipo Matrícula	Nº de Estudiantes	%
Alumnos Con Minusvalía	118	0,70
Alumnos Con Minusvalía + FN1	35	0,21
Alumnos Con Minusvalía + FN2	11	0,06
Becarios Com. Aut. + FN1 (No técnicas)	144	0,85
Becarios Com. Aut. + FN1 (Técnicas)	77	0,45
Becarios Comunidad Autónoma + FN2	34	0,20
Becarios Comunidad Autónoma (No Técnicas)	1.293	7,63
Becarios Comunidad Autónoma (Técnicas)	620	3,66
Becarios MEC + FN1 (No técnicas)	458	2,70
Becarios MEC + FN1 (Técnicas)	97	0,57
Becarios MEC + FN2	85	0,50
Becarios MEC (No técnicas)	3.795	22,39
Becarios MEC (Técnicas)	625	3,69
Familia Numerosa Especial	127	0,75
Familia Numerosa General	697	4,11
Mat. Honor Ciclos Formativos G.S.	16	0,09
Mat. Honor COU	165	0,97
Mat. Honor COU+ FN1	19	0,11
Mat. Honor COU+ FN2	2	0,01
Normal	8.140	48,03
Personal ULPGC	290	1,71
Personal ULPGC + FN1	26	0,15
Personal ULPGC + FN2	1	0,01
Premio Extraordinario	1	0,01
Tipo X (Exención De La ULPGC)	6	0,04
Tipo X (L. De Las Casas/ Ralons)	64	0,38
<b>TOTALES</b>	<b>16.946</b>	<b>100</b>

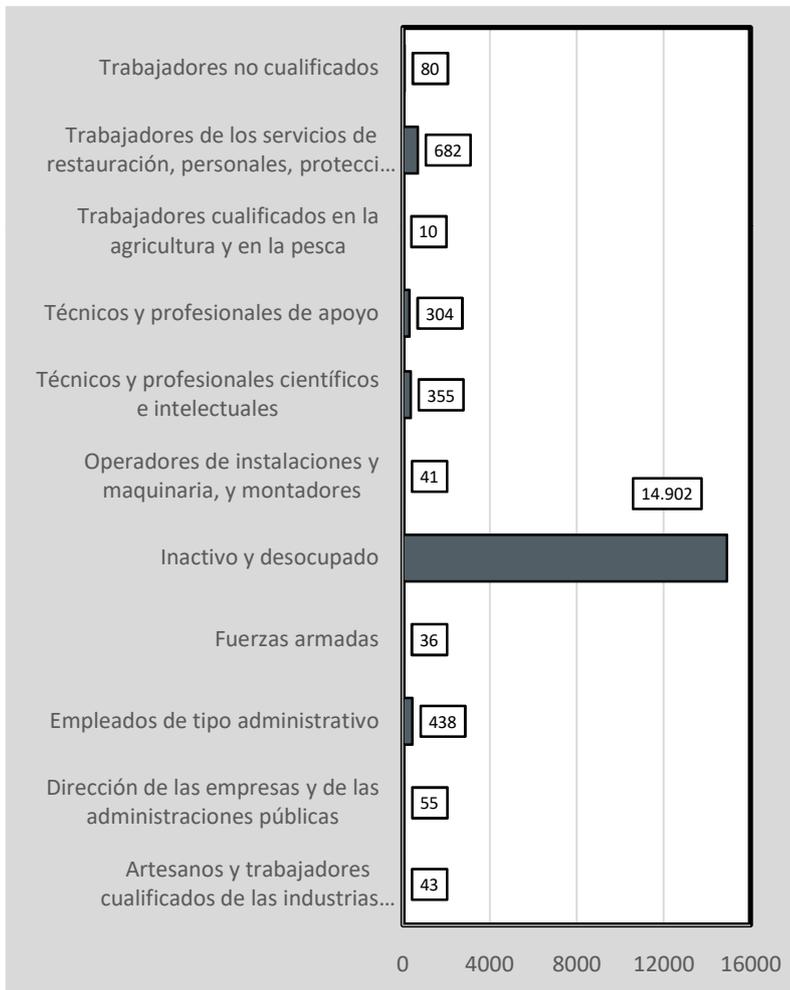
### Estudiantes matriculados por estado civil

Estado Civil	Nº de Estudiantes	%
Casado	560	3,30
Viudo	10	0,06
Soltero	16.158	95,35
Otros	218	1,29
<b>TOTALES</b>	<b>16.946</b>	<b>100</b>



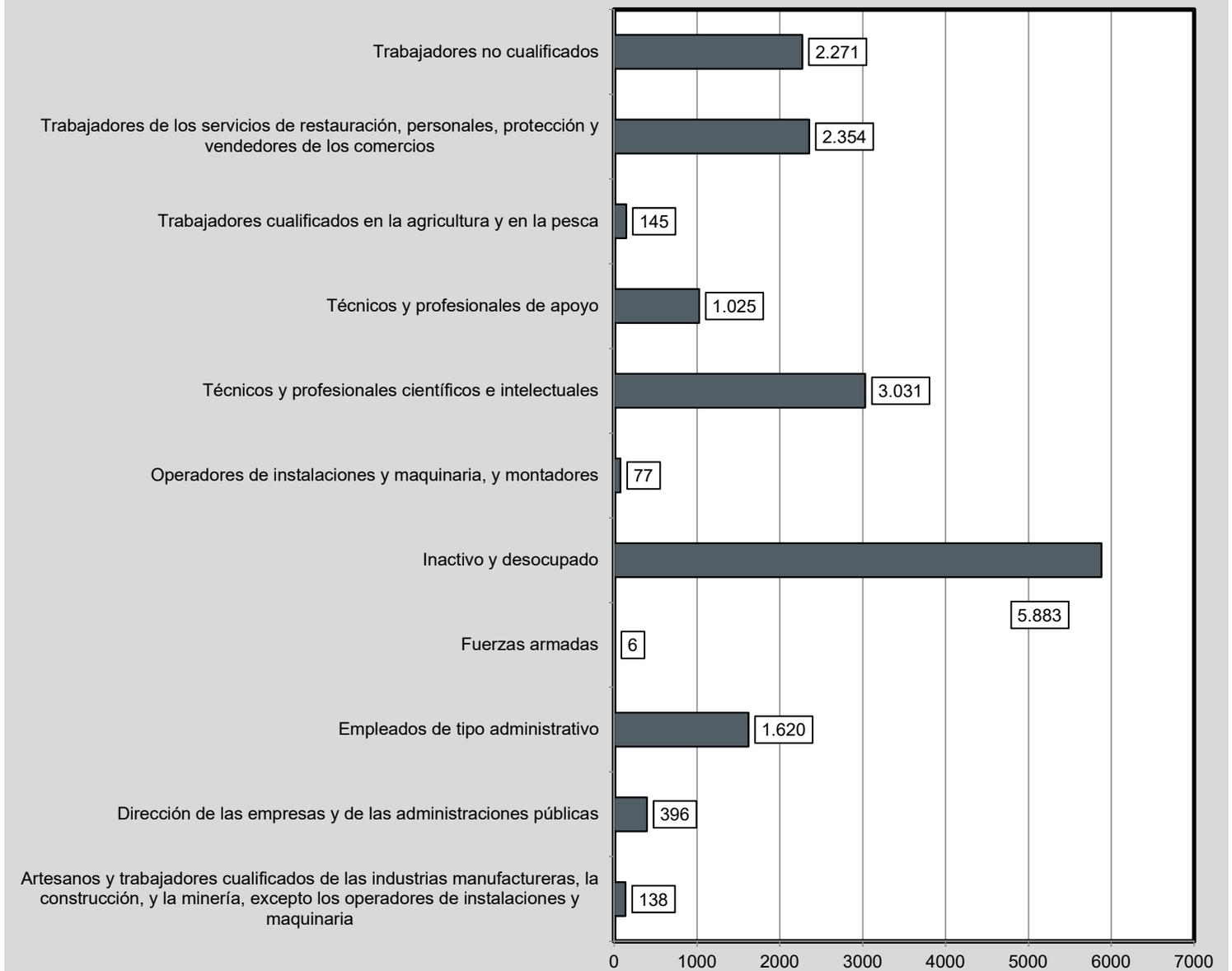
**Estudiantes matriculados por ocupación laboral**

Ocupación	Nº de Estudiantes	%
Artesanos y trabajadores cualificados de las industrias manufactureras, la construcción, y la minería, excepto los operadores de instalaciones y maquinaria	43	0,25
Dirección de las empresas y de las administraciones públicas	55	0,32
Empleados de tipo administrativo	438	2,58
Fuerzas armadas	36	0,21
Inactivo y desocupado	14.902	87,94
Operadores de instalaciones y maquinaria, y montadores	41	0,24
Técnicos y profesionales científicos e intelectuales	355	2,09
Técnicos y profesionales de apoyo	304	1,79
Trabajadores cualificados en la agricultura y en la pesca	10	0,06
Trabajadores de los servicios de restauración, personales, protección y vendedores de los comercios	682	4,02
Trabajadores no cualificados	80	0,47
<b>TOTALES</b>	<b>16.946</b>	<b>100</b>



Ocupación Madre	Nº de Alumnos	%
Artesanos y trabajadores cualificados de las industrias manufactureras, la construcción, y la minería, excepto los operadores de instalaciones y maquinaria	138	0,81
Dirección de las empresas y de las administraciones públicas	396	2,34
Empleados de tipo administrativo	1.620	9,56
Fuerzas armadas	6	0,04
Inactivo y desocupado	5.883	34,72
Operadores de instalaciones y maquinaria, y montadores	77	0,45
Técnicos y profesionales científicos e intelectuales	3.031	17,89
Técnicos y profesionales de apoyo	1.025	6,05
Trabajadores cualificados en la agricultura y en la pesca	145	0,86
Trabajadores de los servicios de restauración, personales, protección y vendedores de los comercios	2.354	13,89
Trabajadores no cualificados	2.271	13,40
<b>TOTALES</b>	<b>16.946</b>	<b>100</b>

**Distribución de estudiantes por estudios de la madre**



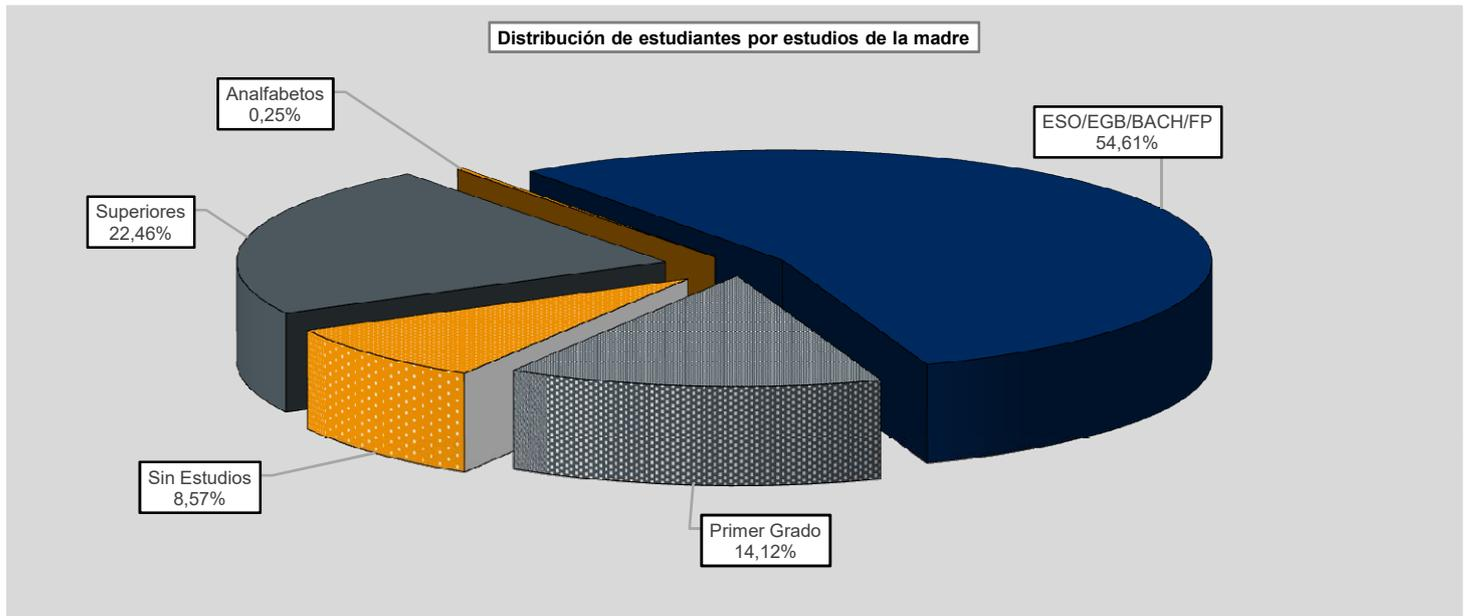
Ocupación Padre	Nº de Estudiantes	%
Artesanos y trabajadores cualificados de las industrias manufactureras, la construcción, y la minería, excepto los operadores de instalaciones y maquinaria	2.198	12,97
Dirección de las empresas y de las administraciones públicas	1.006	5,94
Empleados de tipo administrativo	1.183	6,98
Fuerzas armadas	215	1,27
Inactivo y desocupado	3.711	21,90
Operadores de instalaciones y maquinaria, y montadores	1.386	8,18
Técnicos y profesionales científicos e intelectuales	2.784	16,43
Técnicos y profesionales de apoyo	1.063	6,27
Trabajadores cualificados en la agricultura y en la pesca	258	1,52
Trabajadores de los servicios de restauración, personales, protección y vendedores de los comercios	2.168	12,79
Trabajadores no cualificados	974	5,75
<b>TOTALES</b>	<b>16.946</b>	<b>100</b>

Distribución de estudiantes por profesión del padre



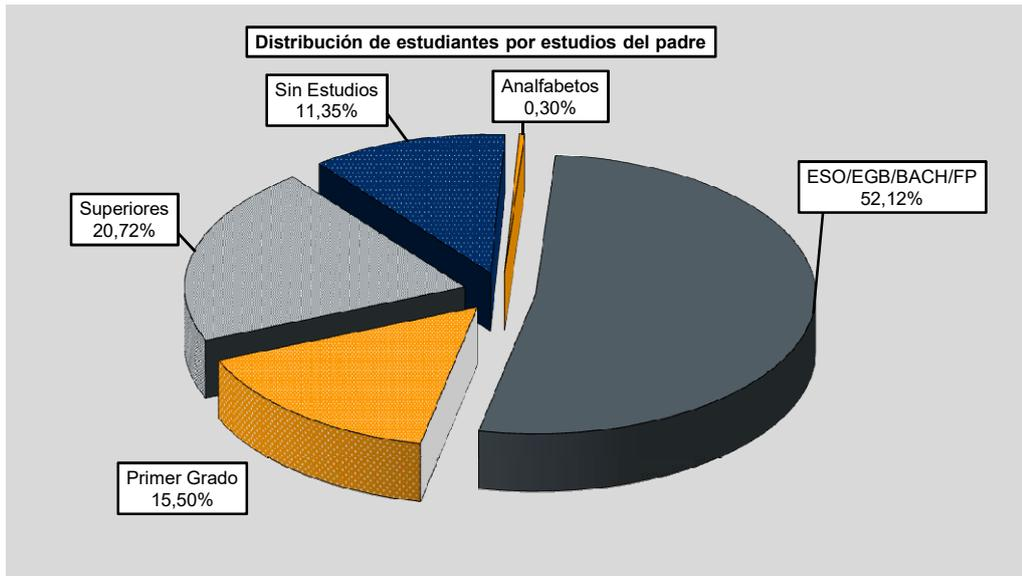
## Estudiantes matriculados por estudios de la madre

Estudios Madre	Nº de Estudiantes	%
Analfabetos	42	0,25
ESO/EGB/BACH/FP	9.254	54,61
Primer Grado	2.392	14,12
Superiores	3.806	22,46
Sin Estudios	1.452	8,57
<b>TOTALES</b>	<b>16.946</b>	<b>100</b>



## Estudiantes matriculados por estudios del padre

Estudios Padre	Nº de Estudiantes	%
Analfabetos	51	0,30
ESO/EGB/BACH/FP	8.833	52,12
Primer Grado	2.626	15,50
Superiores	3.512	20,72
Sin Estudios	1.924	11,35
<b>TOTALES</b>	<b>16.946</b>	<b>100</b>



**Estudiantes extranjeros matriculados por país de origen**

Nacionalidad	Nº de estudiantes	%
<b>África</b>	<b>97</b>	<b>14,29</b>
Argelia	5	0,74
Burkina Faso	1	0,15
Cabo Verde	15	2,21
Etiopía	1	0,15
Ghana	1	0,15
Guinea (Republica)	2	0,29
Guinea Bissau	2	0,29
Guinea Ecuatorial	13	1,91
Marruecos	47	6,92
Mauritania	4	0,59
Republica Sudafricana	1	0,15
Senegal	1	0,15
Sierra Leona	2	0,29
Togo	2	0,29
<b>América</b>	<b>289</b>	<b>42,56</b>
<b>América Central</b>	<b>7</b>	<b>1,03</b>
El Salvador	2	0,29
Nicaragua	5	0,74
<b>América del Norte</b>	<b>53</b>	<b>7,81</b>
Canada	1	0,15
Cuba	37	5,45
Dominica	1	0,15
México	9	1,33
Rep. Dominicana	5	0,74
<b>América del Sur</b>	<b>229</b>	<b>33,73</b>
Argentina	31	4,57
Bolivia	10	1,47
Brasil	7	1,03
Chile	9	1,33
Colombia	77	11,34
Ecuador	24	3,53
Paraguay	9	1,33
Perú	18	2,65
Uruguay	14	2,06
Venezuela	30	4,42
<b>Europa</b>	<b>239</b>	<b>35,20</b>
<b>Unión Europea</b>	<b>223</b>	<b>32,84</b>
Alemania	37	5,45
Austria	4	0,59
Bélgica	2	0,29
Bulgaria	10	1,47
Croacia	2	0,29
Dinamarca	4	0,59
Eslovaquia	3	0,44
Estonia	1	0,15
Finlandia	7	1,03
Francia	12	1,77
Grecia	2	0,29
Holanda (Países Bajos)	6	0,88
Hungría	3	0,44
Irlanda (Eire)	2	0,29
Italia	60	8,84

## Estudiantes extranjeros matriculados por país de origen

Letonia	3	0,44
Polonia	9	1,33
Portugal	23	3,39
Reino Unido	10	1,47
Republica Checa	1	0,15
Rumania	15	2,21
Suecia	6	0,88
Lituania	1	0,15
Albania	1	0,15
Liechtenstein	1	0,15
Moldavia	2	0,29
Noruega	3	0,44
Serbia y Montenegro	3	0,44
Suiza	1	0,15
Ucrania	5	0,74
Otros países europeos	16	2,36
Asia	35	5,15
China (Rep. Popular)	22	3,24
Corea Del Norte	1	0,15
Corea Del Sur	1	0,15
Filipinas	3	0,44
India	3	0,44
Israel	2	0,29
Nepal	2	0,29
Vietnam	1	0,15
Euroasia	8	1,18
Rusia	6	0,88
Bielorrusia	2	0,29
Apátrida	11	1,62
<b>TOTALES</b>	<b>679</b>	<b>100</b>

**Estudiantes extranjeros matriculados por titulación**

Rama/Centro	Titulación	Alumnos	%
<b>Artes y Humanidades</b>		<b>73</b>	<b>10,75</b>
Facultad de Filología		28	4,12
	Grado en Lengua Española y Literaturas Hispánicas	14	2,06
	Grado en Lenguas Modernas	14	2,06
Facultad de Geografía e Historia		9	1,33
	Grado en Historia	9	1,33
Facultad de Traducción e Interpretación		36	5,30
	Grado en Traducción e Interpretación: Inglés-Alemán	22	3,24
	Grado en Traducción e Interpretación: Inglés-Francés	9	1,33
	Programa de doble titulación: Grado en Traducción e Interpretación: Inglés-Alemán y Grado en Traducción e Interpretación: Inglés-Francés	5	0,74
<b>Ciencias</b>		<b>6</b>	<b>0,88</b>
Facultad de Ciencias del Mar		6	0,88
	Grado en Ciencias del Mar	6	0,88
<b>Ciencias de la Salud</b>		<b>89</b>	<b>13,11</b>
Facultad de Ciencias de La Salud		56	8,25
	Grado en Enfermería	18	2,65
	Grado en Fisioterapia	9	1,33
	Grado en Medicina	29	4,27
Facultad de Ciencias de la Salud - Sección Fuerteventura		7	1,03
	Grado en Enfermería (Fuerteventura)	7	1,03
Facultad de Ciencias de la Salud - Sección Lanzarote		7	1,03
	Grado en Enfermería (Lanzarote)	7	1,03
Facultad de Veterinaria		19	2,80
	Grado en Veterinaria	19	2,80
<b>Ciencias Sociales y Jurídicas</b>		<b>313</b>	<b>46,10</b>
Escuela Universitaria Adscrita de Turismo de Lanzarote		24	3,53
	Grado en Turismo (Lanzarote)	24	3,53
Estructura Teleformación ULPGC		26	3,83
	Grado en Educación Primaria (No Presencial)	8	1,18
	Grado en Relaciones Laborales y Recursos Humanos (No Presencial)	5	0,74
	Grado en Seguridad y Control de Riesgos (No Presencial)	2	0,29
	Grado en Trabajo Social (No Presencial)	7	1,03
	Grado en Turismo (No Presencial)	4	0,59
Facultad de Ciencias de la Actividad Física y el Deporte		12	1,77
	Grado en Ciencias de la Actividad Física y del Deporte	12	1,77
Facultad de Ciencias de la Educación		28	4,12
	Grado en Educación Infantil	12	1,77
	Grado en Educación Primaria	12	1,77
	Grado en Educación Social	4	0,59
Facultad de Ciencias Jurídicas		97	14,29
	Grado en Derecho	76	11,19
	Grado en Relaciones Laborales y Recursos Humanos	16	2,36
	Grado en Trabajo Social	5	0,74
Facultad de Economía, Empresa y Turismo		120	17,67
	Grado en Administración y Dirección de Empresas	74	10,90
	Grado en Economía	15	2,21
	Grado en Turismo	26	3,83
	Programa de doble titulación: Grado en Administración y Dirección de Empresas y Grado en Derecho	5	0,74
Facultad de Geografía e Historia		6	0,88
	Grado en Geografía y Ordenación del Territorio	6	0,88
<b>Ingenierías y Arquitectura</b>		<b>198</b>	<b>29,16</b>
Escuela de Arquitectura		27	3,98

### Estudiantes extranjeros matriculados por titulación

	Grado en Arquitectura	27	3,98
Escuela de Ingeniería de Telecomunicación y Electrónica		16	2,36
	Grado en Ingeniería en Tecnologías de la Telecomunicación	16	2,36
Escuela de Ingeniería Informática		37	5,45
	Grado en Ingeniería Informática	34	5,01
	Programa de doble titulación: Grado en Ingeniería Informática y Grado en Administración y Dirección de Empresas	3	0,44
Escuela de Ingenierías Industriales y Civiles		118	17,38
	Grado en Ingeniería Civil	22	3,24
	Grado en Ingeniería Eléctrica	9	1,33
	Grado en Ingeniería Electrónica Industrial y Automática	8	1,18
	Grado en Ingeniería en Diseño Industrial y Desarrollo de Productos	12	1,77
	Grado en Ingeniería en Organización Industrial	10	1,47
	Grado en Ingeniería en Tecnología Naval	10	1,47
	Grado en Ingeniería Geomática y Topografía	5	0,74
	Grado en Ingeniería Mecánica	24	3,53
	Grado en Ingeniería Química	14	2,06
	Grado en Ingeniería Química Industrial	4	0,59
<b>TOTALES</b>		<b>679</b>	<b>100</b>

**Estudiantes extranjeros matriculados por procedencia geográfica**

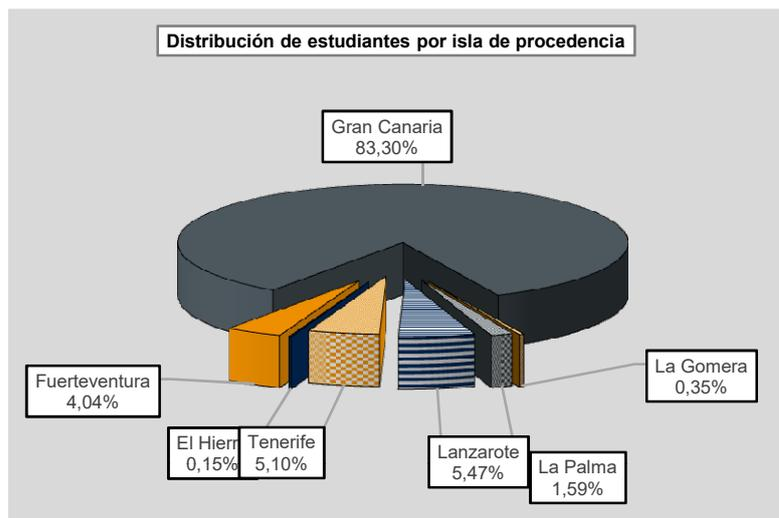
Comunidad Autónoma	Provincia	Nº de Estudiantes	%
Canarias		16.400	96,78
	Las Palmas	15.221	89,82
	Santa Cruz de Tenerife	1.179	6,96
Andalucía		106	0,63
	Almería	11	0,06
	Cádiz	17	0,10
	Córdoba	9	0,05
	Granada	6	0,04
	Huelva	6	0,04
	Jaén	5	0,03
	Málaga	23	0,14
	Sevilla	29	0,17
Aragón		14	0,08
	Huesca	3	0,02
	Zaragoza	11	0,06
Asturias	Asturias	13	0,08
Baleares	Baleares	24	0,14
Cantabria	Cantabria	19	0,11
Castilla La Mancha		21	0,12
	Albacete	3	0,02
	Ciudad Real	2	0,01
	Cuenca	5	0,03
	Guadalajara	6	0,04
	Toledo	5	0,03
Castilla y León		21	0,12
	Burgos	1	0,01
	León	7	0,04
	Salamanca	4	0,02
	Segovia	1	0,01
	Valladolid	7	0,04
	Zamora	1	0,01
Cataluña		81	0,48
	Barcelona	56	0,33
	Girona	10	0,06
	Lleida	5	0,03
	Tarragona	10	0,06
Ceuta	Ceuta	1	0,01
Extremadura		14	0,08
	Cáceres	5	0,03
	Badajoz	9	0,05
Galicia		33	0,19
	A Coruña	24	0,14
	Lugo	3	0,02
	Ourense	1	0,01
	Pontevedra	5	0,03
La Rioja	La Rioja	3	0,02
Madrid	Madrid	83	0,49
Murcia	Murcia	27	0,16
Navarra	Navarra	4	0,02
País Vasco		27	0,16
	Alava	3	0,02
	Guipúzcoa	9	0,05
	Vizcaya	15	0,09
Valencia		40	0,24

**Estudiantes extranjeros matriculados por procedencia geográfica**

	Alicante	15	0,09
	Castellón	3	0,02
	Valencia	22	0,13
Residentes fuera de España (*)		15	0,09
<b>TOTALES</b>		<b>16.946</b>	<b>100</b>
<b>(*) Solo se tiene en cuenta la residencia, la cantidad de extranjeros totales matriculados por país de origen se encuentra en la consulta 1.3.16</b>			

### Estudiantes de Canarias matriculados por isla de procedencia

Isla	Nº de Alumnos	%
El Hierro	25	0,15
Fuerteventura	663	4,04
Gran Canaria	13.661	83,30
La Gomera	58	0,35
La Palma	260	1,59
Lanzarote	897	5,47
Tenerife	836	5,10
<b>TOTALES</b>	<b>16.400</b>	<b>100</b>



Estudiantes de la provincia de Las Palmas matriculados por municipio

Isla	Municipio	Nº de Alumnos	%
<b>Fuerteventura</b>		<b>663</b>	<b>4,36</b>
	Antigua	41	0,27
	Betancuria	3	0,02
	La Oliva	93	0,61
	Pájara	123	0,81
	Puerto del Rosario	281	1,85
	Tuineje	122	0,80
<b>Gran Canaria</b>		<b>13.661</b>	<b>89,75</b>
	Agate	72	0,47
	Agüimes	504	3,31
	Artenara	9	0,06
	Arucas	753	4,95
	Firgas	146	0,96
	Gáldar	484	3,18
	Ingenio	445	2,92
	La Aldea de San Nicolás	91	0,60
	Las Palmas de Gran Canaria	6.467	42,49
	Mogán	156	1,02
	Moya	124	0,81
	San Bartolomé de Tirajana	540	3,55
	Santa Brígida	370	2,43
	Santa Lucía de Tirajana	975	6,41
	Santa María de Guía de Gran Canaria	239	1,57
	Tejeda	12	0,08
	Telde	1.630	10,71
	Teror	236	1,55
	Valleseco	50	0,33
	Valsequillo de Gran Canaria	187	1,23
	Vega de San Mateo	171	1,12
<b>Lanzarote</b>		<b>897</b>	<b>5,89</b>
	Arrecife	376	2,47
	Haría	36	0,24
	San Bartolomé	178	1,17
	Tahíche	4	0,03
	Teguise	146	0,96
	Tias	72	0,47
	Tinajo	39	0,26
	Yaiza	46	0,30
<b>TOTALES</b>		<b>15.221</b>	<b>100</b>

**Estudiantes matriculados en expertos universitarios**

<b>Rama/Centro</b>	<b>Titulación</b>	<b>Nº de Alumnos</b>	<b>%</b>
<b>Artes y Humanidades</b>		<b>8</b>	<b>6,11</b>
Centro de Formación Continua		8	6,11
	Experto Universitario en Español como Segunda Lengua, Alumnado Inmigrante y Currículo Intercultural	8	6,11
<b>Ciencias Sociales y Jurídicas</b>		<b>102</b>	<b>77,86</b>
Centro de Formación Continua		102	77,86
	Experto en Docencia Universitaria	16	38,17
	Experto Universitario en Contabilidad Financiera, Fiscal y de Sociedades	5	12,21
	Experto Universitario en Derechos Humanos y de Género	50	3,82
	Experto Universitario en Gestión Pública Directiva	31	23,66
<b>Ingenierías y Arquitectura</b>		<b>10</b>	<b>7,63</b>
Escuela de Ingeniería Informática		10	7,63
	Experto Universitario en Diseño y Programación de Videojuegos	9	6,87
	Formación Profesional Especializada en Diseño Artístico de Videojuegos	1	0,76
<b>Area de Ciencias de la Salud</b>		<b>11</b>	<b>8,40</b>
Centro de Formación Continua		11	8,40
	Formación Especializada de Posgrado Soporte Vital Cardiovascular Avanzado (SVCA)	11	8,40
<b>TOTALES</b>		<b>131</b>	<b>100</b>

## Estudiantes de maestrías universitarias

Rama/Centro	Titulación	Alumnos
Ciencias Sociales y Jurídicas		22
Centro de Formación Continua		22
	Maestría Universitaria en International Business (Semipresencial y on-line)	22
Facultad de Ciencias de la Educación		75
	Curso Oficial Pedagógico-Didáctico para el Profesorado Técnico de Formación Profesional	75
<b>TOTALES</b>		<b>97</b>

**Estudiantes matriculados en másteres por centro**

Rama/Centro	Titulación	Nº de Estudiantes	%
<b>Artes y Humanidades</b>		<b>117</b>	<b>12,33</b>
Escuela de Arquitectura		31	3,27
	Máster Universitario en Gestión del Patrimonio Artístico y Arquitectónico, Museos y Mercado del Arte	31	3,27
Facultad de Filología		17	1,79
	Máster Universitario en Cultura Audiovisual y Literaria	17	1,79
Facultad de Geografía e Historia		23	2,42
	Máster Universitario en Arqueología	3	0,32
	Máster Universitario en Patrimonio Histórico, Cultural y Natural	9	0,95
	Máster Universitario en Relaciones Hispano Africanas	11	1,16
Facultad de Traducción e Interpretación		46	4,85
	Máster Universitario en Español y su Cultura: Desarrollos Profesionales y Empresariales	22	2,32
	Máster Universitario en Traducción Profesional y Mediación Intercultural	24	2,53
<b>Ciencias</b>		<b>51</b>	<b>5,37</b>
Facultad de Ciencias del Mar		51	5,37
	Máster Universitario en Cultivos Marinos	15	1,58
	Máster Universitario en Gestión Costera	12	1,26
	Máster Universitario en Gestión Sostenible de Recursos Pesqueros	10	1,05
	Máster Universitario en Oceanografía	3	0,32
	Máster Universitario en Oceanografía por la Universidad de Cádiz, la Universidad de Las Palmas de Gran Canaria y la Universidad de Vigo	11	1,16
<b>Ciencias de la Salud</b>		<b>44</b>	<b>4,64</b>
Facultad de Ciencias de La Salud		13	1,37
	Máster Universitario en Bioética y Bioderecho	13	1,37
Facultad de Veterinaria		17	1,79
	Máster Universitario en Clínica Veterinaria e Investigación Terapéutica	17	1,79
Instituto Universitario de Sanidad Animal y Seguridad Alimentaria		14	1,48
	Máster Universitario en Sanidad Animal y Seguridad Alimentaria	14	1,48
<b>Ciencias Sociales y Jurídicas</b>		<b>611</b>	<b>64,38</b>
Estructura Teleformación ULPGC		12	1,26
	Máster Universitario en Prevención de Riesgos Laborales (No presencial)	12	1,26
Facultad de Ciencias de la Educación		387	40,78
	Máster Universitario en Formación del Profesorado de Educación Secundaria Obligatoria y Bachillerato, Formación Profesional y Enseñanza de Idiomas por la Universidad de La Laguna y la Universidad de Las Palmas de Gran Canaria	299	31,51
	Máster Universitario en Intervención Familiar	37	3,90
	Máster Universitario en Intervención y Mediación Familiar	24	2,53
	Máster Universitario en Mediación Familiar y Sociocomunitaria	27	2,85
Facultad de Ciencias Jurídicas		75	7,90
	Máster Universitario en Abogacía	75	7,90
Facultad de Economía, Empresa y Turismo		127	13,38
	Máster Universitario en Banca y Finanzas	22	2,32
	Máster Universitario en Contabilidad, Auditoría y Fiscalidad Empresarial	31	3,27
	Máster Universitario en Desarrollo Integral de Destinos Turísticos	5	0,53
	Máster Universitario en Desarrollo Integral de Destinos Turísticos por la Universidad de Las Palmas de Gran Canaria	10	1,05
	Máster Universitario en Dirección de Empresas y Recursos Humanos	30	3,16
	Máster Universitario en Dirección y Planificación del Turismo	11	1,16
	Máster Universitario en Economía y Políticas Públicas	1	0,11
	Máster Universitario en Marketing y Comercio Internacional	17	1,79
Instituto Universitario de Turismo y Desarrollo Económico Sostenible		10	1,05
	Máster Universitario en Economía del Turismo, del Transporte y del Medio Ambiente	10	1,05
<b>Ingenierías y Arquitectura</b>		<b>126</b>	<b>13,28</b>
Escuela de Arquitectura		6	0,63

**Estudiantes matriculados en másteres por centro**

	Máster Universitario en Arquitectura y Acondicionamiento con Tecnologías de Comunicaciones para Hoteles Sustentables	6	0,63
Escuela de Ingeniería de Telecomunicación y Electrónica		21	2,21
	Máster Universitario en Ingeniería de Telecomunicación	21	2,21
Escuela de Ingeniería Informática		22	2,32
	Máster Universitario en Ingeniería Informática	22	2,32
Escuela de Ingenierías Industriales y Civiles		25	2,63
	Máster Universitario en Ingeniería Industrial	25	2,63
Instituto Universitario de Microelectrónica Aplicada		11	1,16
	Máster Universitario en Tecnologías de Telecomunicación	11	1,16
Instituto Universitario de Sistemas Inteligentes y Aplicaciones Numéricas en Ingeniería		30	3,16
	Máster Universitario en Eficiencia Energética	18	1,90
	Máster Universitario en Sistemas Inteligentes y Aplicaciones Numéricas en Ingeniería	12	1,26
Instituto Universitario para el Desarrollo Tecnológico y la Innovación en Comunicaciones		11	1,16
	Máster Universitario en Soluciones TIC para Bienestar y Medio Ambiente	11	1,16
<b>TOTALES</b>		<b>949</b>	<b>100</b>

## Estudiantes extranjeros matriculados en másteres

Nacionalidad	Nº de Estudiantes	%
<b>África</b>	<b>10</b>	<b>13,33</b>
Argelia	3	4,00
Cabo Verde	1	1,33
Egipto	2	2,67
Marruecos	2	2,67
Sahara	1	1,33
Senegal	1	1,33
<b>Ámerica</b>	<b>25</b>	<b>33,33</b>
Argentina	2	2,67
Bolivia	1	1,33
Brasil	1	1,33
Canada	1	1,33
Chile	1	1,33
Colombia	5	6,67
Cuba	4	5,33
Ecuador	1	1,33
México	1	1,33
Perú	5	6,67
Venezuela	3	4,00
<b>Asia</b>	<b>8</b>	<b>10,67</b>
China (Rep. Popular)	5	6,67
Indonesia	1	1,33
Laos	1	1,33
Uzbekistán	1	1,33
<b>Europa</b>	<b>32</b>	<b>42,67</b>
Alemania	3	4,00
Austria	1	1,33
Bélgica	2	2,67
Francia	3	4,00
Italia	13	17,33
Polonia	3	4,00
Portugal	2	2,67
Republica Checa	1	1,33
Rusia	2	2,67
Turquía	1	1,33
Ucrania	1	1,33
<b>TOTALES</b>	<b>75</b>	<b>100</b>

**Estudiantes matriculados en másteres por sexo**

Rama/Centro	Titulación	Hombre	Mujer	TOTAL
<b>Artes y Humanidades</b>		<b>43</b>	<b>74</b>	<b>117</b>
Escuela de Arquitectura		17	14	31
	Máster Universitario en Gestión del Patrimonio Artístico y Arquitectónico, Museos y Mercado del Arte	17	14	31
Facultad de Filología		5	12	17
	Máster Universitario en Cultura Audiovisual y Literaria	5	12	17
Facultad de Geografía e Historia		9	14	23
	Máster Universitario en Arqueología	2	1	3
	Máster Universitario en Patrimonio Histórico, Cultural y Natural	2	7	9
	Máster Universitario en Relaciones Hispano Africanas	5	6	11
Facultad de Traducción e Interpretación		12	34	46
	Máster Universitario en Español y su Cultura: Desarrollos Profesionales y Empresariales.	4	18	22
	Máster Universitario en Traducción Profesional y Mediación Intercultural	8	16	24
<b>Ciencias</b>		<b>24</b>	<b>27</b>	<b>51</b>
Facultad de Ciencias del Mar		24	27	51
	Máster Universitario en Cultivos Marinos	10	5	15
	Máster Universitario en Gestión Costera	5	7	12
	Máster Universitario en Gestión Sostenible de Recursos Pesqueros	6	4	10
	Máster Universitario en Oceanografía	1	2	3
	Máster Universitario en Oceanografía por la Universidad de Cádiz, la Universidad de Las Palmas de Gran Canaria y la Universidad de Vigo	2	9	11
<b>Ciencias de la Salud</b>		<b>14</b>	<b>30</b>	<b>44</b>
Facultad de Ciencias de La Salud		5	8	13
	Máster Universitario en Bioética y Bioderecho	5	8	13
Facultad de Veterinaria		4	13	17
	Máster Universitario en Clínica Veterinaria e Investigación Terapéutica	4	13	17
Instituto Universitario de Sanidad Animal y Seguridad Alimentaria		5	9	14
	Máster Universitario en Sanidad Animal y Seguridad Alimentaria	5	9	14
<b>Ciencias Sociales y Jurídicas</b>		<b>228</b>	<b>383</b>	<b>611</b>
Estructura Teleformación ULPGC		6	6	12
	Máster Universitario en Prevención de Riesgos Laborales (No presencial)	6	6	12
Facultad de Ciencias de la Educación		126	261	387
	Máster Universitario en Formación del Profesorado de Educación Secundaria Obligatoria y Bachillerato, Formación Profesional y Enseñanza de Idiomas por la Universidad de La Laguna y la Universidad de Las Palmas de Gran Canaria	115	184	299
	Máster Universitario en Intervención Familiar	4	33	37
	Máster Universitario en Intervención y Mediación Familiar	4	20	24
	Máster Universitario en Mediación Familiar y Sociocomunitaria	3	24	27
Facultad de Ciencias Jurídicas		37	38	75
	Máster Universitario en Abogacía	37	38	75
Facultad de Economía, Empresa y Turismo		50	77	127
	Máster Universitario en Banca y Finanzas	11	11	22
	Máster Universitario en Contabilidad, Auditoría y Fiscalidad Empresarial	10	21	31
	Máster Universitario en Desarrollo Integral de Destinos Turísticos	3	2	5
	Máster Universitario en Desarrollo Integral de Destinos Turísticos por la Universidad de Las Palmas de Gran Canaria	6	4	10
	Máster Universitario en Dirección de Empresas y Recursos Humanos	12	18	30
	Máster Universitario en Dirección y Planificación del Turismo	4	7	11
	Máster Universitario en Economía y Políticas Públicas	0	1	1
	Máster Universitario en Marketing y Comercio Internacional	4	13	17
Instituto Universitario de Turismo y Desarrollo Económico Sostenible		9	1	10
	Máster Universitario en Economía del Turismo, del Transporte y del Medio Ambiente	9	1	10
<b>Ingenierías y Arquitectura</b>		<b>93</b>	<b>33</b>	<b>126</b>
Escuela de Arquitectura		3	3	6

**Estudiantes matriculados en másteres por sexo**

	Máster Universitario en Arquitectura y Acondicionamiento con Tecnologías de Comunicaciones para Hoteles Sustentables	3	3	6
Escuela de Ingeniería de Telecomunicación y Electrónica		16	5	21
	Máster Universitario en Ingeniería de Telecomunicación	16	5	21
Escuela de Ingeniería Informática		18	4	22
	Máster Universitario en Ingeniería Informática	18	4	22
Escuela de Ingenierías Industriales y Civiles		13	12	25
	Máster Universitario en Ingeniería Industrial	13	12	25
Instituto Universitario de Microelectrónica Aplicada		10	1	11
	Máster Universitario en Tecnologías de Telecomunicación	10	1	11
Instituto Universitario de Sistemas Inteligentes y Aplicaciones Numéricas en Ingeniería		25	5	30
	Máster Universitario en Eficiencia Energética	13	5	18
	Máster Universitario en Sistemas Inteligentes y Aplicaciones Numéricas en Ingeniería	12	0	12
Instituto Universitario para el Desarrollo Tecnológico y la Innovación en Comunicaciones		8	3	11
	Máster Universitario en Soluciones TIC para Bienestar y Medio Ambiente	8	3	11
<b>TOTALES</b>		<b>402</b>	<b>547</b>	<b>949</b>

Edad	N° de Estudiantes	%
21	2	0,21
22	115	12,12
23	140	14,75
24	118	12,43
25-29	322	33,93
3	25	26,55
<b>≥TOTALES</b>	<b>94</b>	<b>100</b>

## Estudiantes matriculados por tipo de matrícula

Tipo Matrícula	Nº de Estudiantes	%
Alumnos con Minusvalía	10	1,05
Alumnos con Minusvalía + FN1	1	0,11
Becarios Com.Aut.+ FN1 (No técnicas)	3	0,32
Becarios Comunidad Autónoma + FN2	1	0,11
Becarios Comunidad Autónoma (Técnicas)	2	0,21
Becarios Comunidad Autónoma (No técnicas)	47	4,95
Becarios Investigación	6	0,63
Becarios MEC + FN1 (No técnicas)	19	2,00
Becarios MEC + FN1 (Técnicas)	1	0,11
Becarios MEC + FN2	6	0,63
Becarios MEC (No técnicas)	241	25,40
Becarios MEC (Técnicas)	43	4,53
Familia Numerosa Especial	5	0,53
Familia Numerosa Gral.	12	1,26
Normal	484	51,00
Personal ULPGC	49	5,16
Premio Extraordinario	11	1,16
Programas Cooperación Internacional	7	0,74
Tipo X (L. de Las Casas/ Ralons)	1	0,11
<b>TOTALES</b>	<b>949</b>	<b>100</b>

Estudiantes de másteres EEES por procedencia

Comunidad Autónoma	Provincia	Nº de Estudiantes	%
Andalucía		6	0,63
	Cádiz	1	0,11
	Granada	2	0,21
	Jaen	2	0,21
	Sevilla	1	0,11
Asturias		3	0,32
	Asturias	3	0,32
Canarias		896	94,42
	Las Palmas	850	89,57
	Santa Cruz de Tenerife	46	4,85
Castilla y León		2	0,21
	León	1	0,11
	Zamora	1	0,11
Castilla-La Mancha		3	0,32
	Toledo	3	0,32
Cataluña		4	0,42
	Barcelona	3	0,32
	Girona	1	0,11
Extremadura		2	0,21
	Badajoz	2	0,21
Galicia		1	0,11
	A Coruña	1	0,11
Madrid		2	0,21
	Madrid	2	0,21
Pais Vasco		2	0,21
	Guipuzcua	1	0,11
	Vizcaya	1	0,11
Valencia		6	0,63
	Alicante	3	0,32
	Valencia	3	0,32
Residentes fuera de España(*)		22	2,32
<b>TOTALES</b>		<b>949</b>	<b>100</b>

(\*) Solo se tiene en cuenta la residencia. La cantidad de extranjeros totales matriculados

por país de origen se encuentra en la consulta 1.4.4

## Estudiantes de másteres EEES por isla

Isla	Alumnos	%
Fuerteventura	21	2,34
Gran Canaria	808	90,18
La Gomera	3	0,33
La Palma	13	1,45
Lanzarote	21	2,34
Tenerife	30	3,35
<b>TOTALES</b>	<b>896</b>	<b>100</b>

**Estudiantes de másteres EEES de Las Palmas por municipio**

<b>Isla</b>	<b>Municipio</b>	<b>Nº de Estudiantes</b>	<b>%</b>
<b>Fuerteventura</b>		<b>21</b>	<b>2,47</b>
	Antigua	1	0,12
	Pájara	2	0,24
	Puerto del Rosario	13	1,53
	Tuineje	5	0,59
<b>Gran Canaria</b>		<b>808</b>	<b>95,06</b>
	Agæete	3	0,35
	Agüimes	17	2,00
	Artenara	1	0,12
	Arucas	46	5,41
	Firgas	2	0,24
	Gáldar	31	3,65
	Ingenio	27	3,18
	La Aldea de San Nicolás	8	0,94
	Las Palmas de Gran Canaria	441	51,88
	Mogán	5	0,59
	Moya	6	0,71
	San Bartolomé de Tirajana	24	2,82
	Santa Brígida	32	3,76
	Santa Lucía de Tirajana	43	5,06
	Santa María de Guía de Gran Canaria	21	2,47
	Tejeda	1	0,12
	Telde	66	7,76
	Teror	9	1,06
	Valleseco	5	0,59
	Valsequillo de Gran Canaria	7	0,82
	Vega de San Mateo	13	1,53
<b>Lanzarote</b>		<b>21</b>	<b>2,47</b>
	Arrecife	7	0,82
	Haría	1	0,12
	San Bartolomé	3	0,35
	Teguise	2	0,24
	Tias	5	0,59
	Tinajo	1	0,12
	Yaiza	2	0,24
<b>TOTAL</b>		<b>850</b>	<b>100</b>

**Estudiantes de doctorados EEES por centro y titulación**

Rama	Centro	Titulación	Nº de Estudiantes	%
Artes y Humanidades			86	40,00
	Escuela de Doctorado		86	40,00
		Programa de Doctorado en Estudios Lingüísticos y Literarios en sus Contextos Socioculturales	16	7,44
		Programa de Doctorado en Territorio y Sociedad. Evolución Histórica de un Espacio Tricontinental (África, América y Europa)	10	4,65
		Programa de Doctorado Islas Atlánticas: Historia, Patrimonio y Marco Jurídico Institucional	60	27,91
Ciencias			23	10,70
	Escuela de Doctorado		23	10,70
		Programa de Doctorado en Acuicultura Sostenible y Ecosistemas Marinos	11	5,12
		Programa de Doctorado en Oceanografía y Cambio Global	12	5,58
Ciencias de la Salud			48	22,33
	Escuela de Doctorado		48	22,33
		Programa de Doctorado en Investigación en Biomedicina	36	16,74
		Programa de Doctorado en Sanidad Animal y Seguridad Alimentaria	12	5,58
Ciencias Sociales y Jurídicas			17	7,91
	Escuela de Doctorado		17	7,91
		Programa de Doctorado en Turismo, Economía y Gestión	17	7,91
Ingenierías y Arquitectura			41	19,07
	Escuela de Doctorado		41	19,07
		Programa de Doctorado Empresa, Internet y Tecnologías de las Comunicaciones	16	7,44
		Programa de Doctorado en Ingenierías Química, Mecánica y de Fabricación	18	8,37
		Programa de Doctorado en Tecnologías de Telecomunicaciones	7	3,26
<b>TOTALES</b>			<b>215</b>	<b>100</b>

**Estudiantes extranjeros de doctorados EEES**

<b>Nacionalidad</b>	<b>Nº de Estudiantes</b>	<b>%</b>
<b>África</b>	<b>2</b>	<b>8,33</b>
Egipto	1	4,17
Marruecos	1	4,17
<b>América</b>	<b>9</b>	<b>37,50</b>
Argentina	1	4,17
Chile	1	4,17
Colombia	1	4,17
Ecuador	3	12,50
Perú	1	4,17
Venezuela	2	8,33
<b>Asia</b>	<b>1</b>	<b>4,17</b>
Uzbekistán	1	4,17
<b>Europa</b>	<b>12</b>	<b>50,00</b>
Bulgaria	1	4,17
Italia	5	20,83
Portugal	2	8,33
Reino Unido	1	4,17
Rusia	1	4,17
Suiza	1	4,17
Turquía	1	4,17
<b>TOTALES</b>	<b>24</b>	<b>100</b>

**Estudiantes de doctorados EEES por sexo**

Rama/Centro	Titulación	Hombre	Mujer	TOTAL
<b>Artes y Humanidades</b>		<b>43</b>	<b>43</b>	<b>86</b>
Escuela de Doctorado		43	43	86
	Programa de Doctorado en Estudios Lingüísticos y Literarios en sus Contextos Socioculturales	8	8	16
	Programa de Doctorado en Territorio y Sociedad. Evolución Histórica de un Espacio Tricontinental (África, América y Europa)	6	4	10
	Programa de Doctorado Islas Atlánticas: Historia, Patrimonio y Marco Jurídico Institucional	29	31	60
<b>Ciencias</b>		<b>9</b>	<b>14</b>	<b>23</b>
Escuela de Doctorado		9	14	23
	Programa de Doctorado en Acuicultura Sostenible y Ecosistemas Marinos	7	4	11
	Programa de Doctorado en Oceanografía y Cambio Global	2	10	12
<b>Ciencias de la Salud</b>		<b>19</b>	<b>29</b>	<b>48</b>
Escuela de Doctorado		19	29	48
	Programa de Doctorado en Investigación en Biomedicina	12	24	36
	Programa de Doctorado en Sanidad Animal y Seguridad Alimentaria	7	5	12
<b>Ciencias Sociales y Jurídicas</b>		<b>8</b>	<b>9</b>	<b>17</b>
Escuela de Doctorado		8	9	17
	Programa de Doctorado en Turismo, Economía y Gestión	8	9	17
<b>Ingenierías y Arquitectura</b>		<b>29</b>	<b>12</b>	<b>41</b>
Escuela de Doctorado		29	12	41
	Programa de Doctorado Empresa, Internet y Tecnologías de las Comunicaciones	12	4	16
	Programa de Doctorado en Ingenierías Química, Mecánica y de Fabricación	11	7	18
	Programa de Doctorado en Tecnologías de Telecomunicación e Ingeniería Computacional	6	1	7
<b>TOTALES</b>		<b>108</b>	<b>107</b>	<b>215</b>

Edad	N° de Estudiantes	%
≤18	1	0,47
23	2	0,93
24	9	4,19
25-29	51	23,72
≥ 30	15	70,70
<b>TOTALES</b>	<b>215</b>	<b>100</b>

**Estudiantes de doctorados EEES por tipo de matrícula**

<b>Tipo Matrícula</b>	<b>Nº de Alumnos</b>	<b>%</b>
Alumnos con Minusvalía	1	0,47
Alumnos con Minusvalía + FN2	1	0,47
Becarios Investigación	20	9,30
Convalidaciones	3	1,40
Familia Numerosa General	9	4,19
Normal	153	71,16
Personal ULPGC	21	9,77
Personal ULPGC + FN1	2	0,93
Personal ULPGC + FN2	1	0,47
Premio Extraordinario	4	1,86
<b>TOTALES</b>	<b>215</b>	<b>100</b>

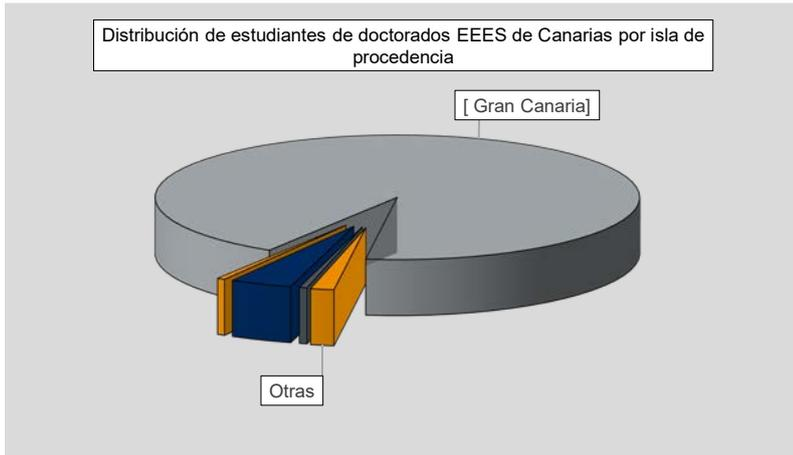
**Estudiantes de doctorados EEES por procedencia geográfica**

Comunidad Autónoma	Provincia	Nº de Estudiantes	%
Andalucía		1	0,47
	Málaga	1	0,47
Canarias		192	89,30
	Las Palmas	181	84,19
	Santa Cruz de Tenerife	11	5,12
Castilla y León		1	0,47
	Valladolid	1	0,47
Cataluña		1	0,47
	Barcelona	1	0,47
La Rioja		2	0,93
	La Rioja	2	0,93
Madrid		1	0,47
	Madrid	1	0,47
Pais Vasco		2	0,93
	Guipúzcoa	2	0,93
Residentes fuera de España (*)		15	6,98
<b>TOTALES</b>		<b>215</b>	<b>100</b>

(\*) Solo se tiene en cuenta la residencia. La cantidad de extranjeros totales matriculados por país de origen se encuentra en la consulta 1.4.12

## Estudiantes de doctorados EEES de Canarias por isla de procedencia

Isla	Nº de Estudiantes	%
Fuerteventura	1	0,52
Gran Canaria	179	93,23
La Palma	3	1,56
Lanzarote	1	0,52
Tenerife	8	4,17
<b>TOTALES</b>	<b>192</b>	<b>100</b>



Estudiantes de doctorados EEES de Las Palmas por municipio

Isla	Municipio	Nº de Estudiantes	%
Fuerteventura		1	0,55
	Puerto del Rosario	1	0,55
Gran Canaria		179	98,90
	Agüimes	6	3,31
	Arucas	8	4,42
	Firgas	1	0,55
	Gáldar	5	2,76
	Ingenio	3	1,66
	Las Palmas de Gran Canaria	115	63,54
	Mogán	1	0,55
	Moya	1	0,55
	San Bartolomé de Tirajana	2	1,10
	Santa Brígida	6	3,31
	Santa Lucía de Tirajana	4	2,21
	Santa María de Guía de Gran Canaria	1	0,55
	Tejeda	1	0,55
	Telde	19	10,50
	Teror	2	1,10
	Valsequillo de Gran Canaria	2	1,10
	Vega de San Mateo	2	1,10
Lanzarote		1	0,55
	Arrecife	1	0,55
<b>TOTALES</b>		<b>181</b>	<b>100</b>

**Créditos asignados a grados y fecha de publicación en el BOE**

Area (plan_estudios)/Titulacion	Créditos	Fecha Publicacion Boe
<b>Artes y Humanidades</b>		
Grado en Historia	240	24-dic-09
Grado en Lengua Española y Literaturas Hispánicas	240	03-mar-11
Grado en Lenguas Modernas	240	21-ene-11
Grado en Traducción e Interpretación: Inglés-Alemán	240	24-dic-09
Grado en Traducción e Interpretación: Inglés-Francés	240	24-dic-09
Programa de doble titulación: Grado en Traducción e Interpretación: Inglés-Alemán y Grado en Traducción e Interpretación: Inglés-Francés	300	24-dic-09
<b>CC. Experimentales y de la Salud</b>		
Grado en Enfermería	240	28-may-11
Grado en Enfermería (Fuerteventura)	240	28-may-11
Grado en Enfermería (Lanzarote)	240	28-may-11
Grado en Fisioterapia	240	03-mar-11
Grado en Medicina	360	25-jul-11
Grado en Veterinaria	300	03-oct-11
<b>Ciencias</b>		
Grado en Ciencias del Mar	240	03-mar-11
<b>Ciencias Sociales y Jurídicas</b>		
Grado en Administración y Dirección de Empresas	240	21-ene-11
Grado en Ciencias de la Actividad Física y del Deporte	240	24-dic-09
Grado en Derecho	240	25-jul-11
Grado en Economía	240	21-ene-11
Grado en Educación Infantil	240	25-jul-11
Grado en Educación Primaria	240	07-oct-11
Grado en Educación Primaria (No Presencial)	240	07-oct-11
Grado en Educación Social	240	25-jul-11
Grado en Geografía y Ordenación del Territorio	240	24-dic-09
Grado en Relaciones Laborales y Recursos Humanos	240	14-oct-11
Grado en Relaciones Laborales y Recursos Humanos (No Presencial)	240	14-oct-11
Grado en Seguridad y Control de Riesgos (No Presencial)	240	31-oct-13
Grado en Trabajo Social	240	03-oct-11
Grado en Trabajo Social (No Presencial)	240	03-oct-11
Grado en Turismo	240	03-oct-11
Grado en Turismo (Lanzarote)	240	03-oct-11
Grado en Turismo (No Presencial)	240	03-oct-11
Programa de doble titulación: Grado en Administración y Dirección de Empresas y Grado en Derecho	360	21-ene-11
<b>Ingenierías y Arquitectura</b>		
Grado en Ingeniería en Tecnologías de la Telecomunicación	240	03-oct-11
Grado en Arquitectura	330	25-jul-11
Grado en Ingeniería Civil	240	03-oct-11
Grado en Ingeniería Eléctrica	240	18-nov-14
Grado en Ingeniería Electrónica Industrial y Automática	240	18-nov-14
Grado en Ingeniería en Diseño Industrial y Desarrollo de Productos	240	03-oct-11
Grado en Ingeniería en Organización Industrial	240	03-oct-11
Grado en Ingeniería en Tecnología Naval	240	03-oct-11
Grado en Ingeniería Geomática y Topografía	240	30-nov-11
Grado en Ingeniería Informática	240	14-oct-11
Grado en Ingeniería Mecánica	240	18-nov-14
Grado en Ingeniería Química	240	03-oct-11
Grado en Ingeniería Química Industrial	240	18-nov-14
Programa de doble titulación: Grado en Ingeniería Informática y Grado en Administración y Dirección de Empresas	384	14-oct-11

**Créditos asignados por máster y fecha de publicación en el BOE**

Area (plan_estudios)/Titulación	Créditos	Fecha Publicacion Boe
<b>Artes y Humanidades</b>		
Máster Universitario en Arqueología	90	14-ene-15
Máster Universitario en Cultura Audiovisual y Literaria	60	23-jun-14
Máster Universitario en Español y su Cultura: Desarrollos Profesionales y Empresariales.	60	06-abr-15
Máster Universitario en Gestión del Patrimonio Artístico y Arquitectónico, Museos y Mercado del Arte	60	25-nov-14
Máster Universitario en Patrimonio Histórico, Cultural y Natural.	60	06-abr-15
Máster Universitario en Relaciones Hispano Africanas.	60	06-abr-15
Máster Universitario en Traducción Profesional y Mediación Intercultural.	60	06-abr-15
<b>CC. Experimentales y de la Salud</b>		
Máster Universitario en Bioética y Bioderecho	60	14-ene-15
Máster Universitario en Clínica Veterinaria e Investigación Terapéutica	60	31-mar-12
Máster Universitario en Sanidad Animal y Seguridad Alimentaria	60	14-abr-12
<b>Ciencias</b>		
Máster Universitario en Cultivos Marinos	120	26-feb-10
Máster Universitario en Gestión Costera	120	06-abr-15
Máster Universitario en Gestión Sostenible de Recursos Pesqueros	60	05-may-12
Máster Universitario en Oceanografía	60	26-feb-10
<b>Ciencias Sociales y Jurídicas</b>		
Máster Universitario en Abogacía	90	29-dic-14
Máster Universitario en Banca y Finanzas	60	06-abr-15
Máster Universitario en Contabilidad, Auditoría y Fiscalidad Empresarial	60	06-abr-15
Máster Universitario en Desarrollo Integral de Destinos Turísticos	60	30-jul-12
Máster Universitario en Dirección de Empresas y Recursos Humanos	60	06-abr-15
Máster Universitario en Dirección y Planificación del Turismo	60	26-feb-10
Máster Universitario en Economía del Turismo, del Transporte y del Medio Ambiente	60	06-abr-15
Máster Universitario en Economía y Políticas Públicas	60	30-ene-15
Máster Universitario en Formación del Profesorado de Educación Secundaria Obligatoria y Bachillerato, Formación Profesional y Enseñanza de Idiomas por la Universidad de La Laguna y la Universidad de Las Palmas de Gran Canaria	60	03-mar-15
Máster Universitario en Intervención Familiar	60	17-dic-14
Máster Universitario en Intervención y Mediación Familiar	60	04-ago-11
Máster Universitario en Marketing y Comercio Internacional	60	06-abr-15
Máster Universitario en Mediación Familiar y Sociocomunitaria	60	17-dic-14
Máster Universitario en Prevención de Riesgos Laborales (No presencial)	60	09-may-12
Máster Universitario en Procesos Educativos (No presencial)	60	26-feb-10
<b>Ingenierías y Arquitectura</b>		
Máster Universitario en Eficiencia Energética	60	29-abr-14
Máster Universitario en Ingeniería de Telecomunicación	60	06-abr-15
Máster Universitario en Ingeniería Industrial	120	29-dic-14
Máster Universitario en Ingeniería Informática	90	11-may-11
Máster Universitario en Sistemas Inteligentes y Aplicaciones Numéricas en Ingeniería	60	05-may-12
Máster Universitario en Soluciones TIC para Bienestar y Medio Ambiente	60	06-abr-15
Máster Universitario en Tecnologías de Telecomunicación	60	14-abr-12
Máster Universitario en Tecnologías Industriales	60	06-abr-15

**Créditos asignados por doctorados y fecha de publicación en el BOE**

Area (plan_estudios)/Titulación	Créditos	Fecha Publicacion Boe
<b>Artes y Humanidades</b>		
Programa de Doctorado en Estudios Lingüísticos y Literarios en sus Contextos Socioculturales por la Universidad de Las Palmas de Gran Canaria	60	07-feb-14
Programa de Doctorado en Territorio y Sociedad. Evolución Histórica de un Espacio Tricontinental (África, América y Europa)	60	11-abr-16
Programa de Doctorado Islas Atlánticas: Historia, Patrimonio y Marco Jurídico Institucional	60	18-oct-14
Programa Oficial de Doctorado en Español y su Cultura: Investigación, Desarrollo e Innovación.	60	03-abr-08
<b>CC. Experimentales y de la Salud</b>		
Programa de Doctorado en Investigación Aplicada a las Ciencias Sanitarias	60	29-ene-15
Programa de Doctorado en Investigación en Biomedicina	60	11-abr-16
Programa Oficial de Doctorado en Clínica Veterinaria e Investigación Terapéutica	60	16-mar-11
Programa Oficial de Doctorado en Sanidad Animal y Seguridad Alimentaria	60	11-may-11
<b>Ciencias</b>		
Programa de Doctorado en Oceanografía	60	07-feb-14
Programa Oficial de Doctorado en Acuicultura: Producción Controlada de Animales Acuáticos	60	20-dic-06
Programa Oficial de Doctorado en Gestión Costera	60	20-dic-06
Programa Oficial de Doctorado en Gestión Sostenible de Recursos Pesqueros	60	11-may-11
Programa Oficial de Doctorado en Oceanografía	60	11-may-11
<b>Ciencias Sociales y Jurídicas</b>		
Programa Oficial de Doctorado en Desarrollo Integral e Innovación de Destinos Turísticos	60	19-sep-11
Programa de Doctorado en Turismo, Economía y Gestión	60	30-abr-14
Programa Oficial de Doctorado en Formación del Profesorado	60	27-nov-07
Programa Oficial de Doctorado en Perspectivas Científicas sobre el Turismo y la Dirección de Empresas Turísticas.	60	16-mar-11
<b>Ingenierías y Arquitectura</b>		
Programa de Doctorado en Ingenierías Química, Mecánica y de Fabricación	60	29-ene-15
Programa de Doctorado Empresa, Internet y Tecnologías de las Comunicaciones	60	26-ene-17
Programa de Doctorado en Tecnologías de Telecomunicación e Ingeniería Computacional	60	21-oct-15
Programa Oficial de Doctorado en Cibernética y Telecomunicación.	60	16-mar-11
Programa Oficial de Doctorado en Sistemas Inteligentes y Aplicaciones Numéricas en Ingenierías	60	10-feb-10
Programa Oficial de Doctorado en Tecnologías de Telecomunicación	60	11-may-11

**Estudiantes que han finalizado los estudios por grado y sexo**

Rama/Centro	Titulación	Hombre	Mujer	TOTAL
<b>Artes y Humanidades</b>		<b>62</b>	<b>155</b>	<b>217</b>
Facultad de Filología		25	81	106
	Grado en Lengua Española y Literaturas Hispánicas	10	26	36
	Grado en Lenguas Modernas	15	55	70
Facultad de Geografía e Historia		18	10	28
	Grado en Historia	18	10	28
Facultad de Traducción e Interpretación		19	64	83
	Grado en Traducción e Interpretación: Inglés-Alemán	6	33	39
	Grado en Traducción e Interpretación: Inglés-Francés	13	31	44
<b>Ciencias</b>		<b>13</b>	<b>7</b>	<b>20</b>
Facultad de Ciencias del Mar		13	7	20
	Grado en Ciencias del Mar	13	7	20
<b>Ciencias de la Salud</b>		<b>126</b>	<b>325</b>	<b>451</b>
Facultad de Ciencias de La Salud		104	231	335
	Grado en Enfermería	26	111	137
	Grado en Fisioterapia	35	50	85
	Grado en Medicina	43	70	113
Facultad de Ciencias de la Salud - Sección Fuerteventura		8	30	38
	Grado en Enfermería (Fuerteventura)	8	30	38
Facultad de Ciencias de la Salud - Sección Lanzarote		3	27	30
	Grado en Enfermería (Lanzarote)	3	27	30
Facultad de Veterinaria		11	37	48
	Grado en Veterinaria	11	37	48
<b>Ciencias Sociales y Jurídicas</b>		<b>422</b>	<b>782</b>	<b>1.204</b>
Escuela Universitaria Adscrita de Turismo de Lanzarote		7	16	23
	Grado en Turismo (Lanzarote)	7	16	23
Estructura Teleformación ULPGC		46	104	150
	Grado en Educación Primaria (No Presencial)	15	52	67
	Grado en Relaciones Laborales y Recursos Humanos (No Presencial)	3	8	11
	Grado en Seguridad y Control de Riesgos (No Presencial)	21	12	33
	Grado en Trabajo Social (No Presencial)	3	24	27
	Grado en Turismo (No Presencial)	4	8	12
Facultad de Ciencias de la Actividad Física y el Deporte		72	24	96
	Grado en Ciencias de la Actividad Física y del Deporte	72	24	96
Facultad de Ciencias de la Educación		71	314	385
	Grado en Educación Infantil	3	109	112
	Grado en Educación Primaria	57	159	216
	Grado en Educación Social	11	46	57
Facultad de Ciencias Jurídicas		100	187	287
	Grado en Derecho	66	82	148
	Grado en Relaciones Laborales y Recursos Humanos	22	33	55
	Grado en Trabajo Social	12	72	84
Facultad de Economía, Empresa y Turismo		111	127	238
	Grado en Administración y Dirección de Empresas	75	78	153
	Grado en Economía	19	10	29
	Grado en Turismo	17	39	56
Facultad de Geografía e Historia		15	10	25
	Grado en Geografía y Ordenación del Territorio	15	10	25

## Estudiantes que han finalizado los estudios por grado y sexo

Ingenierías y Arquitectura		228	125	353
Escuela de Arquitectura		0	4	4
	Grado en Arquitectura	0	4	4
Escuela de Ingeniería de Telecomunicación y Electrónica		24	5	29
	Grado en Ingeniería en Tecnologías de la Telecomunicación	24	5	29
Escuela de Ingeniería Informática		34	10	44
	Grado en Ingeniería Informática	34	10	44
Escuela de Ingeniería Industriales y Civiles		170	106	276
	Grado en Ingeniería Civil	35	29	64
	Grado en Ingeniería Eléctrica	32	9	41
	Grado en Ingeniería Electrónica Industrial y Automática	26	4	30
	Grado en Ingeniería en Diseño Industrial y Desarrollo de Productos	9	22	31
	Grado en Ingeniería en Organización Industrial	6	8	14
	Grado en Ingeniería en Tecnología Naval	14	7	21
	Grado en Ingeniería Geomática y Topografía	7	1	8
	Grado en Ingeniería Mecánica	32	10	42
	Grado en Ingeniería Química	5	13	18
	Grado en Ingeniería Química Industrial	4	3	7
		<b>851</b>	<b>1.394</b>	<b>2.245</b>

**Estudiantes que han finalizado los estudios en grados, por edad**

Rama/Centro	Titulación	20	21	22	23	24	25	26	27-29	>=30	TOTAL
<b>Artes y Humanidades</b>		<b>0</b>	<b>59</b>	<b>48</b>	<b>43</b>	<b>15</b>	<b>11</b>	<b>10</b>	<b>11</b>	<b>20</b>	<b>217</b>
Facultad de Filología		0	28	30	27	7	2	4	4	4	106
	Grado en Lengua Española y Literaturas Hispánicas	0	5	11	11	4	0	2	1	2	36
	Grado en Lenguas Modernas	0	23	19	16	3	2	2	3	2	70
Facultad de Geografía e Historia		0	4	2	5	3	3	1	3	7	28
	Grado en Historia	0	4	2	5	3	3	1	3	7	28
Facultad de Traducción e Interpretación		0	27	16	11	5	6	5	4	9	83
	Grado en Traducción e Interpretación: Inglés-Alemán	0	10	9	9	3	0	3	2	3	39
	Grado en Traducción e Interpretación: Inglés-Francés	0	17	7	2	2	6	2	2	6	44
<b>Ciencias</b>		<b>0</b>	<b>6</b>	<b>3</b>	<b>7</b>	<b>4</b>	<b>0</b>	<b>0</b>	<b>0</b>	<b>0</b>	<b>20</b>
Facultad de Ciencias del Mar		0	6	3	7	4	0	0	0	0	20
	Grado en Ciencias del Mar	0	6	3	7	4	0	0	0	0	20
<b>Ciencias de la Salud</b>		<b>1</b>	<b>136</b>	<b>57</b>	<b>125</b>	<b>44</b>	<b>16</b>	<b>5</b>	<b>22</b>	<b>45</b>	<b>451</b>
Facultad de Ciencias de La Salud		1	106	39	102	30	10	2	14	31	335
	Grado en Enfermería	1	70	21	14	5	7	0	6	13	137
	Grado en Fisioterapia	0	36	17	8	3	0	2	7	12	85
	Grado en Medicina	0	0	1	80	22	3	0	1	6	113
Facultad de Ciencias de la Salud - Sección Fuerteventura		0	14	2	5	5	4	0	1	7	38
	Grado en Enfermería (Fuerteventura)	0	14	2	5	5	4	0	1	7	38
Facultad de Ciencias de la Salud - Sección Lanzarote		0	16	3	4	4	0	0	1	2	30
	Grado en Enfermería (Lanzarote)	0	16	3	4	4	0	0	1	2	30
Facultad de Veterinaria		0	0	13	14	5	2	3	6	5	48
	Grado en Veterinaria	0	0	13	14	5	2	3	6	5	48
<b>Ciencias Sociales y Jurídicas</b>		<b>0</b>	<b>232</b>	<b>195</b>	<b>196</b>	<b>136</b>	<b>92</b>	<b>63</b>	<b>115</b>	<b>175</b>	<b>1.204</b>
Escuela Universitaria Adscrita de Turismo de Lanzarote		0	0	6	6	3	2	1	2	3	23
	Grado en Turismo (Lanzarote)	0	0	6	6	3	2	1	2	3	23
Estructura Teleformación ULPGC		0	2	8	5	4	3	10	16	102	150
	Grado en Educación Primaria (No Presencial)	0	0	2	1	1	1	2	12	48	67
	Grado en Relaciones Laborales y Recursos Humanos (No Presencial)	0	0	0	0	0	0	0	0	11	11
	Grado en Seguridad y Control de Riesgos (No Presencial)	0	1	3	3	3	2	2	2	17	33
	Grado en Trabajo Social (No Presencial)	0	1	3	1	0	0	5	2	15	27
	Grado en Turismo (No Presencial)	0	0	0	0	0	0	1	0	11	12
Facultad de Ciencias de la Actividad Física y el Deporte		0	19	19	21	16	9	5	6	1	96
	Grado en Ciencias de la Actividad Física y del Deporte	0	19	19	21	16	9	5	6	1	96
Facultad de Ciencias de la Educación		0	113	63	57	44	32	13	34	29	385
	Grado en Educación Infantil	0	33	22	16	11	10	6	9	5	112
	Grado en Educación Primaria	0	62	33	36	24	17	6	21	17	216
	Grado en Educación Social	0	18	8	5	9	5	1	4	7	57
Facultad de Ciencias Jurídicas		0	69	53	57	27	17	16	27	21	287
	Grado en Derecho	0	36	27	40	11	7	5	14	8	148
	Grado en Relaciones Laborales y Recursos Humanos	0	8	9	6	3	4	9	6	10	55
	Grado en Trabajo Social	0	25	17	11	13	6	2	7	3	84
Facultad de Economía, Empresa y Turismo		0	25	44	45	38	26	16	28	16	238
	Grado en Administración y Dirección de Empresas	0	13	20	30	31	12	14	22	11	153
	Grado en Economía	0	2	11	5	1	8	0	2	0	29
	Grado en Turismo	0	10	13	10	6	6	2	4	5	56
Facultad de Geografía e Historia		0	4	2	5	4	3	2	2	3	25
	Grado en Geografía y Ordenación del Territorio	0	4	2	5	4	3	2	2	3	25
<b>Ingenierías y Arquitectura</b>		<b>0</b>	<b>51</b>	<b>73</b>	<b>73</b>	<b>49</b>	<b>34</b>	<b>18</b>	<b>27</b>	<b>28</b>	<b>353</b>

## Estudiantes que han finalizado los estudios en grados, por edad

Escuela de Arquitectura	0	0	0	2	1	0	0	1	0	4
Grado en Arquitectura	0	0	0	2	1	0	0	1	0	4
Escuela de Ingeniería de Telecomunicación y Electrónica	0	3	10	2	3	0	1	4	6	29
Grado en Ingeniería en Tecnologías de la Telecomunicación	0	3	10	2	3	0	1	4	6	29
Escuela de Ingeniería Informática	0	4	6	7	3	10	3	5	6	44
Grado en Ingeniería Informática	0	4	6	7	3	10	3	5	6	44
Escuela de Ingeniería Industriales y Civiles	0	44	57	62	42	24	14	17	16	276
Grado en Ingeniería Civil	0	3	12	9	16	9	4	7	4	64
Grado en Ingeniería Eléctrica	0	11	7	13	6	1	2	0	1	41
Grado en Ingeniería Electrónica Industrial y Automática	0	5	3	12	5	4	0	1	0	30
Grado en Ingeniería en Diseño Industrial y Desarrollo de Productos	0	3	11	9	3	2	1	2	0	31
Grado en Ingeniería en Organización Industrial	0	5	5	2	1	0	1	0	0	14
Grado en Ingeniería en Tecnología Naval	0	5	4	5	1	1	2	1	2	21
Grado en Ingeniería Geomática y Topografía	0	0	0	0	1	1	2	1	3	8
Grado en Ingeniería Mecánica	0	10	12	6	3	3	2	3	3	42
Grado en Ingeniería Química	0	2	3	6	5	2	0	0	0	18
Grado en Ingeniería Química Industrial	0	0	0	0	1	1	0	2	3	7
	<b>1</b>	<b>484</b>	<b>376</b>	<b>444</b>	<b>248</b>	<b>153</b>	<b>96</b>	<b>175</b>	<b>268</b>	<b>2.245</b>

## Duración media de estancia en grados

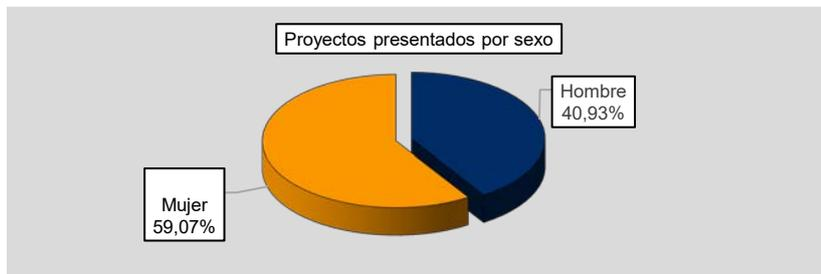
Rama/Centro	Titulación	2015/16
<b>Artes y Humanidades</b>		
Facultad de Filología		
	Grado en Lengua Española y Literaturas Hispánicas	4,94
	Grado en Lenguas Modernas	4,86
Facultad de Geografía e Historia		
	Grado en Historia	4,67
Facultad de Traducción e Interpretación		
	Grado en Traducción e Interpretación: Inglés-Alemán	4,48
	Grado en Traducción e Interpretación: Inglés-Francés	5,06
	Programa de doble titulación: Grado en Traducción e Interpretación: Inglés-Alemán y Grado en Traducción e Interpretación: Inglés-Francés	5,31
<b>Ciencias</b>		
Facultad de Ciencias del Mar		
	Grado en Ciencias del Mar	4,84
<b>Ciencias de la Salud</b>		
Facultad de Ciencias de La Salud		
	Grado en Enfermería	4,21
	Grado en Fisioterapia	4,21
	Grado en Medicina	6,18
Facultad de Ciencias de la Salud - Sección Fuerteventura		
	Grado en Enfermería (Fuerteventura)	4,03
Facultad de Ciencias de la Salud - Sección Lanzarote		
	Grado en Enfermería (Lanzarote)	4,04
Facultad de Veterinaria		
	Grado en Veterinaria	5,97
<b>Ciencias Sociales y Jurídicas</b>		
Escuela Universitaria Adscrita de Turismo de Lanzarote		
	Grado en Turismo (Lanzarote)	4,78
Estructura Teleformación ULPGC		
	Grado en Educación Primaria (No Presencial)	4,63
	Grado en Relaciones Laborales y Recursos Humanos (No Presencial)	5,10
	Grado en Seguridad y Control de Riesgos (No Presencial)	5,71
	Grado en Trabajo Social (No Presencial)	4,86
	Grado en Turismo (No Presencial)	3,39
Facultad de Ciencias de la Actividad Física y el Deporte		
	Grado en Ciencias de la Actividad Física y del Deporte	5,15
Facultad de Ciencias de la Educación		
	Grado en Educación Infantil	4,24
	Grado en Educación Primaria	4,49
	Grado en Educación Social	4,19
Facultad de Ciencias Jurídicas		
	Grado en Derecho	5,16
	Grado en Relaciones Laborales y Recursos Humanos	5,21
	Grado en Trabajo Social	4,39
Facultad de Economía, Empresa y Turismo		
	Grado en Administración y Dirección de Empresas	6,37
	Grado en Economía	5,58
	Grado en Turismo	4,99
	Programa de doble titulación: Grado en Administración y Dirección de Empresas y Grado en Derecho	5,86
Facultad de Geografía e Historia		
	Grado en Geografía y Ordenación del Territorio	4,96
<b>Ingenierías y Arquitectura</b>		
Escuela de Arquitectura		
	Grado en Arquitectura	7,50
Escuela de Ingeniería de Telecomunicación y Electrónica		
	Grado en Ingeniería en Tecnologías de la Telecomunicación	6,57

**Duración media de estancia en grados**

Escuela de Ingeniería Informática		
	Grado en Ingeniería Informática	6,77
	Programa de doble titulación: Grado en Ingeniería Informática y Grado en Administración y Dirección de Empresas	5,67
Escuela de Ingenierías Industriales y Civiles		
	Grado en Ingeniería Civil	5,40
	Grado en Ingeniería Eléctrica	5,36
	Grado en Ingeniería Electrónica Industrial y Automática	5,69
	Grado en Ingeniería en Diseño Industrial y Desarrollo de Productos	5,29
	Grado en Ingeniería en Organización Industrial	4,33
	Grado en Ingeniería en Tecnología Naval	4,22
	Grado en Ingeniería Geomática y Topografía	6,44
	Grado en Ingeniería Mecánica	5,18
	Grado en Ingeniería Química	5,82
	Grado en Ingeniería Química Industrial	4,35

Proyectos leídos en el curso 2015/2016 por sexo

Sexo	2015/16	%
Hombre	1.017	40,93
Mujer	1.468	59,07
<b>TOTALES</b>	<b>2.485</b>	<b>100</b>



Edad	Alumnos	%
20	1	0,04
21	431	17,34
22	405	16,30
23	516	20,76
24	309	12,43
25-29	527	21,21
>=30	296	11,91
<b>TOTALES</b>	<b>2.485</b>	<b>100</b>



## Ratios de rendimiento por rama

Rama	Créditos Matriculados	Créd.Aptos	Créd. Pres. No Aptos	Créd.No Presentados	Tasa Rendimiento	Tasa Éxito
Artes y Humanidades	95.239,50	78.623,00	7.674,50	8.942,00	82,55	91,11
Ciencias	17.628,00	11.798,00	3.081,00	2.749,00	66,93	79,29
Ciencias de la Salud	156.367,00	138.718,00	11.130,50	6.518,50	88,71	92,57
Ciencias Sociales y Jurídicas	533.967,50	408.116,50	75.511,50	50.339,50	76,43	84,39
Ingenierías y Arquitectura	211.387,50	139.327,50	36.947,50	35.112,50	65,91	79,04
<b>TOTALES</b>	<b>1.014.589,50</b>	<b>776.583,00</b>	<b>134.345,00</b>	<b>103.661,50</b>	<b>76,11</b>	<b>85,28</b>

**Estudiantes que han finalizado másteres EEES por sexo**

Rama/Centro	Titulación	Hombre	Mujer	TOTAL
<b>Artes y Humanidades</b>		<b>21</b>	<b>38</b>	<b>59</b>
Escuela de Arquitectura		10	11	21
	Máster Universitario en Gestión del Patrimonio Artístico y Arquitectónico, Museos y Mercado del Arte	10	11	21
Facultad de Filología		4	7	11
	Máster Universitario en Cultura Audiovisual y Literaria	4	7	11
Facultad de Geografía e Historia		2	7	9
	Máster Universitario en Patrimonio Histórico, Cultural y Naturalp'	0	4	4
	Máster Universitario en Relaciones Hispano Africanas	2	3	5
Facultad de Traducción e Interpretación		5	13	18
	Máster Universitario en Español y su Cultura: Desarrollos Profesionales y Empresariales.	0	5	5
	Máster Universitario en Traducción Profesional y Mediación Intercultural	5	8	13
<b>Ciencias</b>		<b>14</b>	<b>11</b>	<b>25</b>
Facultad de Ciencias del Mar		14	11	25
	Máster Universitario en Cultivos Marinos	7	2	9
	Máster Universitario en Gestión Costera	2	1	3
	Máster Universitario en Gestión Sostenible de Recursos Pesqueros	2	3	5
	Máster Universitario en Oceanografía	1	1	2
	Máster Universitario en Oceanografía por la Universidad de Cádiz, la Universidad de Las Palmas de Gran Canaria y la Universidad de Vigo	2	4	6
<b>Ciencias de la Salud</b>		<b>10</b>	<b>23</b>	<b>33</b>
Facultad de Ciencias de La Salud		3	4	7
	Máster Universitario en Bioética y Bioderecho	3	4	7
Facultad de Veterinaria		3	11	14
	Máster Universitario en Clínica Veterinaria e Investigación Terapéutica	3	11	14
Instituto Universitario de Sanidad Animal y Seguridad Alimentaria		4	8	12
	Máster Universitario en Sanidad Animal y Seguridad Alimentaria	4	8	12
<b>Ciencias Sociales y Jurídicas</b>		<b>136</b>	<b>241</b>	<b>377</b>
Estructura Teleformación ULPGC		3	3	6
	Máster Universitario en Prevención de Riesgos Laborales (No presencial)	3	3	6
Facultad de Ciencias de la Educación		94	197	291
	Máster Universitario en Formación del Profesorado de Educación Secundaria Obligatoria y Bachillerato, Formación Profesional y Enseñanza de Idiomas por la Universidad de La Laguna y la Universidad de Las Palmas de Gran Canaria	89	148	237
	Máster Universitario en Intervención Familiar	3	19	22
	Máster Universitario en Intervención y Mediación Familiar	1	13	14
	Máster Universitario en Mediación Familiar y Sociocomunitaria	1	17	18
Facultad de Ciencias Jurídicas		9	7	16
	Máster Universitario en Abogacía por la Universidad de Las Palmas de Gran Canaria	9	7	16
Facultad de Economía, Empresa y Turismo		22	33	55
	Máster Universitario en Banca y Finanzas	6	10	16
	Máster Universitario en Contabilidad, Auditoría y Fiscalidad Empresarial	3	8	11
	Máster Universitario en Desarrollo Integral de Destinos Turísticos	2	0	2
	Máster Universitario en Desarrollo Integral de Destinos Turísticos	2	0	2
	Máster Universitario en Dirección de Empresas y Recursos Humanos	4	6	10
	Máster Universitario en Dirección y Planificación del Turismo	4	4	8
	Máster Universitario en Economía y Políticas Públicas	0	1	1
	Máster Universitario en Marketing y Comercio Internacional	1	4	5
Instituto Universitario de Turismo y Desarrollo Económico Sostenible		8	1	9
	Máster Universitario en Economía del Turismo, del Transporte y del Medio Ambiente	8	1	9
<b>Ingenierías y Arquitectura</b>		<b>35</b>	<b>10</b>	<b>45</b>
Escuela de Arquitectura		0	1	1
	Máster Universitario en Arquitectura y Acondicionamiento con Tecnologías de Comunicaciones para Hoteles Sustentables	0	1	1

**Estudiantes que han finalizado másteres EEES por sexo**

Escuela de Ingeniería de Telecomunicación y Electrónica		8	2	10
	Máster Universitario en Ingeniería de Telecomunicación	8	2	10
Escuela de Ingeniería Informática		4	2	6
	Máster Universitario en Ingeniería Informática	4	2	6
Escuela de Ingenierías Industriales y Civiles		4	2	6
	Máster Universitario en Ingeniería Industrial	4	2	6
Instituto Universitario de Microelectrónica Aplicada		7	1	8
	Máster Universitario en Tecnologías de Telecomunicación	7	1	8
Instituto Universitario de Sistemas Inteligentes y Aplicaciones Numéricas en Ingeniería		8	2	10
	Máster Universitario en Eficiencia Energética	5	2	7
	Máster Universitario en Sistemas Inteligentes y Aplicaciones Numéricas en Ingeniería	3	0	3
Instituto Universitario para el Desarrollo Tecnológico y la Innovación en Comunicaciones		4	0	4
	Máster Universitario en Soluciones TIC para Bienestar y Medio Ambiente	4	0	4
<b>TOTALES</b>		<b>216</b>	<b>323</b>	<b>539</b>

**Estudiantes que han finalizado másteres EEES por edad**

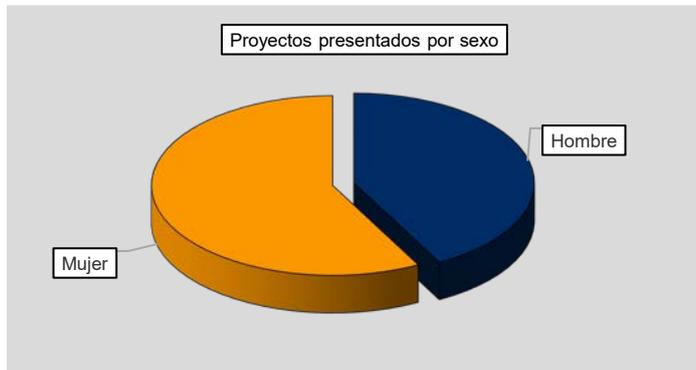
Rama/Centro	Titulación	21	22	23	24	25	26	27-29	>=30	TOTAL
<b>Artes y Humanidades</b>		<b>0</b>	<b>10</b>	<b>12</b>	<b>8</b>	<b>4</b>	<b>1</b>	<b>8</b>	<b>16</b>	<b>59</b>
Escuela de Arquitectura		0	4	1	2	2	0	5	7	21
	Máster Universitario en Gestión del Patrimonio Artístico y Arquitectónico, Museos y Mercado del Arte	0	4	1	2	2	0	5	7	21
Facultad de Filología		0	0	3	1	0	0	1	6	11
	Máster Universitario en Cultura Audiovisual y Literaria	0	0	3	1	0	0	1	6	11
Facultad de Geografía e Historia		0	2	2	1	1	0	1	2	9
	Máster Universitario en Patrimonio Histórico, Cultural y Natural.	0	0	2	0	1	0	1	0	4
	Máster Universitario en Relaciones Hispano Africanas.	0	2	0	1	0	0	0	2	5
Facultad de Traducción e Interpretación		0	4	6	4	1	1	1	1	18
	Máster Universitario en Español y su Cultura: Desarrollos Profesionales y Empresariales.	0	1	2	1	0	1	0	0	5
	Máster Universitario en Traducción Profesional y Mediación Intercultural.	0	3	4	3	1	0	1	1	13
<b>Ciencias</b>		<b>0</b>	<b>2</b>	<b>6</b>	<b>1</b>	<b>4</b>	<b>4</b>	<b>5</b>	<b>3</b>	<b>25</b>
Facultad de Ciencias del Mar		0	2	6	1	4	4	5	3	25
	Máster Universitario en Cultivos Marinos	0	0	1	0	3	3	2	0	9
	Máster Universitario en Gestión Costera	0	0	0	0	1	1	1	0	3
	Máster Universitario en Gestión Sostenible de Recursos Pesqueros	0	0	1	0	0	0	2	2	5
	Máster Universitario en Oceanografía	0	0	2	0	0	0	0	0	2
	Máster Universitario en Oceanografía por la Universidad de Cádiz, la Universidad de Las Palmas de Gran Canaria y la Universidad de Vigo	0	2	2	1	0	0	0	1	6
<b>Ciencias de la Salud</b>		<b>0</b>	<b>0</b>	<b>4</b>	<b>3</b>	<b>4</b>	<b>2</b>	<b>8</b>	<b>12</b>	<b>33</b>
Facultad de Ciencias de La Salud		0	0	0	0	0	0	0	7	7
	Máster Universitario en Bioética y Bioderecho.	0	0	0	0	0	0	0	7	7
Facultad de Veterinaria		0	0	1	2	3	0	5	3	14
	Máster Universitario en Clínica Veterinaria e Investigación Terapéutica	0	0	1	2	3	0	5	3	14
Instituto Universitario de Sanidad Animal y Seguridad Alimentaria		0	0	3	1	1	2	3	2	12
	Máster Universitario en Sanidad Animal y Seguridad Alimentaria	0	0	3	1	1	2	3	2	12
<b>Ciencias Sociales y Jurídicas</b>		<b>1</b>	<b>45</b>	<b>50</b>	<b>51</b>	<b>29</b>	<b>34</b>	<b>69</b>	<b>98</b>	<b>377</b>
Estructura Teleformación ULPGC		0	0	0	1	0	1	2	2	6
	Máster Universitario en Prevención de Riesgos Laborales(No presencial)	0	0	0	1	0	1	2	2	6
Facultad de Ciencias de la Educación		1	36	35	38	25	21	57	78	291
	Máster Universitario en Formación del Profesorado de Educación Secundaria Obligatoria y Bachillerato, Formación Profesional y Enseñanza de Idiomas por la Universidad de La Laguna y la Universidad de Las Palmas de Gran Canaria	1	26	26	33	18	16	49	68	237
	Máster Universitario en Intervención Familiar.	0	7	4	2	5	2	2	0	22
	Máster Universitario en Intervención y Mediación Familiar	0	0	0	0	0	2	3	9	14
	Máster Universitario en Mediación Familiar y Sociocomunitaria.	0	3	5	3	2	1	3	1	18
Facultad de Ciencias Jurídicas		0	0	5	2	2	0	0	7	16
	Máster Universitario en Abogacía por la Universidad de Las Palmas de Gran Canaria	0	0	5	2	2	0	0	7	16
Facultad de Economía, Empresa y Turismo		0	8	7	9	2	11	8	10	55
	Máster Universitario en Banca y Finanzas	0	2	1	2	1	3	3	4	16
	Máster Universitario en Contabilidad, Auditoría y Fiscalidad Empresarial.	0	5	1	1	0	3	1	0	11
	Máster Universitario en Desarrollo Integral de Destinos Turísticos	0	0	0	1	0	0	0	1	2
	Máster Universitario en Desarrollo Integral de Destinos Turísticos por la Universidad de Las Palmas de Gran Canaria	0	0	0	1	0	1	0	0	2
	Máster Universitario en Dirección de Empresas y Recursos Humanos	0	1	1	0	0	2	3	3	10
	Máster Universitario en Dirección y Planificación del Turismo	0	0	0	3	1	1	1	2	8
	Máster Universitario en Economía y Políticas Públicas	0	0	1	0	0	0	0	0	1
	Máster Universitario en Marketing y Comercio Internacional	0	0	3	1	0	1	0	0	5

**Estudiantes que han finalizado másteres EEES por edad**

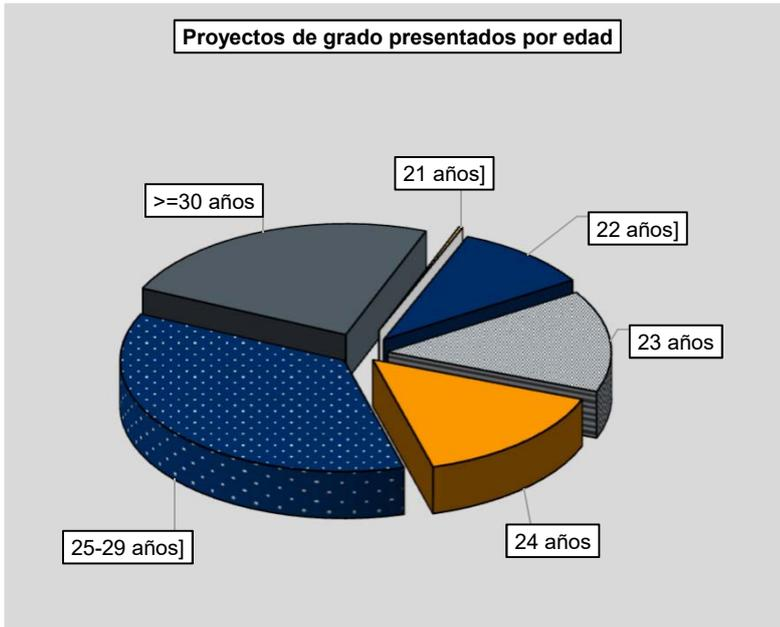
Instituto Universitario de Turismo y Desarrollo Económico Sostenible	0	1	3	1	0	1	2	1	9
Máster Universitario en Economía del Turismo, del Transporte y del Medio Ambiente	0	1	3	1	0	1	2	1	9
<b>Ingenierías y Arquitectura</b>	<b>1</b>	<b>3</b>	<b>8</b>	<b>9</b>	<b>4</b>	<b>6</b>	<b>7</b>	<b>7</b>	<b>45</b>
Escuela de Arquitectura	0	0	0	0	0	0	0	1	1
Máster Universitario en Arquitectura y Acondicionamiento con Tecnologías de Comunicaciones para Hoteles Sustentables	0	0	0	0	0	0	0	1	1
Escuela de Ingeniería de Telecomunicación y Electrónica	1	0	2	6	0	1	0	0	10
Máster Universitario en Ingeniería de Telecomunicación	1	0	2	6	0	1	0	0	10
Escuela de Ingeniería Informática	0	0	1	0	2	0	0	3	6
Máster Universitario en Ingeniería Informática	0	0	1	0	2	0	0	3	6
Escuela de Ingenierías Industriales y Civiles	0	0	4	2	0	0	0	0	6
Máster Universitario en Ingeniería Industrial	0	0	4	2	0	0	0	0	6
Instituto Universitario de Microelectrónica Aplicada	0	2	1	0	0	0	4	1	8
Máster Universitario en Tecnologías de Telecomunicación	0	2	1	0	0	0	4	1	8
Instituto Universitario de Sistemas Inteligentes y Aplicaciones Numéricas en Ingeniería	0	1	0	1	0	5	2	1	10
Máster Universitario en Eficiencia Energética	0	1	0	0	0	5	1	0	7
Máster Universitario en Sistemas Inteligentes y Aplicaciones Numéricas en Ingeniería	0	0	0	1	0	0	1	1	3
Instituto Universitario para el Desarrollo Tecnológico y la Innovación en Comunicaciones	0	0	0	0	2	0	1	1	4
Máster Universitario en Soluciones TIC para Bienestar y Medio Ambiente	0	0	0	0	2	0	1	1	4
	<b>2</b>	<b>60</b>	<b>80</b>	<b>72</b>	<b>45</b>	<b>47</b>	<b>97</b>	<b>136</b>	<b>539</b>

Proyectos leídos en másteres en el curso 2015/2016 por sexo

Sexo	2015/16	%
Hombre	162	42,19
Mujer	222	57,81
<b>TOTALES</b>	<b>384</b>	<b>100</b>



Edad	Alumnos	%
21	1	0,26
22	38	9,90
23	57	14,84
24	57	14,84
25-29	139	36,20
≥30	9	23,96
<b>TOTALES</b>	<b>384</b>	<b>100</b>



**Estudiantes que han finalizado doctorados por titulación y sexo**

Rama/Centro	Titulación	Hombre	Mujer	TOTAL
<b>Artes y Humanidades</b>		<b>0</b>	<b>4</b>	<b>4</b>
Facultad de Traducción e Interpretación		0	4	4
	Programa Oficial de Doctorado en Español y su Cultura: Investigación, Desarrollo e Innovación.	0	4	4
<b>Ciencias</b>		<b>3</b>	<b>8</b>	<b>11</b>
Facultad de Ciencias del Mar		2	8	10
	Programa Oficial de Doctorado en Gestión Costera	0	1	1
	Programa Oficial de Doctorado en Gestión Sostenible de Recursos Pesqueros	1	0	1
	Programa Oficial de Doctorado en Oceanografía	1	7	8
Instituto Universitario de Sanidad Animal y Seguridad Alimentaria		1	0	1
	Programa Oficial de Doctorado en Acuicultura: Producción Controlada de Animales Acuáticos	1	0	1
<b>Ciencias de la Salud</b>		<b>3</b>	<b>5</b>	<b>8</b>
Escuela de Doctorado		0	2	2
	Programa de Doctorado en Investigación Aplicada a las Ciencias Sanitarias	0	2	2
Facultad de Veterinaria		1	1	2
	Programa Oficial de Doctorado en Clínica Veterinaria e Investigación Terapéutica	1	1	2
Instituto Universitario de Sanidad Animal y Seguridad Alimentaria		2	2	4
	Programa Oficial de Doctorado en Sanidad Animal y Seguridad Alimentaria	2	2	4
<b>Ciencias Sociales y Jurídicas</b>		<b>4</b>	<b>7</b>	<b>11</b>
Escuela de Doctorado		0	1	1
	Programa de Doctorado en Turismo, Economía y Gestión	0	1	1
Facultad de Ciencias de la Educación		1	1	2
	Programa Oficial de Doctorado en Formación del Profesorado	1	1	2
Facultad de Economía, Empresa y Turismo		3	5	8
	Programa Oficial de Doctorado en Desarrollo Integral e Innovación de Destinos Turísticos	1	1	2
	Programa Oficial de Doctorado en Perspectivas Científicas sobre el Turismo y la Dirección de Empresas Turísticas	2	4	6
<b>Ingenierías y Arquitectura</b>		<b>8</b>	<b>2</b>	<b>10</b>
Instituto Universitario de Ciencias y Tecnologías Cibernéticas		3	1	4
	Programa Oficial de Doctorado en Cibernética y Telecomunicación	3	1	4
Instituto Universitario de Microelectrónica Aplicada		1	0	1
	Programa Oficial de Doctorado en Tecnologías de Telecomunicación	1	0	1
Instituto Universitario de Sistemas Inteligentes y Aplicaciones Numéricas en Ingeniería		4	1	5
	Programa Oficial de Doctorado en Sistemas Inteligentes y Aplicaciones Numéricas en Ingenierías	4	1	5
<b>TOTALES</b>		<b>18</b>	<b>26</b>	<b>44</b>

**Estudiantes que han finalizado doctorados por titulación y edad**

Rama/Centro	Titulación	25	27-29	>=30	TOTAL
<b>Artes y Humanidades</b>		<b>0</b>	<b>2</b>	<b>2</b>	<b>4</b>
Facultad de Traducción e Interpretación		0	2	2	4
	Programa Oficial de Doctorado en Español y su Cultura: Investigación, Desarrollo e Innovación	0	2	2	4
<b>Ciencias</b>		<b>0</b>	<b>2</b>	<b>9</b>	<b>11</b>
Facultad de Ciencias del Mar		0	1	9	10
	Programa Oficial de Doctorado en Gestión Costera	0	0	1	1
	Programa Oficial de Doctorado en Gestión Sostenible de Recursos Pesqueros	0	0	1	1
	Programa Oficial de Doctorado en Oceanografía	0	1	7	8
Instituto Universitario de Sanidad Animal y Seguridad Alimentaria		0	1	0	1
	Programa Oficial de Doctorado en Acuicultura: Producción Controlada de Animales Acuáticos	0	1	0	1
<b>Ciencias de la Salud</b>		<b>1</b>	<b>2</b>	<b>5</b>	<b>8</b>
Escuela de Doctorado		1	1	0	2
	Programa de Doctorado en Investigación Aplicada a las Ciencias Sanitarias	1	1	0	2
Facultad de Veterinaria		0	0	2	2
	Programa Oficial de Doctorado en Clínica Veterinaria e Investigación Terapéutica	0	0	2	2
Instituto Universitario de Sanidad Animal y Seguridad Alimentaria		0	1	3	4
	Programa Oficial de Doctorado en Sanidad Animal y Seguridad Alimentaria	0	1	3	4
<b>Ciencias Sociales y Jurídicas</b>		<b>0</b>	<b>1</b>	<b>10</b>	<b>11</b>
Escuela de Doctorado		0	0	1	1
	Programa de Doctorado en Turismo, Economía y Gestión	0	0	1	1
Facultad de Ciencias de la Educación		0	0	2	2
	Programa Oficial de Doctorado en Formación del Profesorado	0	0	2	2
Facultad de Economía, Empresa y Turismo		0	1	7	8
	Programa Oficial de Doctorado en Desarrollo Integral e Innovación de Destinos Turísticos	0	0	2	2
	Programa Oficial de Doctorado en Perspectivas Científicas sobre el Turismo y la Dirección de Empresas Turísticas	0	1	5	6
<b>Ingenierías y Arquitectura</b>		<b>0</b>	<b>2</b>	<b>8</b>	<b>10</b>
Instituto Universitario de Ciencias y Tecnologías Cibernéticas		0	2	2	4
	Programa Oficial de Doctorado en Cibernética y Telecomunicación	0	2	2	4
Instituto Universitario de Microelectrónica Aplicada		0	0	1	1
	Programa Oficial de Doctorado en Tecnologías de Telecomunicación	0	0	1	1
Instituto Universitario de Sistemas Inteligentes y Aplicaciones Numéricas en Ingeniería		0	0	5	5
	Programa Oficial de Doctorado en Sistemas Inteligentes y Aplicaciones Numéricas en Ingenierías	0	0	5	5
<b>TOTALES</b>		<b>1</b>	<b>9</b>	<b>34</b>	<b>44</b>

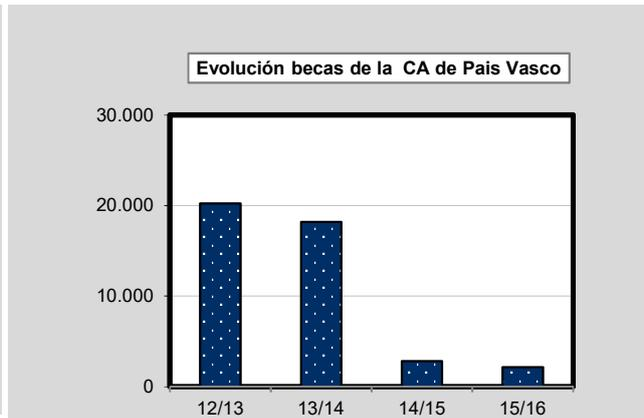
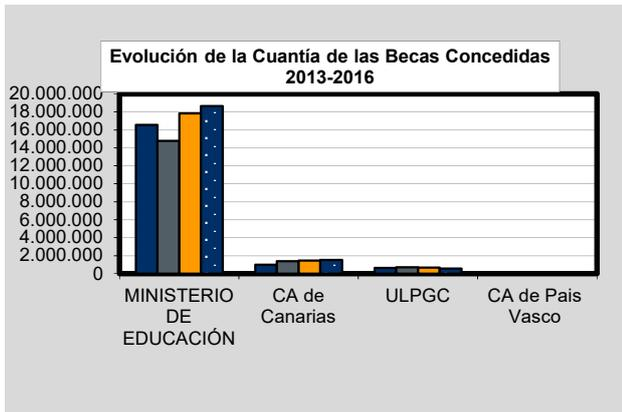
## Becas concedidas

	12/13	13/14	14/15	15/16
	Nº Becas	Nº Becas	Nº Becas	Nº Becas
Datos totales MECD				
Convocatoria General y Movilidad				
Solicitadas	10.223	11.142	11.746	11.288
No concedidas	4.461	4.485	5.021	4.365
Concedidas	5.762	6.657	6.725	6.923
Colaboración en Departamentos				
Concedidas	54	38	28	23
Movilidad "Séneca"				
Concedidas	96	-	77	123
Ayudas Programas Sócrates/Erasmus				
Concedidas	580	633	601	803
Comunidad Autónoma de Canarias				
Total de Becas Concedidas	1.241	2.105	2.780	2.199
Becas y Ayudas				
Concedidas	1.241	2.105	2.780	2.199

Becas	12/13	13/14	14/15	15/16
	Nº Becas	Nº Becas	Nº Becas	Nº Becas
ULPGC(1)				
Becas de Colaboración y Ayudas				
Concedidas	464	427	285	379
CA de País Vasco				
Concedidas	4	4	3	3
AYUDAS AL ESTUDIO DE EMPRESAS EXTERNAS				
Grupo Santander				
Concedidas	104	103	104	111
Philip Morris Spain				
Concedidas	20	20	13	15

**Cuantías de las becas concedidas**

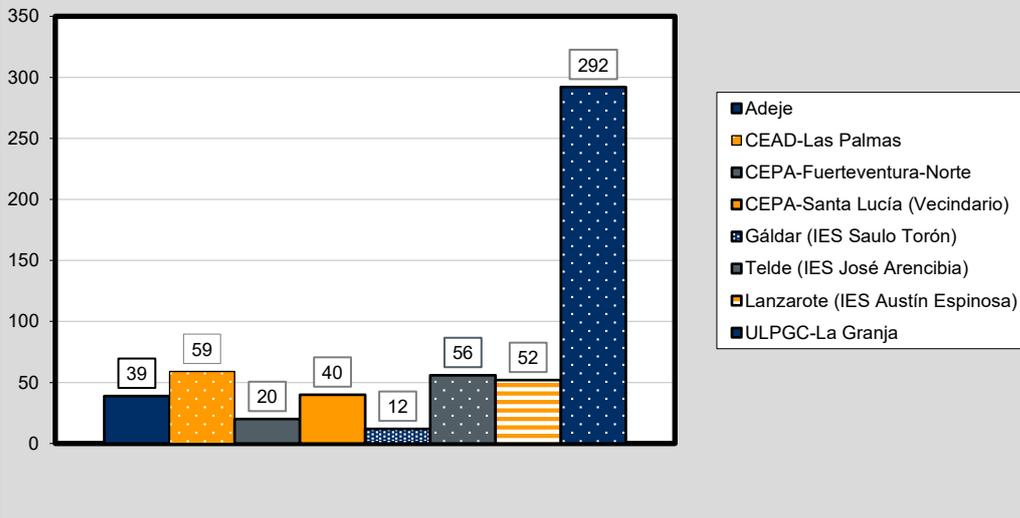
		12/13	13/14	14/15	15/16
<b>MINISTERIO DE EDUCACIÓN</b>		<b>16574285,67</b>	<b>14.772.758,44</b>	<b>17.854.032,05</b>	<b>18.673.223,50</b>
	Carácter General y Movilidad	14491205,67	13.557.358,44	15.393.032,05	15.977.263,50
	Colaboracion en Departamentos	145800,00	76.000,00	56.000,00	46.000,00
	Movilidad "Séneca"	451200,00	-	-	-
	Programas Erasmus	1486080,00	1.139.400,00	2.405.000,00	2.649.960,00
<b>CA de Canarias</b>		<b>980297,57</b>	<b>1.391.343,35</b>	<b>1.446.548,00</b>	<b>1.515.969,92</b>
	Tasas	980297,57	1.391.343,35	1.446.548,00	1.515.969,92
<b>ULPGC</b>		<b>627915,00</b>	<b>720.343,04</b>	<b>684.266,57</b>	<b>562.499,50</b>
<b>CA de Pais Vasco</b>		<b>20229,60</b>	<b>18.211,20</b>	<b>2.842,50</b>	<b>2.160,30</b>
<b>AYUDAS DE EMPRESAS EXTERNAS</b>					
Grupo Santander		187200,00	185,400,00	187.200,00	188.951,75
Philip Morris Spain		37185,00	37.185,00	21.034,00	23.729,56



## Estudiantes mayores de 25 años

Sede	15/16	%
Adeje	39	6,84
CEAD-Las Palmas	59	10,35
CEPA-Fuerteventura-Norte	20	3,51
CEPA-Santa Lucía (Vecindario)	40	7,02
Gáldar (IES Saulo Torón)	12	2,11
Telde (IES José Arencibia)	56	9,82
Lanzarote (IES Austín Espinosa)	52	9,12
ULPGC-La Granja	292	51,23
<b>TOTAL</b>	<b>570</b>	<b>100</b>

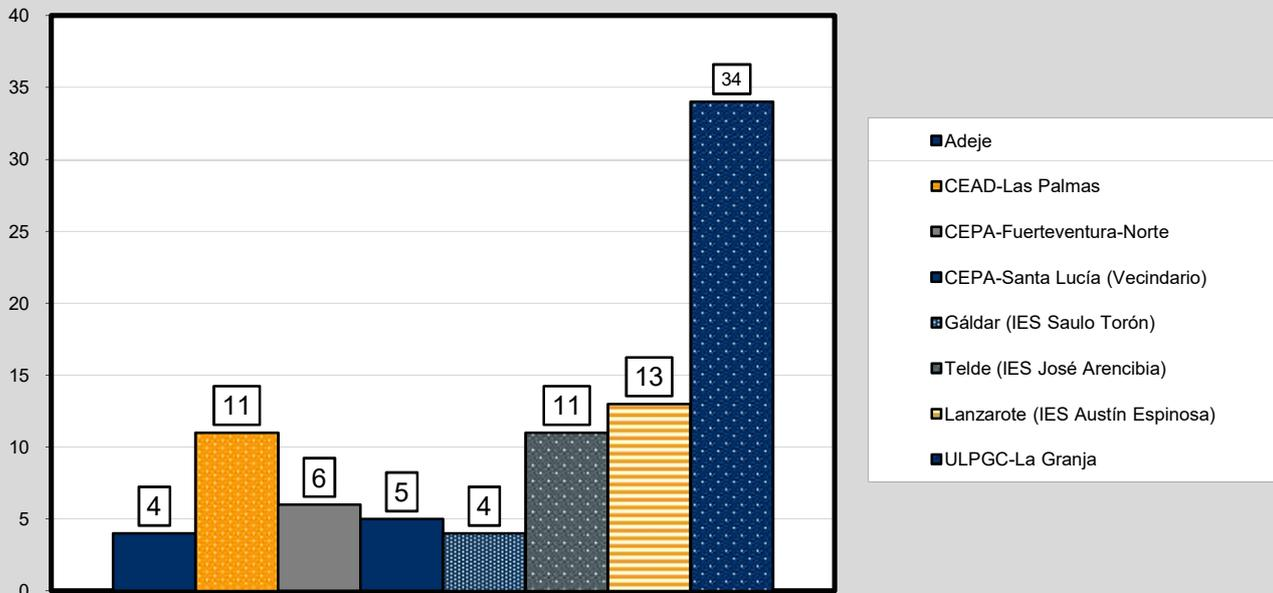
Evolución del nº de estudiantes de cursos para mayores de 25 años



## Estudiantes mayores de 45 años

Sede	15/16	%
Adeje	4	4,55
CEAD-Las Palmas	11	12,50
CEPA-Fuerteventura-Norte	6	6,82
CEPA-Santa Lucía (Vecindario)	5	5,68
Gáldar (IES Saulo Torón)	4	4,55
Telde (IES José Arencibia)	11	12,50
Lanzarote (IES Austín Espinosa)	13	14,77
ULPGC-La Granja	34	38,64
<b>TOTAL</b>	<b>88</b>	<b>100</b>

Evolución del nº de estudiantes de cursos para mayores de 45 años



## Estudiantes de programas formativos especiales

Isla	Curso	Peritia Doctrina	Diploma de Estudios Canarios	Diploma de Estudios Europeos	Diploma de Estudios Africanos
Gran Canaria		277	170	133	131
	Primero	104	95	66	70
	Segundo	90	75	67	61
	Tercero	83	-	-	-
Fuerteventura		12	13	8	20
	Primero	4	7	7	20
	Segundo	4	6	1	0
	Tercero	4	-	-	-
<b>TOTALES</b>		<b>289</b>	<b>183</b>	<b>141</b>	<b>151</b>



INVESTIGACIÓN

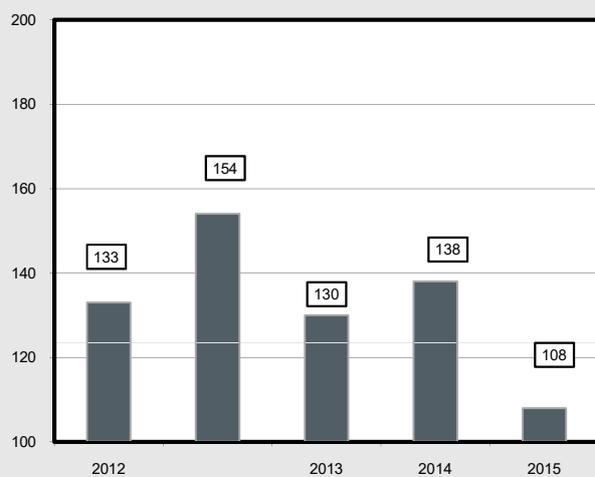
2



## Becas de investigación concedidas

Ayudas de Investigación	2012	2013	2014	2015	2016
Administración Autonómica	28	44	13	15	11
Administración Estatal	13	19	24	31	27
C. Ramón y Cajal	-	1	1	-	-
Predctorales ULPGC	39	39	37	43	35
Postdoctorales ULPGC	12	12	12	16	14
Personal técnico ULPGC	30	28	43	33	21
Cabildo de Gran Canaria	9	9	-	-	-
Otros	2	2	-	-	-
<b>TOTALES</b>	<b>133</b>	<b>154</b>	<b>130</b>	<b>138</b>	<b>108</b>

Evolución del nº de ayudas de investigación por año

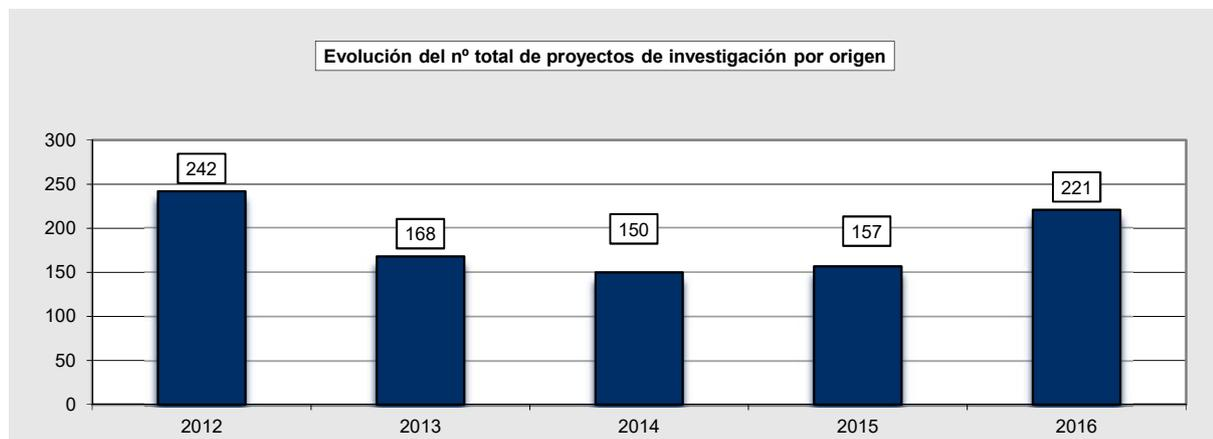


### Número de proyectos de investigación por origen

Organismo financiador	2012	2013	2014	2015	2016
Proyectos de Investigación					
Unión Europea*	20	18	18	22	31
Administración Estatal	124	85	83	91	138
Administración Autonómica	61	19	12	5	2
Universidad de Las Palmas de Gran Canaria	7	17	27	31	37
Otros Organismos	9	12	2	0	2
Dotaciones de infraestructura y equipamiento					
Universidad de Las Palmas de Gran Canaria	0	0	0	0	2
Administración Estatal	21	17	8	8	9
<b>TOTALES</b>	<b>242</b>	<b>168</b>	<b>150</b>	<b>157</b>	<b>221</b>

#### Nota:

\* En la tabla se muestran los proyectos gestionados por el Servicio de Investigación y 3<sup>er</sup> ciclo. Los proyectos de investigación realizados por el Servicio Universidad Empresa (SUE) se encuentran en el epígrafe 7.1.

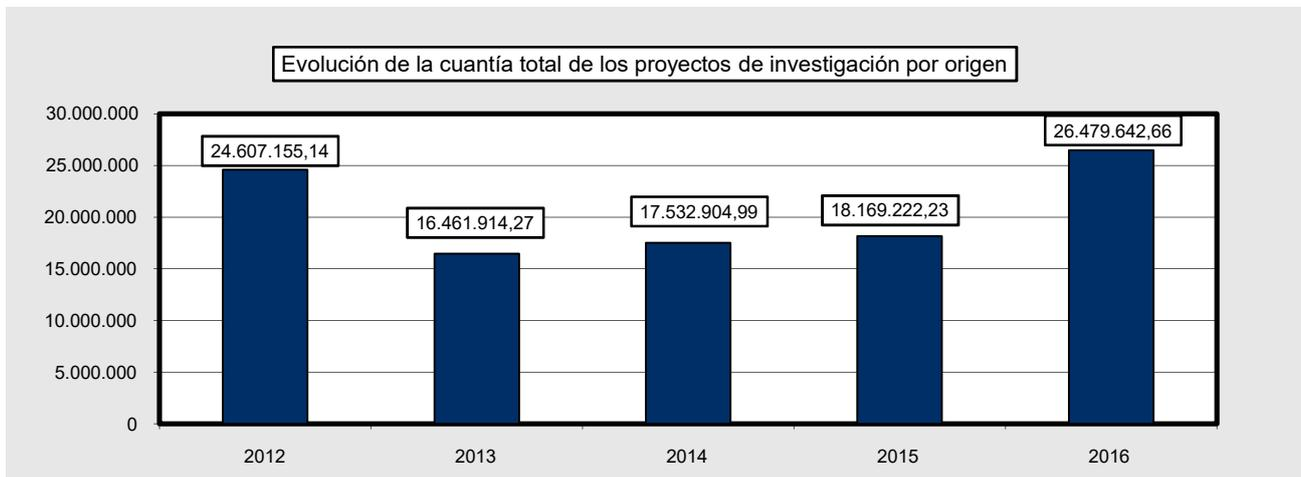


## Cuantías de los proyectos de investigación

Organismo financiador	2012	2013	2014	2015	2016
<b>Proyectos de investigación</b>					
Unión Europea*	4.426.988	4.405.551	6.030.140	6.327.955	8.812.011
Administración Estatal	13.885.542	8.100.059	6.549.681	7.997.555	13.605.394
Administración Autonómica	2.166.334	603.065	449.416	346.245	102.400
Universidad de Las Palmas de Gran Canaria	26.250	71.250	120.225	146.725	175.725
Otros Organismos	1.200.440	1.213.351	733.000	0	247.973
<b>Dotaciones de infraestructuras y equipamientos</b>					
Administración Estatal	2.901.601	2.068.639	3.650.444	3.350.742	3.536.140
<b>TOTALES</b>	<b>24.607.155</b>	<b>16.461.914</b>	<b>17.532.905</b>	<b>18.169.222</b>	<b>26.479.643</b>

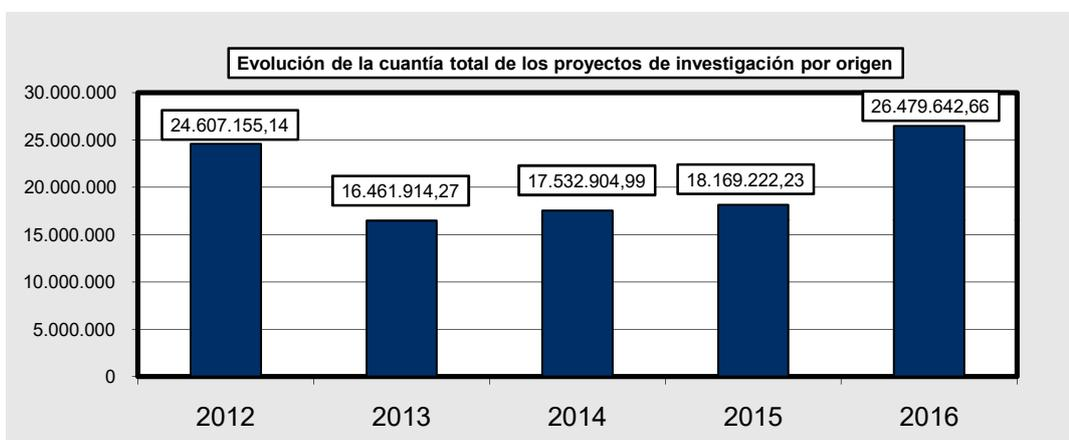
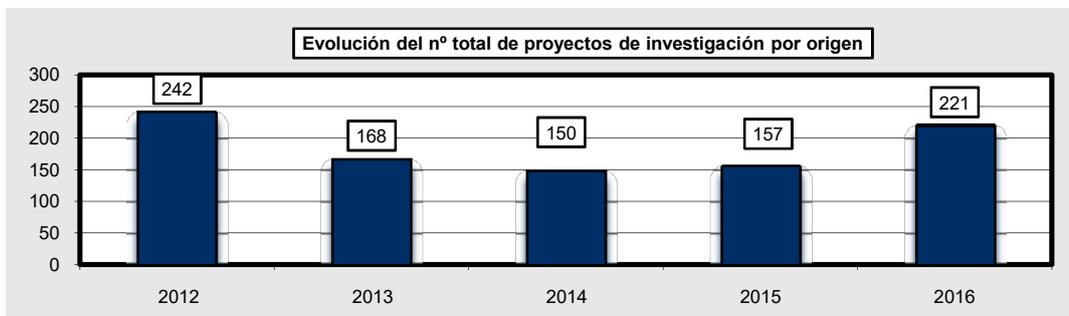
### Nota:

\* En la tabla se muestran los proyectos gestionados por el Servicio de investigación y tercer ciclo. Los proyectos de investigación realizados por el Servicio Universidad Empresa (SUE) se encuentran en el epígrafe 7.1.



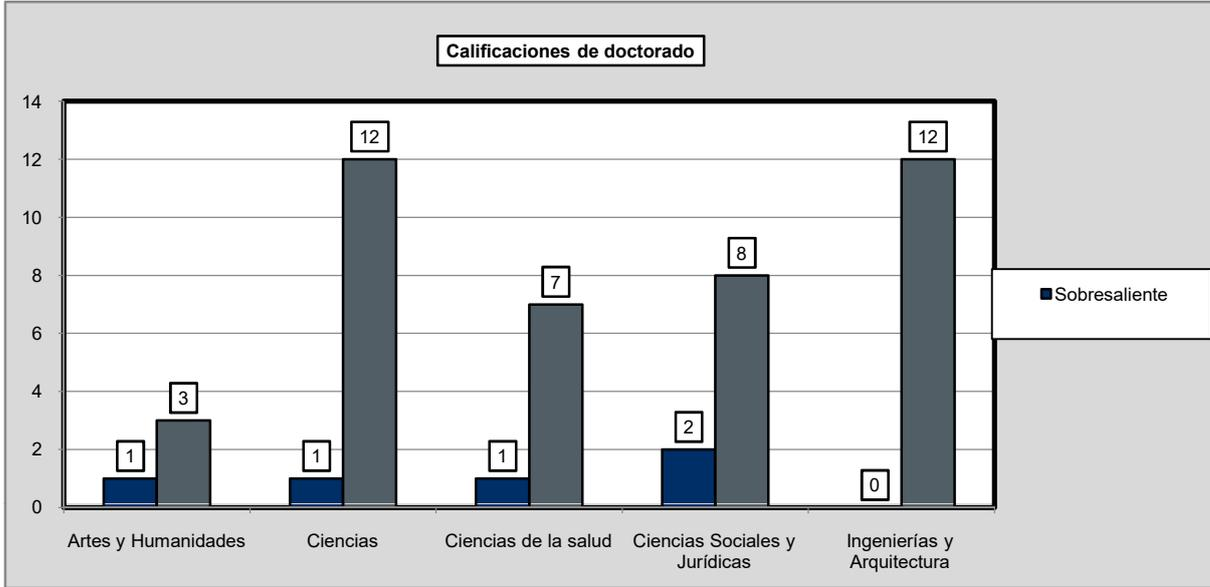
**Evolución de los proyectos de investigación**

2012	2013	2014	2015	2016
242	168	150	157	221
2012	2013	2014	2015	2016
24.607.155,14	16.461.914,27	17.532.904,99	18.169.222,23	26.479.642,66



**Calificaciones de las tesis doctorales defendidas**

Rama curso	Sobresaliente	Sobresaliente Cum Laude	TOTAL
Artes y Humanidades	1	3	4
Ciencias	1	12	13
Ciencias de la salud	1	7	8
Ciencias Sociales y Jurídicas	2	8	10
Ingenierías y Arquitectura	0	12	12
<b>TOTALES</b>	<b>5</b>	<b>42</b>	<b>47</b>

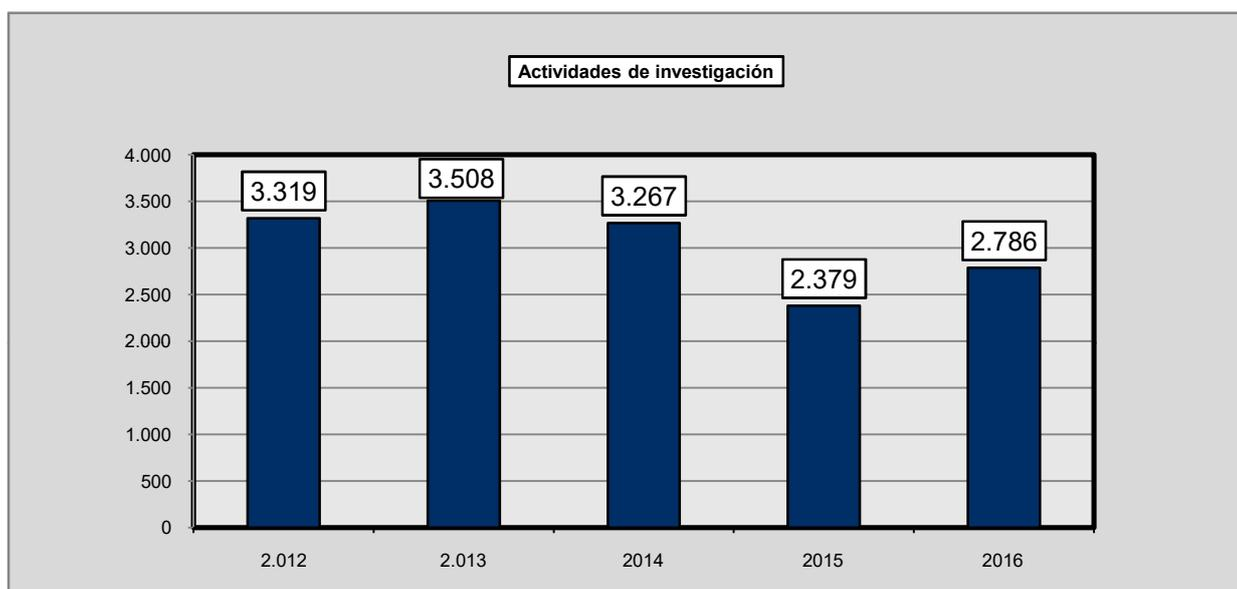


Tesis doctorales defendidas por centro

Rama	Centro	Titulación	2015/16
Artes y Humanidades			4
	Facultad de Traducción e Interpretación		4
		Doctorado en Español y su Cultura: Investigación.	4
Ciencias			13
	Facultad de Ciencias del Mar		12
		Doctorado en Gestión Costera	3
		Doctorado en Gestión Sostenible de Recursos Pesque.	1
		Doctorado en Oceanografía	8
	IU de Sanidad Animal y Seguridad Alimentaria		1
		Doctorado en Acuicultura: Producción Controlada de.	1
Ciencias de la Salud			8
	Escuela Doctorado		2
		Doctorado en Investigación Aplicada a las CC Sanitarias	2
	Facultad de Veterinaria		2
		Doctorado en Clínica Veterinaria e Investigación T	2
	IU de Sanidad Animal y Seguridad Alimentaria		4
		Doctorado en Sanidad Animal y Seguridad Alimentari	4
Ciencias Sociales y Jurídicas			10
	Facultad de Ciencias de la Educación		2
		Doctorado en Formación del Profesorado	2
	Facultad de Economía, Empresa y Turismo		8
		Doctorado en Desarrollo Integral e Innovación de D.	2
		Doctorado en Perspectivas Científicas sobre el Tur	6
Ingenierías y Arquitectura			12
	IU de Ciencias y Tecnologías Cibernéticas		5
		Doctorado en Cibernética y Telecomunicación	5
	IU de Microelectrónica Aplicada		1
		Doctorado en Tecnologías de Telecomunicación	1
	IU Sistemas Inteligentes y Aplicaciones Numéricas		6
		Doctorado en Sistemas Inteligentes y Aplicaciones	6
<b>TOTALES</b>			<b>47</b>

## Actividades de investigación por año

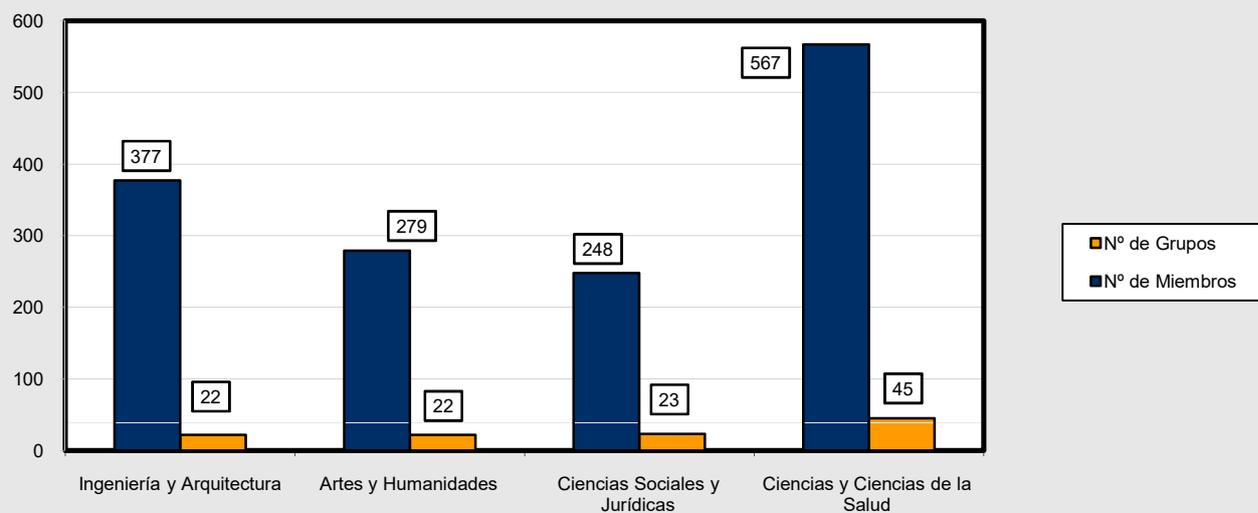
Actividades de Investigación	2.012	2.013	2014	2015	2016
Artículos	903	957	785	797	969
Capítulos	347	378	350	96	83
Libros	111	124	119	116	88
Proyectos	446	477	500	357	210
Congresos	1.286	1.325	1.300	715	786
Estancias	77	72	70	112	151
Tesis	87	110	84	133	441
Exposiciones	24	22	21	20	21
Premios	31	35	32	28	31
Traducciones	7	8	6	5	6
<b>TOTALES</b>	<b>3.319</b>	<b>3.508</b>	<b>3.267</b>	<b>2.379</b>	<b>2.786</b>



## Número de grupo de investigación por año

Área Temática	Nº de Grupos	%	Nº de Miembros	%
Ciencias y Ciencias de la Salud	45	40,18	567	38,55
Ciencias Sociales y Jurídicas	23	20,54	248	16,86
Artes y Humanidades	22	19,64	279	18,97
Ingeniería y Arquitectura	22	19,64	377	25,63
<b>TOTALES</b>	<b>112</b>	<b>100</b>	<b>1.471</b>	<b>100</b>

Datos de los grupos de investigación





RECURSOS  
HUMANOS

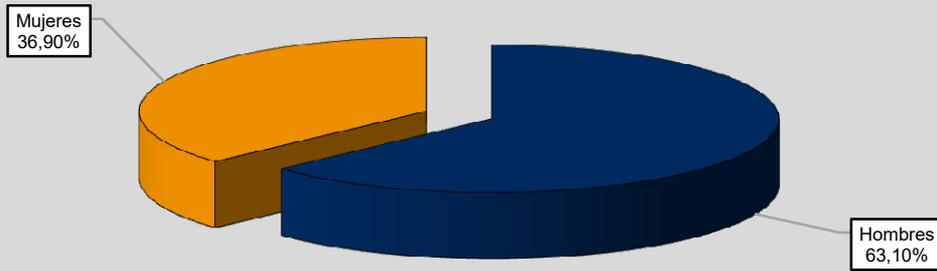
3



## Personal docente e investigador por sexo

	Docentes Contratados	Docentes Funcionarios	TOTAL	%
Hombres	467	542	1.009	63,10
Mujeres	335	255	590	36,90
<b>TOTALES</b>	<b>802</b>	<b>797</b>	<b>1.599</b>	<b>100</b>

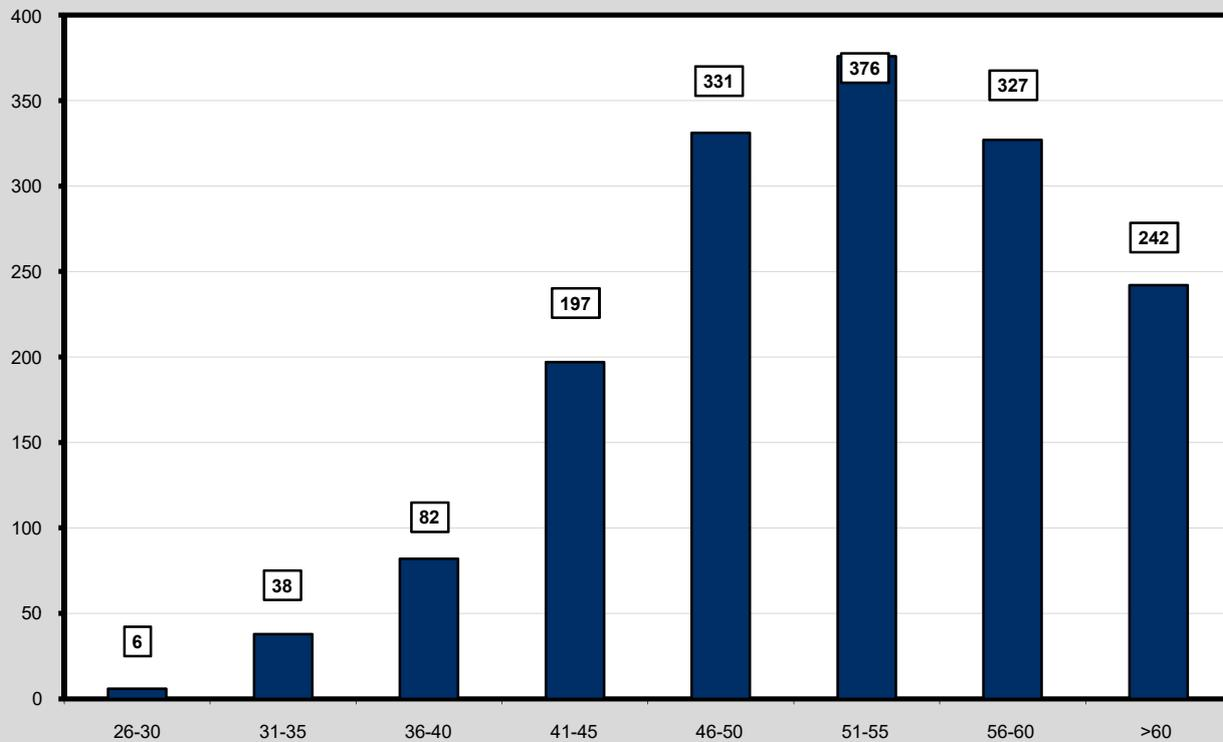
Distribución del PDI por sexo



**Personal docente e investigador por edad y departamento**

Rama/Departamento	26-30	31-35	36-40	41-45	46-50	51-55	56-60	>60	TOTAL
<b>Rama de Arte y Humanidades</b>	<b>1</b>	<b>6</b>	<b>15</b>	<b>24</b>	<b>42</b>	<b>55</b>	<b>24</b>	<b>34</b>	<b>201</b>
Ciencias Históricas	0	0	0	2	8	5	8	10	33
Filología Española, Clásica y Árabe	0	2	8	7	7	19	2	14	59
Filología Moderna	1	4	6	15	19	25	8	8	86
Geografía	0	0	1	0	8	6	6	2	23
<b>Rama de Ciencias</b>	<b>0</b>	<b>1</b>	<b>5</b>	<b>13</b>	<b>39</b>	<b>56</b>	<b>37</b>	<b>42</b>	<b>193</b>
Biología	0	0	0	1	3	12	6	5	27
Bioquímica y Biología Molecular, Fisiología, Genética e Inmunología	0	0	0	3	3	6	4	4	20
Física	0	0	2	3	9	15	4	10	43
Matemáticas	0	1	0	2	6	10	10	11	40
Morfología	0	0	1	4	13	4	6	5	33
Química	0	0	2	0	5	9	7	7	30
<b>Rama de Ciencias de la Salud</b>	<b>3</b>	<b>8</b>	<b>24</b>	<b>46</b>	<b>66</b>	<b>70</b>	<b>95</b>	<b>52</b>	<b>364</b>
Ciencias Clínicas	0	2	1	5	5	13	13	11	50
Ciencias Médicas y Quirúrgicas	0	2	6	15	22	19	45	27	136
Enfermería	3	3	16	13	27	25	22	12	121
Patología Animal, Producción Animal y Ciencia y Tecnología de los Alimentos	0	1	1	13	12	13	15	2	57
<b>Rama de Ciencias Sociales y Jurídicas</b>	<b>0</b>	<b>19</b>	<b>27</b>	<b>71</b>	<b>102</b>	<b>101</b>	<b>89</b>	<b>50</b>	<b>459</b>
Análisis Económico Aplicado	0	2	4	3	9	6	8	4	36
Ciencias Jurídicas Básicas	0	0	3	5	10	14	17	5	54
Derecho Público	0	0	2	2	6	14	11	7	42
Didácticas Especiales	0	7	4	16	4	13	4	8	56
Economía Financiera y Contabilidad	0	2	1	11	10	6	4	1	35
Economía y Dirección de Empresas	0	0	2	8	30	10	14	6	70
Educación	0	3	2	4	2	8	11	1	31
Educación Física	0	1	1	4	6	11	4	4	31
Métodos Cuantitativos en Economía y Gestión	0	0	1	3	9	9	2	4	28
Psicología y Sociología	0	3	3	11	9	8	9	10	53
Teleformación	0	1	4	4	7	2	5	0	23
<b>Rama de Ingeniería y Arquitectura</b>	<b>2</b>	<b>4</b>	<b>11</b>	<b>42</b>	<b>82</b>	<b>94</b>	<b>81</b>	<b>63</b>	<b>379</b>
Arte, Ciudad y Territorio	0	0	0	1	2	2	2	12	19
Cartografía y Expresión Gráfica en la Ingeniería	0	0	0	2	9	9	3	2	25
Construcción Arquitectónica	0	0	0	1	0	1	7	7	16
Expresión Gráfica y Proyectos Arquitectónicos	0	0	0	3	2	10	10	11	36
Informática y Sistemas	0	0	3	4	15	22	16	5	65
Ingeniería Civil	0	0	4	7	6	6	13	6	42
Ingeniería de Procesos	1	2	0	5	6	2	3	10	29
Ingeniería Eléctrica	0	0	1	1	1	5	5	5	18
Ingeniería Electrónica y Automática	0	0	1	6	16	12	9	3	47
Ingeniería Mecánica	1	2	2	6	4	3	8	1	27
Ingeniería Telemática	0	0	0	3	9	8	0	0	20
Señales y Comunicación	0	0	0	3	12	14	5	1	35
Varios Departamentos	0	0	0	1	0	0	1	1	3
<b>TOTALES</b>	<b>6</b>	<b>38</b>	<b>82</b>	<b>197</b>	<b>331</b>	<b>376</b>	<b>327</b>	<b>242</b>	<b>1.599</b>

Distribución del PDI por intervalo de edad



**Evolución del personal docente e investigador por tipo de personal**

Tipo Personal	Categoría	Año 2016	
		Nº PDI	%
<b>Docentes Contratados</b>		<b>802</b>	<b>50,16</b>
	Ayudante (AYTE)	2	0,13
	Profesor Asociado (PRAS)	0	0,00
	Profesor Asociado CC.Salud (PACS)	0	0,00
	Profesor Asociado CC.Salud Laboral (PACS L.)	208	13,01
	Profesor Asociado Laboral (PRAS L.)	302	18,89
	Profesor Ayudante Doctor (AYTED)	27	1,69
	Profesor Colaborador (PCOL)	74	4,63
	Profesor Contratado Doctor, Tipo 1 (PCD1)	154	9,63
	Profesor Contratado Doctor, Tipo 1 Interino (PCD1I)	24	1,50
	Profesor Emerito (EM)	11	0,69
<b>Docentes Funcionarios</b>		<b>797</b>	<b>49,84</b>
	Catedrático de Escuela Universitaria (CEU)	31	1,94
	Catedrático de Universidad (CU)	118	7,38
	Catedrático de Universidad Vinculado (CUV)	12	0,75
	Maestro de Taller y Laboratorio (MTL)	2	0,13
	Titular de Escuela Universitaria (TEU)	160	10,01
	Titular de Universidad. Interino Vinculado (TUIV)	0	0,00
	Titular de Universidad (TU)	450	28,14
	Titular de Universidad Vinculado (TUV)	24	1,50
<b>TOTALES</b>		<b>1.599</b>	<b>100</b>

Docentes contratados por sexo, categoría y departamento

Rama/Departamento	AYTE		AYTED		EM		PACS L		PCD1		PCD1I		PCOL		PRAS L		TOTAL
	M	V	M	V	M	V	M	V	M	V	M	V	M	V	M	V	
<b>Rama de Arte y Humanidades</b>	1	1	0	0	24	16	0	2	4	5	29	14	8	1	1	1	107
Ciencias Históricas	0	0	0	0	0	1	0	0	2	0	3	3	0	0	0	0	9
Filología Española, Clásica y Árabe	0	1	0	0	8	10	0	2	0	1	4	1	1	1	1	1	31
Filología Moderna	1	0	0	0	12	2	0	0	1	3	20	9	7	0	0	0	55
Geografía	0	0	0	0	4	3	0	0	1	1	2	1	0	0	0	0	12
<b>Rama de Ciencias</b>	0	0	1	2	6	15	2	1	0	0	4	3	1	1	0	3	39
Biología	0	0	0	0	1	2	1	0	0	0	0	2	0	0	0	1	7
Bioquímica y Biología Molecular, Fisiología, Genética e Inmunología	0	0	0	0	2	2	0	0	0	0	0	0	0	0	0	0	4
Física	0	0	0	0	1	4	0	0	0	0	2	0	0	0	0	2	9
Matemáticas	0	0	0	0	0	1	0	1	0	0	0	0	1	0	0	0	3
Morfología	0	0	1	2	2	4	0	0	0	0	2	1	0	1	0	0	13
Química	0	0	0	0	0	2	1	0	0	0	0	0	0	0	0	0	3
<b>Rama de Ciencias de la Salud</b>	0	0	99	106	19	16	1	4	0	2	1	1	1	0	0	0	250
Ciencias Clínicas	0	0	8	9	4	3	0	2	0	0	0	0	0	0	0	0	26
Ciencias Médicas y Quirúrgicas	0	0	37	67	0	2	0	1	0	0	0	0	0	0	0	0	107
Enfermería	0	0	54	28	8	3	1	0	0	2	0	0	1	0	0	0	97
Patología Animal, Producción Animal y Ciencia y Tecnología de los Alimentos	0	0	0	2	7	8	0	1	0	0	1	1	0	0	0	0	20
<b>Rama de Ciencias Sociales y Jurídicas</b>	0	0	0	0	55	105	4	5	12	9	34	29	1	5	0	0	259
Análisis Económico Aplicado	0	0	0	0	1	3	0	0	1	3	2	4	0	1	0	0	15
Ciencias Jurídicas Básicas	0	0	0	0	3	8	0	2	3	0	3	7	1	0	0	0	27
Derecho Público	0	0	0	0	6	16	0	0	2	2	1	1	0	1	0	0	29
Didácticas Especiales	0	0	0	0	15	23	1	0	0	0	0	1	0	0	0	0	40
Economía Financiera y Contabilidad	0	0	0	0	2	3	0	0	3	0	6	5	0	0	0	0	19
Economía y Dirección de Empresas	0	0	0	0	1	8	1	1	1	1	9	6	0	1	0	0	29
Educación	0	0	0	0	6	6	1	1	0	0	3	1	0	2	0	0	20
Educación Física	0	0	0	0	2	8	0	1	0	0	2	1	0	0	0	0	14
Métodos Cuantitativos en Economía y Gestión	0	0	0	0	0	0	0	0	0	0	3	1	0	0	0	0	4
Psicología y Sociología	0	0	0	0	13	14	0	0	2	3	5	2	0	0	0	0	39
Teleformación	0	0	0	0	6	16	1	0	0	0	0	0	0	0	0	0	23
<b>Rama de Ingeniería y Arquitectura</b>	0	0	0	0	10	36	2	5	7	35	6	33	1	5	0	5	145
Arte, Ciudad y Territorio	0	0	0	0	0	0	1	1	1	3	0	3	0	1	0	1	11
Cartografía y Expresión Gráfica en la Ingeniería	0	0	0	0	0	0	0	0	0	3	0	0	0	0	0	0	3
Construcción Arquitectónica	0	0	0	0	0	0	0	1	1	6	0	1	0	1	0	1	11
Expresión Gráfica y Proyectos Arquitectónicos	0	0	0	0	1	0	0	0	2	13	3	3	0	0	0	0	22
Informática y Sistemas	0	0	0	0	0	2	0	1	0	0	0	6	0	1	0	1	11
Ingeniería Civil	0	0	0	0	3	16	0	0	1	0	0	2	0	1	0	0	23
Ingeniería de Procesos	0	0	0	0	5	5	1	0	0	0	1	3	0	1	0	1	17
Ingeniería Eléctrica	0	0	0	0	0	1	0	0	0	2	0	1	0	0	0	1	5
Ingeniería Electrónica y Automática	0	0	0	0	0	2	0	0	2	3	0	6	0	0	0	0	13
Ingeniería Mecánica	0	0	0	0	1	10	0	1	0	0	1	1	1	0	0	0	15
Ingeniería Telemática	0	0	0	0	0	0	0	0	0	1	1	4	0	0	0	0	6
Señales y Comunicación	0	0	0	0	0	0	0	1	0	4	0	3	0	0	0	0	8
Varios Departamentos	0	0	0	0	0	0	1	0	0	0	0	0	0	0	0	1	2
<b>TOTALES</b>	<b>1</b>	<b>1</b>	<b>100</b>	<b>108</b>	<b>114</b>	<b>188</b>	<b>10</b>	<b>17</b>	<b>23</b>	<b>51</b>	<b>74</b>	<b>80</b>	<b>12</b>	<b>12</b>	<b>1</b>	<b>10</b>	<b>802</b>

Docentes funcionarios por sexo, categoría y departamento

Rama/Departamento	CEU		CU		CUV		MTL		TEU		TU		TUV		TOTAL
	M	V	M	V	M	V	M	V	M	V	M	V	M	V	
Rama de Arte y Humanidades	0	3	3	9	0	0	0	0	6	3	36	34	0	0	94
Ciencias Históricas	0	1	0	6	0	0	0	0	0	0	5	12	0	0	24
Filología Española, Clásica y Árabe	0	0	2	2	0	0	0	0	0	0	15	9	0	0	28
Filología Moderna	0	1	0	1	0	0	0	0	6	2	15	6	0	0	31
Geografía	0	1	1	0	0	0	0	0	0	1	1	7	0	0	11
<b>Rama de Ciencias</b>	<b>1</b>	<b>8</b>	<b>5</b>	<b>36</b>	<b>1</b>	<b>2</b>	<b>0</b>	<b>1</b>	<b>3</b>	<b>8</b>	<b>34</b>	<b>55</b>	<b>0</b>	<b>0</b>	<b>154</b>
Biología	0	0	1	5	0	0	0	0	1	0	5	8	0	0	20
Bioquímica y Biología Molecular, Fisiología, Genética	1	0	0	3	1	1	0	0	0	0	3	7	0	0	16
Física	0	1	2	8	0	0	0	0	1	2	4	16	0	0	34
Matemáticas	0	7	0	7	0	0	0	0	1	6	7	9	0	0	37
Morfología	0	0	1	8	0	1	0	0	0	0	6	4	0	0	20
Química	0	0	1	5	0	0	0	1	0	0	9	11	0	0	27
<b>Rama de Ciencias de la Salud</b>	<b>3</b>	<b>2</b>	<b>1</b>	<b>8</b>	<b>0</b>	<b>9</b>	<b>0</b>	<b>0</b>	<b>7</b>	<b>5</b>	<b>27</b>	<b>28</b>	<b>6</b>	<b>18</b>	<b>114</b>
Ciencias Clínicas	0	1	0	0	0	2	0	0	0	0	8	8	2	3	24
Ciencias Médicas y Quirúrgicas	0	0	0	1	0	7	0	0	0	0	0	2	4	15	29
Enfermería	3	1	0	0	0	0	0	0	7	5	6	2	0	0	24
Patología Animal, Producción Animal y Ciencia y Tecnología de los Alimentos	0	0	1	7	0	0	0	0	0	0	13	16	0	0	37
<b>Rama de Ciencias Sociales y Jurídicas</b>	<b>4</b>	<b>4</b>	<b>7</b>	<b>17</b>	<b>0</b>	<b>0</b>	<b>0</b>	<b>0</b>	<b>22</b>	<b>11</b>	<b>56</b>	<b>79</b>	<b>0</b>	<b>0</b>	<b>200</b>
Análisis Económico Aplicado	0	0	2	4	0	0	0	0	1	0	5	9	0	0	21
Ciencias Jurídicas Básicas	0	0	1	4	0	0	0	0	3	0	9	10	0	0	27
Derecho Público	0	0	0	2	0	0	0	0	0	2	4	5	0	0	13
Didácticas Especiales	1	1	0	1	0	0	0	0	6	0	2	5	0	0	16
Economía Financiera y Contabilidad	0	0	0	1	0	0	0	0	1	0	10	4	0	0	16
Economía y Dirección de Empresas	0	1	2	2	0	0	0	0	2	6	12	16	0	0	41
Educación	1	1	0	0	0	0	0	0	4	0	3	2	0	0	11
Educación Física	0	0	1	1	0	0	0	0	0	2	3	10	0	0	17
Métodos Cuantitativos en Economía y Gestión	0	0	1	2	0	0	0	0	2	0	6	13	0	0	24
Psicología y Sociología	2	1	0	0	0	0	0	0	3	1	2	5	0	0	14
<b>Rama de Ingeniería y Arquitectura</b>	<b>1</b>	<b>5</b>	<b>4</b>	<b>28</b>	<b>0</b>	<b>0</b>	<b>0</b>	<b>1</b>	<b>15</b>	<b>79</b>	<b>13</b>	<b>88</b>	<b>0</b>	<b>0</b>	<b>234</b>
Arte, Ciudad y Territorio	0	0	1	1	0	0	0	0	0	0	2	4	0	0	8
Cartografía y Expresión Gráfica en la Ingeniería	0	0	0	0	0	0	0	0	5	11	3	3	0	0	22
Construcción Arquitectónica	0	0	0	1	0	0	0	0	0	2	0	2	0	0	5
Expresión Gráfica y Proyectos Arquitectónicos	0	0	0	2	0	0	0	0	2	5	0	5	0	0	14
Informática y Sistemas	1	3	2	8	0	0	0	0	3	15	3	19	0	0	54
Ingeniería Civil	0	0	0	3	0	0	0	0	0	8	0	8	0	0	19
Ingeniería de Procesos	0	0	0	3	0	0	0	0	1	0	1	7	0	0	12
Ingeniería Eléctrica	0	1	0	0	0	0	0	0	0	8	0	4	0	0	13
Ingeniería Electrónica y Automática	0	1	0	5	0	0	0	1	1	10	1	15	0	0	34
Ingeniería Mecánica	0	0	1	2	0	0	0	0	0	5	0	4	0	0	12
Ingeniería Telemática	0	0	0	1	0	0	0	0	0	4	3	6	0	0	14
Señales y Comunicación	0	0	0	2	0	0	0	0	3	11	0	11	0	0	27
Varios Departamentos	0	0	0	0	0	0	0	0	0	1	0	0	0	0	1
<b>TOTALES</b>	<b>9</b>	<b>22</b>	<b>20</b>	<b>98</b>	<b>1</b>	<b>11</b>	<b>0</b>	<b>2</b>	<b>53</b>	<b>107</b>	<b>166</b>	<b>284</b>	<b>6</b>	<b>18</b>	<b>797</b>

Docentes contratados por sexo, categoría y departamento a tiempo completo

Rama/Departamento	AYTE		AYTED		EM		PCD1		PCD11		PCOL		TOTAL
	M	V	M	V	M	V	M	V	M	V	M	V	
<b>Rama de Arte y Humanidades</b>	1	1	0	2	1	1	29	14	8	1	4	5	67
Ciencias Históricas	0	0	0	0	0	0	3	3	0	0	2	0	8
Filología Española, Clásica y Árabe	0	1	0	2	1	1	4	1	1	1	0	1	13
Filología Moderna	1	0	0	0	0	0	20	9	7	0	1	3	41
Geografía	0	0	0	0	0	0	2	1	0	0	1	1	5
<b>Rama de Ciencias</b>	0	0	2	1	0	3	4	3	1	1	0	0	15
Biología	0	0	1	0	0	1	0	2	0	0	0	0	4
Física	0	0	0	0	0	2	2	0	0	0	0	0	4
Matemáticas	0	0	0	1	0	0	0	0	1	0	0	0	2
Morfología	0	0	0	0	0	0	2	1	0	1	0	0	4
Química	0	0	1	0	0	0	0	0	0	0	0	0	1
<b>Rama de Ciencias de la Salud</b>	0	0	1	4	0	0	1	1	1	0	0	2	10
Ciencias Clínicas	0	0	0	2	0	0	0	0	0	0	0	0	2
Ciencias Médicas y Quirúrgicas	0	0	0	1	0	0	0	0	0	0	0	0	1
Enfermería	0	0	1	0	0	0	0	0	1	0	0	2	4
Patología Animal, Producción Animal y Ciencia y Tecnología de los Alimentos	0	0	0	1	0	0	1	1	0	0	0	0	3
<b>Rama de Ciencias Sociales y Jurídicas</b>	0	0	4	5	0	0	34	29	1	5	12	9	99
Análisis Económico Aplicado	0	0	0	0	0	0	2	4	0	1	1	3	11
Ciencias Jurídicas Básicas	0	0	0	2	0	0	3	7	1	0	3	0	16
Derecho Público	0	0	0	0	0	0	1	1	0	1	2	2	7
Didácticas Especiales	0	0	1	0	0	0	0	1	0	0	0	0	2
Economía Financiera y Contabilidad	0	0	0	0	0	0	6	5	0	0	3	0	14
Economía y Dirección de Empresas	0	0	1	1	0	0	9	6	0	1	1	1	20
Educación	0	0	1	1	0	0	3	1	0	2	0	0	8
Educación Física	0	0	0	1	0	0	2	1	0	0	0	0	4
Métodos Cuantitativos en Economía y Gestión	0	0	0	0	0	0	3	1	0	0	0	0	4
Psicología y Sociología	0	0	0	0	0	0	5	2	0	0	2	3	12
Teleformación	0	0	1	0	0	0	0	0	0	0	0	0	1
<b>Rama de Ingeniería y Arquitectura</b>	0	0	2	5	0	5	6	33	1	5	7	35	99
Arte, Ciudad y Territorio	0	0	1	1	0	1	0	3	0	1	1	3	11
Cartografía y Expresión Gráfica en la Ingeniería	0	0	0	0	0	0	0	0	0	0	0	3	3
Construcción Arquitectónica	0	0	0	1	0	1	0	1	0	1	1	6	11
Expresión Gráfica y Proyectos Arquitectónicos	0	0	0	0	0	0	3	3	0	0	2	13	21
Informática y Sistemas	0	0	0	1	0	1	0	6	0	1	0	0	9
Ingeniería Civil	0	0	0	0	0	0	0	2	0	1	1	0	4
Ingeniería de Procesos	0	0	1	0	0	1	1	3	0	1	0	0	7
Ingeniería Eléctrica	0	0	0	0	0	1	0	1	0	0	0	2	4
Ingeniería Electrónica y Automática	0	0	0	0	0	0	0	6	0	0	2	3	11
Ingeniería Mecánica	0	0	0	1	0	0	1	1	1	0	0	0	4
Ingeniería Telemática	0	0	0	0	0	0	1	4	0	0	0	1	6
Señales y Comunicación	0	0	0	1	0	0	0	3	0	0	0	4	8
<b>Varios Departamentos</b>	0	0	1	0	0	1	0	0	0	0	0	0	2
<b>TOTALES</b>	1	1	10	17	1	10	74	80	12	12	23	51	292

Docentes funcionarios por sexo, categoría y departamento a tiempo completo

Rama/Departamento	CEU		CU		CUV		MTL		TEU		TU		TUV		TOTAL
	M	V	M	V	M	V	M	V	M	V	M	V	M	V	
Rama de Ciencias	1	8	5	36	1	2	0	1	3	8	34	55	0	0	154
Biología	0	0	1	5	0	0	0	0	1	0	5	8	0	0	20
Bioquímica y Biología Molecular, Fisiología, Genética e Inmunología	1	0	0	3	1	1	0	0	0	0	3	7	0	0	16
Física	0	1	2	8	0	0	0	0	1	2	4	16	0	0	34
Matemáticas	0	7	0	7	0	0	0	0	1	6	7	9	0	0	37
Morfología	0	0	1	8	0	1	0	0	0	0	6	4	0	0	20
Química	0	0	1	5	0	0	0	1	0	0	9	11	0	0	27
Rama de Ciencias de la Salud	3	2	1	8	0	9	0	0	7	5	27	28	6	17	113
Ciencias Clínicas	0	1	0	0	0	2	0	0	0	0	8	8	2	3	24
Ciencias Médicas y Quirúrgicas	0	0	0	1	0	7	0	0	0	0	0	2	4	14	28
Enfermería	3	1	0	0	0	0	0	0	7	5	6	2	0	0	24
Patología Animal, Producción Animal y Ciencia Tecnología de los Alimentos	0	0	1	7	0	0	0	0	0	0	13	16	0	0	37
Rama de Ciencias Sociales y Jurídicas	4	4	7	17	0	0	0	0	22	9	56	78	0	0	197
Análisis Económico Aplicado	0	0	2	4	0	0	0	0	1	0	5	9	0	0	21
Ciencias Jurídicas Básicas	0	0	1	4	0	0	0	0	3	0	9	9	0	0	26
Derecho Público	0	0	0	2	0	0	0	0	0	2	4	5	0	0	13
Didácticas Especiales	1	1	0	1	0	0	0	0	6	0	2	5	0	0	16
Economía Financiera y Contabilidad	0	0	0	1	0	0	0	0	1	0	10	4	0	0	16
Economía y Dirección de Empresas	0	1	2	2	0	0	0	0	2	4	12	16	0	0	39
Educación	1	1	0	0	0	0	0	0	4	0	3	2	0	0	11
Educación Física	0	0	1	1	0	0	0	0	0	2	3	10	0	0	17
Métodos Cuantitativos en Economía y Gestión	0	0	1	2	0	0	0	0	2	0	6	13	0	0	24
Psicología y Sociología	2	1	0	0	0	0	0	0	3	1	2	5	0	0	14
Rama de Ingeniería y Arquitectura	1	5	4	28	0	0	0	1	15	79	13	88	0	0	234
Arte, Ciudad y Territorio	0	0	1	1	0	0	0	0	0	0	2	4	0	0	8
Cartografía y Expresión Gráfica en la Ingeniería	0	0	0	0	0	0	0	0	5	11	3	3	0	0	22
Construcción Arquitectónica	0	0	0	1	0	0	0	0	0	2	0	2	0	0	5
Expresión Gráfica y Proyectos Arquitectónicos	0	0	0	2	0	0	0	0	2	5	0	5	0	0	14
Informática y Sistemas	1	3	2	8	0	0	0	0	3	15	3	19	0	0	54
Ingeniería Civil	0	0	0	3	0	0	0	0	0	8	0	8	0	0	19
Ingeniería de Procesos	0	0	0	3	0	0	0	0	1	0	1	7	0	0	12
Ingeniería Eléctrica	0	1	0	0	0	0	0	0	0	8	0	4	0	0	13
Ingeniería Electrónica y Automática	0	1	0	5	0	0	0	1	1	10	1	15	0	0	34
Ingeniería Mecánica	0	0	1	2	0	0	0	0	0	5	0	4	0	0	12
Ingeniería Telemática	0	0	0	1	0	0	0	0	0	4	3	6	0	0	14
Señales y Comunicación	0	0	0	2	0	0	0	0	3	11	0	11	0	0	27
Rama de Arte y Humanidades	0	3	3	9	0	0	0	0	6	3	36	34	0	0	94
Ciencias Históricas	0	1	0	6	0	0	0	0	0	0	5	12	0	0	24
Filología Española, Clásica y Árabe	0	0	2	2	0	0	0	0	0	0	15	9	0	0	28
Filología Moderna	0	1	0	1	0	0	0	0	6	2	15	6	0	0	31
Geografía	0	1	1	0	0	0	0	0	0	1	1	7	0	0	11
Varios Departamentos	0	0	0	0	0	0	0	0	0	1	0	0	0	0	1
<b>TOTALES</b>	<b>9</b>	<b>22</b>	<b>20</b>	<b>98</b>	<b>1</b>	<b>11</b>	<b>0</b>	<b>2</b>	<b>53</b>	<b>105</b>	<b>166</b>	<b>283</b>	<b>6</b>	<b>17</b>	<b>793</b>

**Docentes contratados por sexo, categoría y departamento a tiempo parcial**

Departamento	PACS L		PRAS L		TOTAL
	M	V	M	V	
<b>Rama de Arte y Humanidades</b>	<b>0</b>	<b>0</b>	<b>24</b>	<b>16</b>	<b>40</b>
Ciencias Históricas	0	0	0	1	1
Filología Española, Clásica Y Árabe	0	0	8	10	18
Filología Moderna	0	0	12	2	14
Geografía	0	0	4	3	7
<b>Rama de Ciencias</b>	<b>1</b>	<b>2</b>	<b>6</b>	<b>15</b>	<b>24</b>
Biología	0	0	1	2	3
Bioquímica y Biología Molecular, Fisiología, Genética e Inmunología	0	0	2	2	4
Física	0	0	1	4	5
Matemáticas	0	0	0	1	1
Morfología	1	2	2	4	9
Química	0	0	0	2	2
<b>Rama de Ciencias de la Salud</b>	<b>99</b>	<b>106</b>	<b>19</b>	<b>16</b>	<b>240</b>
Ciencias Clínicas	8	9	4	3	24
Ciencias Médicas y Quirúrgicas	37	67	0	2	106
Enfermería	54	28	8	3	93
Patología Animal, Producción Animal y Ciencia y Tecnología de los Alimentos	0	2	7	8	17
<b>Rama de Ciencias Sociales y Jurídicas</b>	<b>0</b>	<b>0</b>	<b>55</b>	<b>105</b>	<b>160</b>
Análisis Económico Aplicado	0	0	1	3	4
Ciencias Jurídicas Básicas	0	0	3	8	11
Derecho Público	0	0	6	16	22
Didácticas Especiales	0	0	15	23	38
Economía Financiera y Contabilidad	0	0	2	3	5
Economía y Dirección de Empresas	0	0	1	8	9
Educación	0	0	6	6	12
Educación Física	0	0	2	8	10
Psicología y Sociología	0	0	13	14	27
Teleformación	0	0	6	16	22
<b>Rama de Ingeniería y Arquitectura</b>	<b>0</b>	<b>0</b>	<b>10</b>	<b>36</b>	<b>46</b>
Expresión gráfica y proyectos arquitectónicos	0	0	1	0	1
Informática y Sistemas	0	0	0	2	2
Ingeniería Civil	0	0	3	16	19
Ingeniería de Procesos	0	0	5	5	10
Ingeniería Eléctrica	0	0	0	1	1
Ingeniería Electrónica y Automática	0	0	0	2	2
Ingeniería Mecánica	0	0	1	10	11
<b>TOTALES</b>	<b>100</b>	<b>108</b>	<b>114</b>	<b>188</b>	<b>510</b>

**PACS:** Profesor Asociado de Ciencias de la Salud

**PACS L:** Profesor Asociado de Ciencias de la Salud Laboral

**PRAS:** Profesor Asociado

**PRAS L:** Profesor Asociado Laboral

**Docentes funcionarios por sexo, categoría y departamento a tiempo parcial**

Departamento	PACS L		PRAS L		TOTAL
	M	V	M	V	
<b>Rama de Arte y Humanidades</b>	<b>0</b>	<b>0</b>	<b>24</b>	<b>16</b>	<b>40</b>
Ciencias Históricas	0	0	0	1	1
Filología Española, Clásica Y Árabe	0	0	8	10	18
Filología Moderna	0	0	12	2	14
Geografía	0	0	4	3	7
<b>Rama de Ciencias</b>	<b>1</b>	<b>2</b>	<b>6</b>	<b>15</b>	<b>24</b>
Biología	0	0	1	2	3
Bioquímica y Biología Molecular, Fisiología, Genética e Inmunología	0	0	2	2	4
Física	0	0	1	4	5
Matemáticas	0	0	0	1	1
Morfología	1	2	2	4	9
Química	0	0	0	2	2
<b>Rama de Ciencias de la Salud</b>	<b>99</b>	<b>106</b>	<b>19</b>	<b>16</b>	<b>240</b>
Ciencias Clínicas	8	9	4	3	24
Ciencias Médicas y Quirúrgicas	37	67	0	2	106
Enfermería	54	28	8	3	93
Patología Animal, Producción Animal y Ciencia y Tecnología de los Alimentos	0	2	7	8	17
<b>Rama de Ciencias Sociales y Jurídicas</b>	<b>0</b>	<b>0</b>	<b>55</b>	<b>105</b>	<b>160</b>
Análisis Económico Aplicado	0	0	1	3	4
Ciencias Jurídicas Básicas	0	0	3	8	11
Derecho Público	0	0	6	16	22
Didácticas Especiales	0	0	15	23	38
Economía Financiera y Contabilidad	0	0	2	3	5
Economía y Dirección de Empresas	0	0	1	8	9
Educación	0	0	6	6	12
Educación Física	0	0	2	8	10
Psicología y Sociología	0	0	13	14	27
Teleformación	0	0	6	16	22
<b>Rama de Ingeniería y Arquitectura</b>	<b>0</b>	<b>0</b>	<b>10</b>	<b>36</b>	<b>46</b>
Expresión gráfica y proyectos arquitectónicos	0	0	1	0	1
Informática y Sistemas	0	0	0	2	2
Ingeniería Civil	0	0	3	16	19
Ingeniería de Procesos	0	0	5	5	10
Ingeniería Eléctrica	0	0	0	1	1
Ingeniería Electrónica y Automática	0	0	0	2	2
Ingeniería Mecánica	0	0	1	10	11
<b>TOTALES</b>	<b>100</b>	<b>108</b>	<b>114</b>	<b>188</b>	<b>510</b>

**PACS:** Profesor Asociado de Ciencias de la Salud

**PACS L:** Profesor Asociado de Ciencias de la Salud Laboral

**PRAS:** Profesor Asociado

**PRAS L:** Profesor Asociado Laboral

Docentes contratados doctores por sexo, categoría y departamento

Rama/Departamento	AYTED		EM		PACS L		PCD1		PCD1I		PCOL		PRAS L		TOTAL
	M	V	M	V	M	V	M	V	M	V	M	V	M	V	
Arte y Humanidades	0	2	1	1	0	0	29	14	8	1	1	0	8	8	73
Ciencias Históricas	0	0	0	0	0	0	3	3	0	0	0	0	0	1	7
Filología Española, Clásica y Árabe	0	2	1	1	0	0	4	1	1	1	0	0	4	5	20
Filología Moderna	0	0	0	0	0	0	20	9	7	0	0	0	3	0	39
Geografía	0	0	0	0	0	0	2	1	0	0	1	0	1	2	7
<b>Ciencias</b>	<b>2</b>	<b>1</b>	<b>0</b>	<b>2</b>	<b>0</b>	<b>0</b>	<b>4</b>	<b>3</b>	<b>1</b>	<b>1</b>	<b>0</b>	<b>0</b>	<b>4</b>	<b>15</b>	<b>33</b>
Biología	1	0	0	1	0	0	0	2	0	0	0	0	1	2	7
Bioquímica y Biología Molecular, Fisiología, Genética	0	0	0	0	0	0	0	0	0	0	0	0	1	2	3
Física	0	0	0	1	0	0	2	0	0	0	0	0	1	4	8
Matemáticas	0	1	0	0	0	0	0	0	1	0	0	0	0	1	3
Morfología	0	0	0	0	0	0	2	1	0	1	0	0	1	4	9
Química	1	0	0	0	0	0	0	0	0	0	0	0	0	2	3
<b>Ciencias de la Salud</b>	<b>1</b>	<b>4</b>	<b>0</b>	<b>0</b>	<b>19</b>	<b>38</b>	<b>1</b>	<b>1</b>	<b>1</b>	<b>0</b>	<b>0</b>	<b>0</b>	<b>8</b>	<b>7</b>	<b>80</b>
Ciencias Clínicas	0	2	0	0	6	5	0	0	0	0	0	0	2	1	16
Ciencias Médicas y Quirúrgicas	0	1	0	0	12	33	0	0	0	0	0	0	0	0	46
Enfermería	1	0	0	0	1	0	0	0	1	0	0	0	1	1	5
Patología Animal, Producción Animal y Ciencia y Tecnología de los Alimentos	0	1	0	0	0	0	1	1	0	0	0	0	5	5	13
<b>Ciencias Sociales y Jurídicas</b>	<b>4</b>	<b>5</b>	<b>0</b>	<b>0</b>	<b>0</b>	<b>0</b>	<b>34</b>	<b>29</b>	<b>1</b>	<b>5</b>	<b>4</b>	<b>0</b>	<b>20</b>	<b>48</b>	<b>150</b>
Análisis Económico Aplicado	0	0	0	0	0	0	2	4	0	1	0	0	0	1	8
Ciencias Jurídicas Básicas	0	2	0	0	0	0	3	7	1	0	0	0	2	1	16
Derecho Público	0	0	0	0	0	0	1	1	0	1	0	0	1	7	11
Didácticas Especiales	1	0	0	0	0	0	0	1	0	0	0	0	8	14	24
Economía Financiera y Contabilidad	0	0	0	0	0	0	6	5	0	0	2	0	1		14
Economía y Dirección de Empresas	1	1	0	0	0	0	9	6	0	1	1	0	1	1	21
Educación	1	1	0	0	0	0	3	1	0	2	0	0	1	5	14
Educación Física	0	1	0	0	0	0	2	1	0	0	0	0	1	7	12
Métodos Cuantitativos en Economía y Gestión	0	0	0	0	0	0	3	1	0	0	0	0	0	0	4
Psicología y Sociología	0	0	0	0	0	0	5	2	0	0	1	0	3	6	17
Teleformación	1	0	0	0	0	0	0	0	0	0	0	0	2	6	9
<b>Ingeniería y Arquitectura</b>	<b>2</b>	<b>5</b>	<b>0</b>	<b>5</b>	<b>0</b>	<b>0</b>	<b>6</b>	<b>33</b>	<b>1</b>	<b>5</b>	<b>1</b>	<b>7</b>	<b>6</b>	<b>8</b>	<b>79</b>
Arte, Ciudad y Territorio	1	1	0	1	0	0	0	3	0	1	0	0	0	0	7
Cartografía y Expresión Gráfica en la Ingeniería	0	0	0	0	0	0	0	0	0	0	0	1	0	0	1
Construcción Arquitectónica	0	1	0	1	0	0	0	1	0	1	0	1	0	0	5
Expresión Gráfica y Proyectos Arquitectónicos	0	0	0	0	0	0	3	3	0	0	1	3	0	0	10
Informática y Sistemas	0	1	0	1	0	0	0	6	0	1	0	0	0	1	10
Ingeniería Civil	0	0	0	0	0	0	0	2	0	1	0	0	2	1	6
Ingeniería de Procesos	1	0	0	1	0	0	1	3	0	1	0	0	3	0	10
Ingeniería Eléctrica	0	0	0	1	0	0	0	1	0	0	0	0	0	0	2
Ingeniería Electrónica y Automática	0	0	0	0	0	0	0	6	0	0	0	0	0	2	8
Ingeniería Mecánica	0	1	0	0	0	0	1	1	1	0	0	0	1	4	9
Ingeniería Telemática	0	0	0	0	0	0	1	4	0	0	0	0	0	0	5
Señales y Comunicación	0	1	0	0	0	0	0	3	0	0	0	2	0	0	6
Varios Departamentos	1	0	0	1	0	0	0	0	0	0	0	0	0	0	2
<b>TOTALES</b>	<b>10</b>	<b>17</b>	<b>1</b>	<b>9</b>	<b>19</b>	<b>38</b>	<b>74</b>	<b>80</b>	<b>12</b>	<b>12</b>	<b>6</b>	<b>7</b>	<b>46</b>	<b>86</b>	<b>417</b>

## **Docentes contratados doctores por sexo, categoría y departamento**

**AYTE:** Ayudante

**AYTED:** Profesor Ayudante Doctor

**EM:** Emérito

**PACS L:** Profesor Asociado de Ciencias de la Salud Laboral

**PCD1:** Profesor Contratado Doctor Tipo 1

**PCD 1I:** Profesor Contratado Doctor Tipo 1

**PCOL:** Profesor Colaborador

**PRAS L:** Profesor Asociado Laboral

**Docentes funcionarios doctores por sexo, categoría y departamento**

Rama/Departamento	CEU		CU		CUV		TEU		TU		TUV		TOTAL
	M	V	M	V	M	V	M	V	M	V	M	V	
<b>Rama de Arte y Humanidades</b>	<b>0</b>	<b>3</b>	<b>3</b>	<b>9</b>	<b>0</b>	<b>0</b>	<b>3</b>	<b>0</b>	<b>36</b>	<b>34</b>	<b>0</b>	<b>0</b>	<b>88</b>
Ciencias Históricas	0	1	0	6	0	0	0	0	5	12	0	0	24
Filología Española, Clásica y Árabe	0	0	2	2	0	0	0	0	15	9	0	0	28
Filología Moderna	0	1	0	1	0	0	3	0	15	6	0	0	26
Geografía	0	1	1	0	0	0	0	0	1	7	0	0	10
<b>Rama de Ciencias</b>	<b>1</b>	<b>8</b>	<b>5</b>	<b>36</b>	<b>1</b>	<b>2</b>	<b>2</b>	<b>3</b>	<b>34</b>	<b>55</b>	<b>0</b>	<b>0</b>	<b>147</b>
Biología	0	0	1	5	0	0	0	0	5	8	0	0	19
Bioquímica y Biología Molecular, Fisiología, Genética	1	0	0	3	1	1	0	0	3	7	0	0	16
Física	0	1	2	8	0	0	1	1	4	16	0	0	33
Matemáticas	0	7	0	7	0	0	1	2	7	9	0	0	33
Morfología	0	0	1	8	0	1	0	0	6	4	0	0	20
Química	0	0	1	5	0	0	0	0	9	11	0	0	26
<b>Rama de Ciencias de la Salud</b>	<b>3</b>	<b>2</b>	<b>1</b>	<b>8</b>	<b>0</b>	<b>9</b>	<b>2</b>	<b>3</b>	<b>27</b>	<b>28</b>	<b>6</b>	<b>18</b>	<b>107</b>
Ciencias Clínicas	0	1	0	0	0	2	0	0	8	8	2	3	24
Ciencias Médicas y Quirúrgicas	0	0	0	1	0	7	0	0	0	2	4	15	29
Enfermería	3	1	0	0	0	0	2	3	6	2	0	0	17
Patología Animal, Producción Animal y Ciencia y Tecnología de los Alimentos	0	0	1	7	0	0	0	0	13	16	0	0	37
<b>Rama de Ciencias Sociales y Jurídicas</b>	<b>4</b>	<b>4</b>	<b>7</b>	<b>17</b>	<b>0</b>	<b>0</b>	<b>11</b>	<b>2</b>	<b>56</b>	<b>79</b>	<b>0</b>	<b>0</b>	<b>180</b>
Análisis Económico Aplicado	0	0	2	4	0	0	0	0	5	9	0	0	20
Ciencias Jurídicas Básicas	0	0	1	4	0	0	1	0	9	10	0	0	25
Derecho Público	0	0	0	2	0	0	0	1	4	5	0	0	12
Didácticas Especiales	1	1	0	1	0	0	3	0	2	5	0	0	13
Economía Financiera y Contabilidad	0	0	0	1	0	0	1	0	10	4	0	0	16
Economía y Dirección de Empresas	0	1	2	2	0	0	1	1	12	16	0	0	35
Educación	1	1	0	0	0	0	3	0	3	2	0	0	10
Educación Física	0	0	1	1	0	0	0	0	3	10	0	0	15
Métodos Cuantitativos en Economía y Gestión	0	0	1	2	0	0	0	0	6	13	0	0	22
Psicología y Sociología	2	1	0	0	0	0	2	0	2	5	0	0	12
<b>Rama de Ingeniería y Arquitectura</b>	<b>1</b>	<b>5</b>	<b>4</b>	<b>28</b>	<b>0</b>	<b>0</b>	<b>5</b>	<b>15</b>	<b>13</b>	<b>88</b>	<b>0</b>	<b>0</b>	<b>159</b>
Arte, Ciudad y Territorio	0	0	1	1	0	0	0	0	2	4	0	0	8
Cartografía y Expresión Gráfica en la Ingeniería	0	0	0	0	0	0	0	0	3	3	0	0	6
Construcción Arquitectónica	0	0	0	1	0	0	0	0	0	2	0	0	3
Expresión Gráfica y Proyectos Arquitectónicos	0	0	0	2	0	0	1	1	0	5	0	0	9
Informática y Sistemas	1	3	2	8	0	0	3	6	3	19	0	0	45
Ingeniería Civil	0	0	0	3	0	0	0	2	0	8	0	0	13
Ingeniería de Procesos	0	0	0	3	0	0	1	0	1	7	0	0	12
Ingeniería Eléctrica	0	1	0	0	0	0	0	0	0	4	0	0	5
Ingeniería Electrónica y Automática	0	1	0	5	0	0	0	2	1	15	0	0	24
Ingeniería Mecánica	0	0	1	2	0	0	0	1	0	4	0	0	8
Ingeniería Telemática	0	0	0	1	0	0	0	0	3	6	0	0	10
Señales y Comunicación	0	0	0	2	0	0	0	3	0	11	0	0	16
<b>TOTALES</b>	<b>9</b>	<b>22</b>	<b>20</b>	<b>98</b>	<b>1</b>	<b>11</b>	<b>23</b>	<b>23</b>	<b>166</b>	<b>284</b>	<b>6</b>	<b>18</b>	<b>681</b>

**CEU:** Catedrático de Escuela Universitaria

**CU:** Catedrático de Universidad

**CUV:** Catedrático de Universidad Vinculado

## Docentes funcionarios doctores por sexo, categoría y departamento

**TUV:** Titular de Universidad Vinculado

**Nota:**

La tabla muestra los doctores a tiempo completo y a tiempo parcial

Docentes contratados doctores a tiempo completo por sexo, categoría y departamento

Rama/Departamento	AYTED		EM		PCD1		PCD1I		PCOL		TOTAL
	M	V	M	V	M	V	M	V	M	V	
	<b>Rama de Arte y Humanidades</b>	0	2	1	1	29	14	8	1	1	
Ciencias Históricas	0	0	0	0	3	3	0	0	0	0	6
Filología Española, Clásica y Árabe	0	2	1	1	4	1	1	1	0	0	11
Filología Moderna	0	0	0	0	20	9	7	0	0	0	36
Geografía	0	0	0	0	2	1	0	0	1	0	4
<b>Rama de Ciencias</b>	2	1	0	2	4	3	1	1	0	0	14
Biología	1	0	0	1	0	2	0	0	0	0	4
Física	0	0	0	1	2	0	0	0	0	0	3
Matemáticas	0	1	0	0	0	0	1	0	0	0	2
Morfología	0	0	0	0	2	1	0	1	0	0	4
Química	1	0	0	0	0	0	0	0	0	0	1
<b>Rama de Ciencias de la Salud</b>	1	4	0	0	1	1	1	0	0	0	8
Ciencias Clínicas	0	2	0	0	0	0	0	0	0	0	2
Ciencias Médicas y Quirúrgicas	0	1	0	0	0	0	0	0	0	0	1
Enfermería	1	0	0	0	0	0	1	0	0	0	2
Patología Animal, Producción Animal y Ciencia y Tecnología de los Alimentos	0	1	0	0	1	1	0	0	0	0	3
<b>Rama de Ciencias Sociales y Jurídicas</b>	4	5	0	0	34	29	1	5	4	0	82
Análisis Económico Aplicado	0	0	0	0	2	4	0	1	0	0	7
Ciencias Jurídicas Básicas	0	2	0	0	3	7	1	0	0	0	13
Derecho Público	0	0	0	0	1	1	0	1	0	0	3
Didácticas Especiales	1	0	0	0	0	1	0	0	0	0	2
Economía Financiera y Contabilidad	0	0	0	0	6	5	0	0	2	0	13
Economía y Dirección de Empresas	1	1	0	0	9	6	0	1	1	0	19
Educación	1	1	0	0	3	1	0	2	0	0	8
Educación Física	0	1	0	0	2	1	0	0	0	0	4
Métodos Cuantitativos en Economía y Gestión	0	0	0	0	3	1	0	0	0	0	4
Psicología y Sociología	0	0	0	0	5	2	0	0	1	0	8
Teleformación	1	0	0	0	0	0	0	0	0	0	1
<b>Rama de Ingeniería y Arquitectura</b>	2	5	0	5	6	33	1	5	1	7	65
Arte, Ciudad y Territorio	1	1	0	1	0	3	0	1	0	0	7
Cartografía y Expresión Gráfica en la Ingeniería	0	0	0	0	0	0	0	0	0	1	1
Construcción Arquitectónica	0	1	0	1	0	1	0	1	0	1	5
Expresión Gráfica y Proyectos Arquitectónicos	0	0	0	0	3	3	0	0	1	3	10
Informática y Sistemas	0	1	0	1	0	6	0	1	0	0	9
Ingeniería Civil	0	0	0	0	0	2	0	1	0	0	3
Ingeniería de Procesos	1	0	0	1	1	3	0	1	0	0	7
Ingeniería Eléctrica	0	0	0	1	0	1	0	0	0	0	2
Ingeniería Electrónica y Automática	0	0	0	0	0	6	0	0	0	0	6
Ingeniería Mecánica	0	1	0	0	1	1	1	0	0	0	4
Ingeniería Telemática	0	0	0	0	1	4	0	0	0	0	5
Señales y Comunicación	0	1	0	0	0	3	0	0	0	2	6
Varios Departamentos	1	0	0	1	0	0	0	0	0	0	2
<b>TOTALES</b>	<b>10</b>	<b>17</b>	<b>1</b>	<b>9</b>	<b>74</b>	<b>80</b>	<b>12</b>	<b>12</b>	<b>6</b>	<b>7</b>	<b>228</b>

AYTE: Ayudante

**Docentes contratados doctores a tiempo completo por sexo, categoría y departamento**

**AYTED:** Profesor Ayudante Doctor

**EM:** Emérito

**PCD1:** Profesor Contratado Doctor Tipo 1

**PCD1I:** Profesor Contratado Doctor Tipo 1 Interino

**PCOL:** Profesor Colaborador

Docentes funcionarios doctores a tiempo completo por sexo, categoría y departamento

Rama/Departamento	CEU		CU		CUV		TEU		TU		TUV		TOTAL
	M	V	M	V	M	V	M	V	M	V	M	V	
<b>Rama de Arte y Humanidades</b>	0	3	3	9	0	0	3	0	36	34	0	0	88
Ciencias Históricas	0	1	0	6	0	0	0	0	5	12	0	0	24
Filología Española, Clásica y Árabe	0	0	2	2	0	0	0	0	15	9	0	0	28
Filología Moderna	0	1	0	1	0	0	3	0	15	6	0	0	26
Geografía	0	1	1	0	0	0	0	0	1	7	0	0	10
<b>Rama de Ciencias</b>	1	8	5	36	1	2	2	3	34	55	0	0	147
Biología	0	0	1	5	0	0	0	0	5	8	0	0	19
Bioquímica y Biología Molecular, Fisiología, Genética	1	0	0	3	1	1	0	0	3	7	0	0	16
Física	0	1	2	8	0	0	1	1	4	16	0	0	33
Matemáticas	0	7	0	7	0	0	1	2	7	9	0	0	33
Morfología	0	0	1	8	0	1	0	0	6	4	0	0	20
Química	0	0	1	5	0	0	0	0	9	11	0	0	26
<b>Rama de Ciencias de la Salud</b>	3	2	1	8	0	9	2	3	27	28	6	17	106
Ciencias Clínicas	0	1	0	0	0	2	0	0	8	8	2	3	24
Ciencias Médicas y Quirúrgicas	0	0	0	1	0	7	0	0	0	2	4	14	28
Enfermería	3	1	0	0	0	0	2	3	6	2	0	0	17
Patología Animal, Producción Animal y Ciencia y Tecnología de los Alimentos	0	0	1	7	0	0	0	0	13	16	0	0	37
<b>Rama de Ciencias Sociales y Jurídicas</b>	4	4	7	17	0	0	11	2	56	78	0	0	179
Análisis Económico Aplicado	0	0	2	4	0	0	0	0	5	9	0	0	20
Ciencias Jurídicas Básicas	0	0	1	4	0	0	1	0	9	9	0	0	24
Derecho Público	0	0	0	2	0	0	0	1	4	5	0	0	12
Didácticas Especiales	1	1	0	1	0	0	3	0	2	5	0	0	13
Economía Financiera y Contabilidad	0	0	0	1	0	0	1	0	10	4	0	0	16
Economía y Dirección de Empresas	0	1	2	2	0	0	1	1	12	16	0	0	35
Educación	1	1	0	0	0	0	3	0	3	2	0	0	10
Educación Física	0	0	1	1	0	0	0	0	3	10	0	0	15
Métodos Cuantitativos en Economía y Gestión	0	0	1	2	0	0	0	0	6	13	0	0	22
Psicología y Sociología	2	1	0	0	0	0	2	0	2	5	0	0	12
<b>Rama de Ingeniería y Arquitectura</b>	1	5	4	28	0	0	5	15	13	88	0	0	159
Arte, Ciudad y Territorio	0	0	1	1	0	0	0	0	2	4	0	0	8
Cartografía y Expresión Gráfica en la Ingeniería	0	0	0	0	0	0	0	0	3	3	0	0	6
Construcción Arquitectónica	0	0	0	1	0	0	0	0	0	2	0	0	3
Expresión Gráfica y Proyectos Arquitectónicos	0	0	0	2	0	0	1	1	0	5	0	0	9
Informática y Sistemas	1	3	2	8	0	0	3	6	3	19	0	0	45
Ingeniería Civil	0	0	0	3	0	0	0	2	0	8	0	0	13
Ingeniería de Procesos	0	0	0	3	0	0	1	0	1	7	0	0	12
Ingeniería Eléctrica	0	1	0	0	0	0	0	0	0	4	0	0	5
Ingeniería Electrónica y Automática	0	1	0	5	0	0	0	2	1	15	0	0	24
Ingeniería Mecánica	0	0	1	2	0	0	0	1	0	4	0	0	8
Ingeniería Telemática	0	0	0	1	0	0	0	0	3	6	0	0	10
Señales y Comunicación	0	0	0	2	0	0	0	3	0	11	0	0	16
<b>TOTALES</b>	<b>9</b>	<b>22</b>	<b>20</b>	<b>98</b>	<b>1</b>	<b>11</b>	<b>23</b>	<b>23</b>	<b>166</b>	<b>283</b>	<b>6</b>	<b>17</b>	<b>679</b>

CEU: Catedrático de Escuela Universitaria

CU: Catedrático de Universidad

**Docentes funcionarios doctores a tiempo completo por sexo, categoría y departamento**

**CUV:** Catedrático de Universidad Vinculado

**TEU:** Titular de Escuela Universitaria

**TU:** Titular de Universidad

**TUV:** Titular de Universidad Vinculado

**TUV:** Titular de Universidad Vinculado

**Docentes doctores por categoría**

Rama/Departamento	AYTED	CEU	CU	CUV	EM	PACS L	PCD1	PCD1I	PCOL	PRAS L	TEU	TU	TUV	TOTAL
<b>Arte y Humanidades</b>	2	3	12	0	2	0	43	9	1	16	3	70	0	161
Ciencias Históricas	0	1	6	0	0	0	6	0	0	1	0	17	0	31
Filología Española, Clásica y Árabe	2	0	4	0	2	0	5	2	0	9	0	24	0	48
Filología Moderna	0	1	1	0	0	0	29	7	0	3	3	21	0	65
Geografía	0	1	1	0	0	0	3	0	1	3	0	8	0	17
<b>Ciencias</b>	3	9	41	3	2	0	7	2	0	19	5	89	0	180
Biología	1	0	6	0	1	0	2	0	0	3	0	13	0	26
Bioquímica y Biología Molecular, Fisiología, Genética	0	1	3	2	0	0	0	0	0	3	0	10	0	19
Física	0	1	10	0	1	0	2	0	0	5	2	20	0	41
Matemáticas	1	7	7	0	0	0	0	1	0	1	3	16	0	36
Morfología	0	0	9	1	0	0	3	1	0	5	0	10	0	29
Química	1	0	6	0	0	0	0	0	0	2	0	20	0	29
<b>Ciencias de la Salud</b>	5	5	9	9	0	57	2	1	0	15	5	55	24	187
Ciencias Clínicas	2	1	0	2	0	11	0	0	0	3	0	16	5	40
Ciencias Médicas y Quirúrgicas	1	0	1	7	0	45	0	0	0	0	0	2	19	75
Enfermería	1	4	0	0	0	1	0	1	0	2	5	8	0	22
Patología Animal, Producción Animal y Ciencia y Tecnología de los Alimentos	1	0	8	0	0	0	2	0	0	10	0	29	0	50
<b>Ciencias Sociales y Jurídicas</b>	9	8	24	0	0	0	63	6	4	68	13	135	0	330
Análisis Económico Aplicado	0	0	6	0	0	0	6	1	0	1	0	14	0	28
Ciencias Jurídicas Básicas	2	0	5	0	0	0	10	1	0	3	1	19	0	41
Derecho Público	0	0	2	0	0	0	2	1	0	8	1	9	0	23
Didácticas Especiales	1	2	1	0	0	0	1	0	0	22	3	7	0	37
Economía Financiera y Contabilidad	0	0	1	0	0	0	11	0	2	1	1	14	0	30
Economía y Dirección de Empresas	2	1	4	0	0	0	15	1	1	2	2	28	0	56
Educación	2	2	0	0	0	0	4	2	0	6	3	5	0	24
Educación Física	1	0	2	0	0	0	3	0	0	8	0	13	0	27
Métodos Cuantitativos en Economía y Gestión	0	0	3	0	0	0	4	0	0	0	0	19	0	26
Psicología y Sociología	0	3	0	0	0	0	7	0	1	9	2	7	0	29
Teleformación	1	0	0	0	0	0	0	0	0	8	0	0	0	9
<b>Ingeniería y Arquitectura</b>	7	6	32	0	5	0	39	6	8	14	20	101	0	238
Arte, Ciudad y Territorio	2	0	2	0	1	0	3	1	0	0	0	6	0	15
Cartografía y Expresión Gráfica en la Ingeniería	0	0	0	0	0	0	0	0	1	0	0	6	0	7
Construcción Arquitectónica	1	0	1	0	1	0	1	1	1	0	0	2	0	8
Expresión Gráfica y Proyectos Arquitectónicos	0	0	2	0	0	0	6	0	4	0	2	5	0	19
Informática y Sistemas	1	4	10	0	1	0	6	1	0	1	9	22	0	55
Ingeniería Civil	0	0	3	0	0	0	2	1	0	3	2	8	0	19
Ingeniería de Procesos	1	0	3	0	1	0	4	1	0	3	1	8	0	22
Ingeniería Eléctrica	0	1	0	0	1	0	1	0	0	0	0	4	0	7
Ingeniería Electrónica y Automática	0	1	5	0	0	0	6	0	0	2	2	16	0	32
Ingeniería Mecánica	1	0	3	0	0	0	2	1	0	5	1	4	0	17
Ingeniería Telemática	0	0	1	0	0	0	5	0	0	0	0	9	0	15
Señales y Comunicación	1	0	2	0	0	0	3	0	2	0	3	11	0	22
Varios Departamentos	1	0	0	0	1	0	0	0	0	0	0	0	0	2
<b>TOTALES</b>	<b>27</b>	<b>31</b>	<b>118</b>	<b>12</b>	<b>10</b>	<b>57</b>	<b>154</b>	<b>24</b>	<b>13</b>	<b>132</b>	<b>46</b>	<b>450</b>	<b>24</b>	<b>1.098</b>

**Personal docente e investigador equivalente**

Rama/Departamento	Nº de profesores	PDI Equivalente
<b>Arte y Humanidades</b>	<b>201</b>	<b>193,75</b>
Ciencias Históricas	33	33,75
Filología Española, Clásica y Árabe	59	51,50
Filología Moderna	86	86,00
Geografía	23	22,50
<b>Ciencias</b>	<b>193</b>	<b>190,25</b>
Biología	27	26,38
Bioquímica y Biología Molecular, Fisiología, Genética	20	18,63
Física	43	43,38
Matemáticas	40	43,25
Morfología	33	29,50
Química	30	29,13
<b>Ciencias de la Salud</b>	<b>364</b>	<b>237,25</b>
Ciencias Clínicas	50	37,00
Ciencias Médicas y Quirúrgicas	136	75,50
Enfermería	121	73,38
Patología Animal, Producción Animal y Ciencia y Tecnología de los Alimentos	57	51,38
<b>Ciencias Sociales y Jurídicas</b>	<b>459</b>	<b>425,50</b>
Análisis Económico Aplicado	36	36,88
Ciencias Jurídicas Básicas	54	50,88
Derecho Público	42	35,38
Didácticas Especiales	56	47,13
Economía Financiera y Contabilidad	35	34,88
Economía y Dirección de Empresas	70	70,00
Educación	31	29,63
Educación Física	31	29,25
Métodos Cuantitativos en Economía y Gestión	28	29,00
Psicología y Sociología	53	49,75
Teleformación	23	12,75
<b>Ingeniería y Arquitectura</b>	<b>379</b>	<b>431,25</b>
Arte, Ciudad y Territorio	19	21,00
Cartografía y Expresión Gráfica en la Ingeniería	25	34,50
Construcción Arquitectónica	16	20,50
Expresión Gráfica y Proyectos Arquitectónicos	36	46,75
Informática y Sistemas	65	73,00
Ingeniería Civil	42	40,13
Ingeniería de Procesos	29	26,75
Ingeniería Eléctrica	18	22,38
Ingeniería Electrónica y Automática	47	54,50
Ingeniería Mecánica	27	25,25
Ingeniería Telemática	20	22,50
Señales y Comunicación	35	44,00
Varios Departamentos	3	3,50
<b>TOTALES</b>	<b>1.599</b>	<b>1.481,50</b>

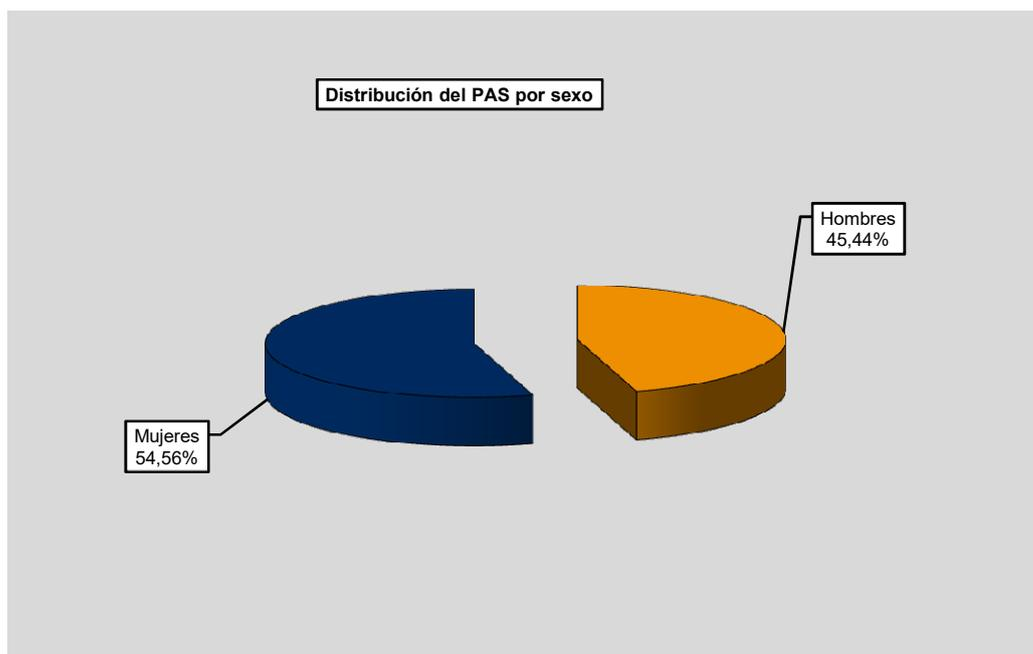
**PDI Equivalente:** Profesor Docente Investigador a tiempo completo ( 8 horas docentes semanales = 24 créditos)

## Personal de administración y servicios por sexo

Sexo	Funcionarios	Laborales	T.T.L.	TOTAL	%
Hombres	98	253	3	354	45,44
Mujeres	256	167	2	425	54,56
<b>TOTALES</b>	<b>354</b>	<b>420</b>	<b>5</b>	<b>779</b>	<b>100</b>

### Nota:

T.T.L.: Técnicos de Taller y Laboratorio

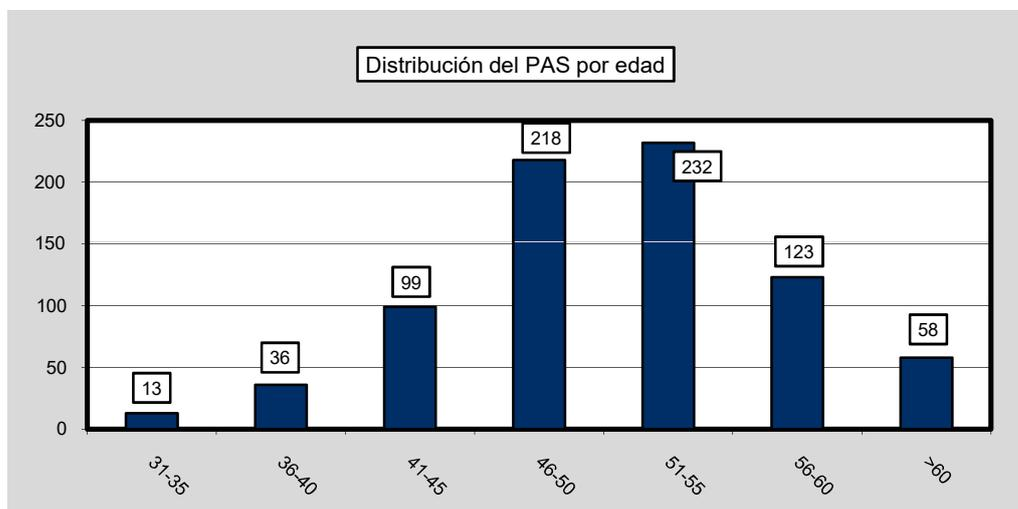


**Personal de administración y servicios por edad**

Edad	Tipo de personal			Total	
	Funcionario	Laboral	T.T.L.	Nº	%
31-35	2	11	0	13	1,67
36-40	11	25	0	36	4,62
41-45	36	63	0	99	12,71
46-50	103	115	0	218	27,98
51-55	110	121	1	232	29,78
56-60	65	54	4	123	15,79
>60	27	31	0	58	7,45
<b>TOTALES</b>	<b>354</b>	<b>420</b>	<b>5</b>	<b>779</b>	<b>100</b>

**Nota:**

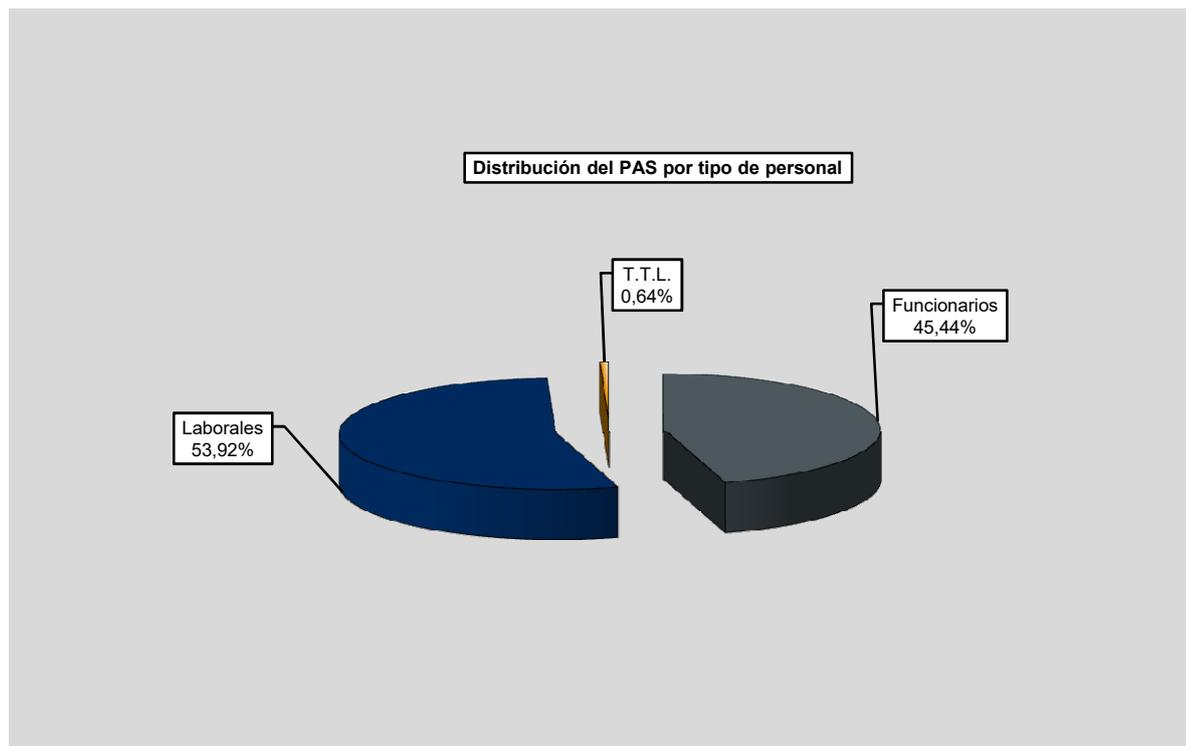
T.T.L.: Técnicos de Taller y Laboratorio



## Personal de administración y servicios por tipo de personal

Tipo de Personal	PAS	%
Funcionarios	354	45,44
Laborales	420	53,92
T.T.L.	5	0,64
<b>TOTALES</b>	<b>779</b>	<b>100</b>

T.T.L.: Técnicos de Taller y Laboratorio



**Funcionarios por nivel, escala y sexo**

Nivel	Escala	Hombre	Mujer	TOTAL
16		55	170	225
	Administrativa	46	114	160
	Auxiliar Administrativa	9	56	65
18		0	10	10
	Administrativa	0	8	8
	Auxiliar Administrativa	0	2	2
22		22	48	70
	Administrativa	20	35	55
	Ayudantes Archivos, Bibliotecas y Museos	2	13	15
24		16	21	37
	Arquitecto Técnico Ayuntamiento de Teror	1	0	1
	Ayudantes Archivos, Bibliotecas y Museos	9	10	19
	Ingeniero Técnico	1	1	2
	Técnico de Gestión	5	9	14
	Técnico Medio Admon Especial Cab. Fuerteventura	0	1	1
26		0	3	3
	Facultativos de Archivos Bibliotecas y Museos	0	1	1
	Técnico de Gestión ULPGC	0	2	2
28		4	3	7
	Administradores Financieros y Tributarios C.A.C.	0	1	1
	Administradores Generales C.A. Canaria	1	0	1
	Facultativos de Archivos Bibliotecas y Museos	0	1	1
	Técnico de Gestión	3	1	4
29		1	1	2
	Administradores Financieros y Tributarios C.A.C.	0	1	1
	Administradores Generales C.A. Canaria	1	0	1
<b>TOTALES</b>		<b>98</b>	<b>256</b>	<b>354</b>

**Laborales por grupo, categoría profesional y sexo**

<b>Grupo</b>	<b>Categoría Profesional</b>	<b>Hombre</b>	<b>Mujer</b>	<b>TOTAL</b>
<b>I</b>		<b>8</b>	<b>4</b>	<b>12</b>
	Titulado Superior	8	4	12
<b>II</b>		<b>23</b>	<b>7</b>	<b>30</b>
	Diplomados Universitarios, Arquitectura e Ingeniería Técnica	1	0	1
	Titulado Medio	22	7	29
<b>III</b>		<b>121</b>	<b>44</b>	<b>165</b>
	Conserje	0	1	1
	Oficial	1	0	1
	Técnico de Laboratorio	45	11	56
	Técnico de Mantenimiento	2	0	2
	Técnico Especialista	70	28	98
	Técnico Especialista de Administración	1	3	4
	Técnico Especialista de Laboratorio	2	0	2
	Técnico Interpretación de la lengua de los signos	0	1	1
<b>IV</b>		<b>62</b>	<b>43</b>	<b>105</b>
	Auxiliar	0	1	1
	Oficial	61	42	103
	Técnico Especialista	1	0	1
<b>V</b>		<b>39</b>	<b>69</b>	<b>108</b>
	Auxiliar	39	69	108
<b>TOTALES</b>		<b>253</b>	<b>167</b>	<b>420</b>

**Funcionarios por nivel, escala y edad**

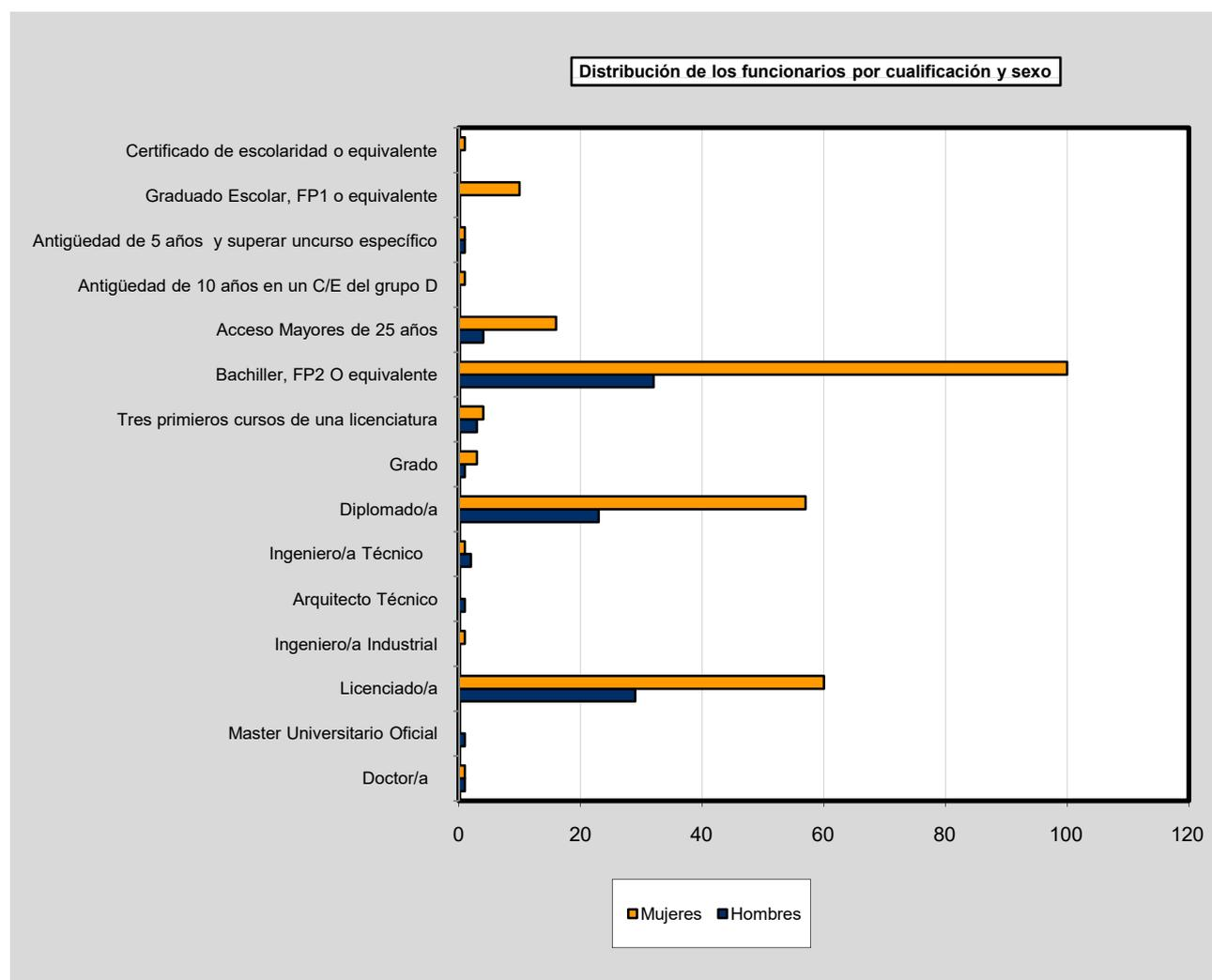
Nivel/Escala	31 a 35	36-40	41-45	46-50	51-55	56-60	>60	TOTAL
<b>16</b>	<b>2</b>	<b>8</b>	<b>26</b>	<b>79</b>	<b>63</b>	<b>34</b>	<b>13</b>	<b>225</b>
Administrativa	0	1	12	57	49	28	10	157
Auxiliar Administrativa	2	7	14	22	14	6	3	68
<b>18</b>	<b>0</b>	<b>0</b>	<b>1</b>	<b>4</b>	<b>4</b>	<b>0</b>	<b>1</b>	<b>10</b>
Administrativa	0	0	0	3	4	0	1	8
Auxiliar Administrativa	0	0	1	1	0	0	0	2
<b>22</b>	<b>0</b>	<b>2</b>	<b>5</b>	<b>10</b>	<b>28</b>	<b>18</b>	<b>7</b>	<b>70</b>
Administrativa	0	0	1	5	25	18	6	55
Ayudantes Archivos, Bibliotecas y Museos	0	2	4	5	3	0	1	15
<b>24</b>	<b>0</b>	<b>1</b>	<b>3</b>	<b>8</b>	<b>12</b>	<b>8</b>	<b>5</b>	<b>37</b>
Administradores Generales C.A. Canaria	0	0	0	1	0	0	0	1
Ayudantes Archivos, Bibliotecas y Museos	0	0	2	5	7	4	1	19
Ingeniero Técnico	0	1	1	0	0	0	0	2
Técnico de Gestión	0	0	0	2	5	3	4	14
Técnico Medio Admon Especial Cab. Fuerteventura	0	0	0	0	0	1	0	1
<b>26</b>	<b>0</b>	<b>0</b>	<b>0</b>	<b>1</b>	<b>1</b>	<b>1</b>	<b>0</b>	<b>3</b>
Facultativos de Archivos Bibliotecas y Museos	0	0	0	0	0	1	0	1
Técnico de Gestión	0	0	0	1	1	0	0	2
<b>28</b>	<b>0</b>	<b>0</b>	<b>1</b>	<b>1</b>	<b>2</b>	<b>2</b>	<b>1</b>	<b>7</b>
Administradores Financieros y Tributarios C.A.C.	0	0	0	0	0	1	0	1
Administradores Generales C.A. Canaria	0	0	1	0	0	0	0	1
Facultativos de Archivos Bibliotecas y Museos	0	0	0	0	1	0	0	1
Técnico de Gestión	0	0	0	1	1	1	1	4
<b>29</b>	<b>0</b>	<b>0</b>	<b>0</b>	<b>0</b>	<b>0</b>	<b>2</b>	<b>0</b>	<b>2</b>
Administradores Financieros y Tributarios C.A.C.	0	0	0	0	0	1	0	1
Administradores Generales C.A. Canaria	0	0	0	0	0	1	0	1
<b>TOTALES</b>	<b>2</b>	<b>11</b>	<b>36</b>	<b>103</b>	<b>110</b>	<b>65</b>	<b>27</b>	<b>354</b>

**Laborales por grupo, categoría profesional y edad**

Grupo/Puesto de Trabajo	31-35	36-40	41-45	46-50	51-55	56-60	>60	TOTAL
<b>I</b>	0	1	2	3	4	2	0	12
Titulado Superior	0	1	2	3	4	2	0	12
<b>II</b>	2	2	6	10	10	0	0	30
Diplomados Universitarios, Arquitecto Técnico e Ingeniero Técnico	0	0	0	1	0	0	0	1
Titulado Medio	2	2	6	9	10	0	0	29
<b>III</b>	4	10	23	40	54	25	9	165
Conserje	0	0	0	1	0	0	0	1
Oficial	0	0	0	0	0	1	0	1
Técnico de Laboratorio	2	3	11	13	18	8	1	56
Técnico de Mantenimiento	0	2	0	0	0	0	0	2
Técnico Especialista	0	5	12	25	35	15	6	98
Técnico Especialista de Administración	0	0	0	0	1	1	2	4
Técnico Especialista/Técnico de Laboratorio	1	0	0	1	0	0	0	2
Técnico Interpretación de la lengua de los signos	1	0	0	0	0	0	0	1
<b>IV</b>	2	7	15	37	25	11	8	105
Auxiliar	0	0	0	0	1	0	0	1
Oficial	2	7	14	37	24	11	8	103
Técnico Especialista	0	0	1	0	0	0	0	1
<b>V</b>	3	5	17	25	28	16	14	108
Auxiliar	3	5	17	25	28	16	14	108
<b>TOTALES</b>	<b>11</b>	<b>25</b>	<b>63</b>	<b>115</b>	<b>121</b>	<b>54</b>	<b>31</b>	<b>420</b>

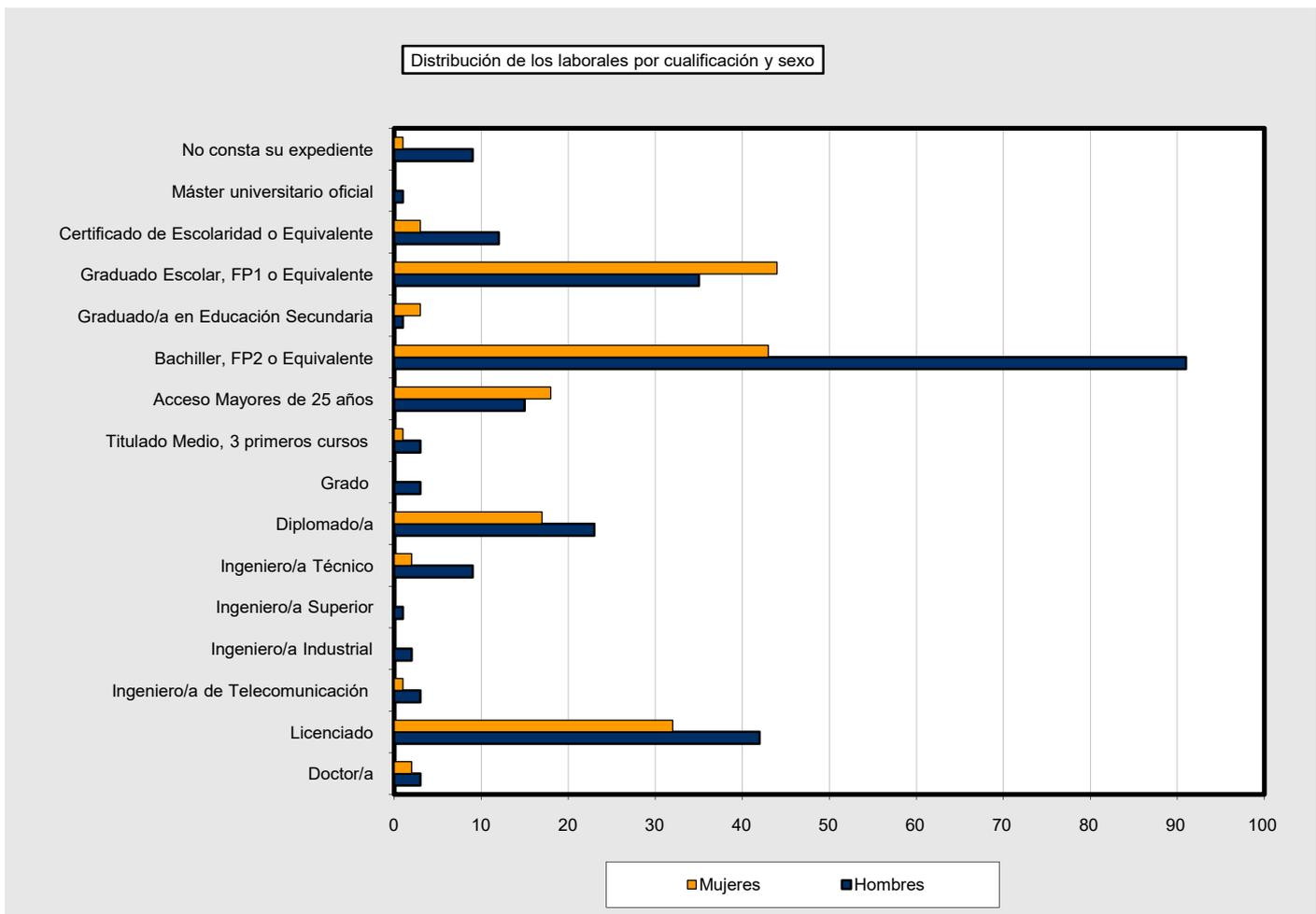
## Funcionarios por cualificación y sexo


Cualificación	Hombres	Mujeres	TOTAL
Doctor/a	1	1	2
Master Universitario Oficial	1	0	1
Licenciado/a	29	60	89
Ingeniero/a Industrial	0	1	1
Arquitecto Técnico	1	0	1
Ingeniero/a Técnico	2	1	3
Diplomado/a	23	57	80
Grado	1	3	4
Tres primeros cursos de una licenciatura	3	4	7
Bachiller, FP2 O equivalente	32	100	132
Acceso Mayores de 25 años	4	16	20
Antigüedad de 10 años en un C/E del grupo D	0	1	1
Antigüedad de 5 años y superar un curso específico	1	1	2
Graduado Escolar, FP1 o equivalente	0	10	10
Certificado de escolaridad o equivalente	0	1	1
<b>TOTALES</b>	<b>98</b>	<b>256</b>	<b>354</b>



## Laborales por cualificación y sexo

Cualificación	Hombres	Mujeres	TOTAL
Doctor/a	3	2	5
Licenciado	42	32	74
Ingeniero/a de Telecomunicación	3	1	4
Ingeniero/a Industrial	2	0	2
Ingeniero/a Superior	1	0	1
Ingeniero/a Técnico	9	2	11
Diplomado/a	23	17	40
Grado	3	0	3
Titulado Medio, 3 primeros cursos	3	1	4
Acceso Mayores de 25 años	15	18	33
Bachiller, FP2 o Equivalente	91	43	134
Graduado/a en Educación Secundaria	1	3	4
Graduado Escolar, FP1 o Equivalente	35	44	79
Certificado de Escolaridad o Equivalente	12	3	15
Máster universitario oficial	1	0	1
No consta su expediente	9	1	10
<b>TOTALES</b>	<b>253</b>	<b>167</b>	<b>420</b>







## Presupuesto inicial de gastos

Capítulo	2014	2015	2016
<b>1. Gastos de personal</b>	<b>95.475.332,92</b>	<b>96.366.797,96</b>	<b>96.768.890,56</b>
10. Altos Cargos	111.691,12	111.855,36	141.253,92
12. Funcionarios	50.815.320,69	50.897.354,63	50.426.356,51
13. Laborales	10.826.471,38	10.762.591,08	11.330.847,67
14. Otro Personal	12.502.830,90	13.332.110,68	13.367.553,45
15. Incentivos al Rendimiento	9.731.123,30	9.322.154,56	9.545.278,79
16. Cuotas, Prestaciones y Gastos Sociales	9.898.294,78	10.422.015,90	10.660.704,99
17. Otros Conceptos	1.589.600,75	1.518.715,75	1.296.895,23
<b>2. Bienes Corrientes y Servicios</b>	<b>18.504.530,88</b>	<b>18.464.809,69</b>	<b>19.631.354,92</b>
20. Arrendamientos y Cánones	2.061.137,69	635.254,64	658.157,93
21. Reparaciones, Mantenimiento y Conservación	861.463,23	873.455,84	891.447,94
22. Material, Suministros y Otros	14.838.277,25	16.283.466,72	17.275.152,99
23. Indemnización por Razón del Servicio	720.524,37	652.453,49	786.414,85
24. Gastos de Publicaciones Propias	23.128,34	20.179,00	20.181,21
<b>3. Gastos Financieros</b>	<b>30.256,83</b>	<b>208.367,42</b>	<b>115.948,38</b>
31 Intereses de Préstamos en Moneda Nacional	0,00	78.014,00	74.942,37
35 Intereses de demora y gastos financieros	30.256,83	130.353,42	41.006,01
<b>4. Transferencias Corrientes</b>	<b>2.885.880,52</b>	<b>4.644.365,31</b>	<b>4.528.847,97</b>
44. Transf. Corrientes de Emp. Públicas y Otros Entes Públicos	143.754,47	487.281,23	487.281,23
48. A Familias e Instituciones sin Fines de Lucro	2.742.126,05	4.157.084,08	4.041.566,74
<b>6. Inversiones Reales</b>	<b>9.089.258,32</b>	<b>10.531.912,56</b>	<b>9.467.487,68</b>
62 Inversión asociada al funcionamiento	3.184.636,06	3.046.204,81	3.167.182,85
63. Inv. Repos. Asoc. al Func. Operativo de Servicio	1.197.285,54	1.466.872,57	1.495.837,82
64. Gastos en Inversiones de Carácter Inmaterial	4.707.336,72	6.018.835,18	4.804.467,01
<b>8. Activos Financieros</b>	<b>400.000,00</b>	<b>400.000,00</b>	<b>400.000,00</b>
83. Conces. de Préstamo fuera del Sector Público	400.000,00	400.000,00	400.000,00
<b>9. Pasivos Financieros</b>	<b>252.048,87</b>	<b>610.876,95</b>	<b>615.557,86</b>
91. Amortización Préstamos Moneda Nacional	252.048,87	610.876,95	615.557,86
<b>TOTAL PRESUPUESTO DE GASTOS</b>	<b>126.637.308,34</b>	<b>131.227.129,89</b>	<b>131.528.087,37</b>

**Presupuesto inicial de ingresos**

Capítulo	2014	2015	2016
<b>3. Tasas, Precios Públicos y otros Ingresos</b>	<b>21.821.994,11</b>	<b>22.286.433,04</b>	<b>21.952.100,53</b>
31. Precios Públicos	18.938.399,71	17.570.681,37	18.031.530,53
32. Otros Ingresos Procedentes de Préstamos	65.000,00	2.608.978,22	2.006.450,00
33. Venta de Bienes	2.261.000,00	2.077.674,56	1.884.200,00
39. Otros Bienes	557.594,40	29.098,89	29.920,00
<b>4. Transferencias Corrientes</b>	<b>100.551.375,32</b>	<b>102.393.516,59</b>	<b>103.542.115,74</b>
40. De la Administración Central del Estado	58.736,44	996.102,00	1.014.680,00
41. De Organismos Autónomos Administrativos	1.731.284,00	1.669.583,00	1.669.583,00
45. De Comunidades Autónomas	97.782.354,88	98.290.976,16	98.463.561,00
46. De Corporaciones Locales	0,00	35.000,00	35.000,00
47. De Empresas Privadas	679.000,00	560.000,00	560.000,00
48. De Familias e Instituciones sin Fines de Lucro	300.000,00	0,00	0,00
49. Del Exterior	0,00	841.855,43	1.799.291,74
<b>5. Ingresos Patrimoniales</b>	<b>740.012,70</b>	<b>525.911,95</b>	<b>559.673,15</b>
51. Intereses de Anticipos Concedidos	0,00	36.071,76	33.017,85
52. Intereses de Depósitos	379.000,00	77.349,00	146.300,00
54. Rentas de Bienes e Inmuebles	142.000,00	138.393,95	124.452,00
55. Productos de Concesiones Administrativas	219.012,70	274.097,24	255.903,30
<b>7. Transferencias de Capital</b>	<b>2.871.877,34</b>	<b>3.697.290,05</b>	<b>2.861.895,28</b>
70. De la Administración del Estado	2.660.369,33	2.806.346,22	2.536.797,28
75. De Comunidades Autónomas	211.508,01	890.943,83	325.098,00
76. De las Corporaciones Locales	0,00	0,00	0,00
<b>8. Activos Financieros</b>	<b>652.048,87</b>	<b>2.323.978,26</b>	<b>2.612.302,67</b>
82. Reintegros de Préstamos al Sector Público	0,00	215.977,11	219.031,03
83. Reintegros Prést. Concedidos fuera de S. Público	652.048,87	400.000,00	400.000,00
87. Remanente de Tesorería	0,00	1.708.001,15	1.993.271,64
<b>TOTAL PRESUPUESTO DE INGRESOS</b>	<b>126.637.308,34</b>	<b>131.227.129,89</b>	<b>131.528.087,37</b>

## Gastos de personal

Concepto	2014	2015	2016
<b>10. Altos Cargos</b>	<b>111.691,12</b>	<b>111.855,36</b>	<b>141.253,92</b>
<b>Personal Docente</b>	<b>63.473.128,39</b>	<b>63.740.891,07</b>	<b>63.420.415,90</b>
<b>12. Funcionarios</b>	<b>41.266.773,23</b>	<b>41.120.041,03</b>	<b>40.540.998,86</b>
120.00 Sueldos	14.193.921,92	14.239.863,71	13.619.999,28
120.01 Trienios	4.038.049,05	4.034.447,79	4.086.460,09
121.00 Residencia	1.749.309,52	1.737.642,98	1.683.187,38
121.01 Complemento de Destino	8.343.331,62	8.243.392,07	8.141.695,07
121.02 Complemento Especifico Genérico	6.766.364,28	6.661.515,68	6.665.290,28
121.03 Complemento Especifico Cargo Académ.	814.307,16	793.436,88	776.110,65
121.04 Complemento Especifico Mérito Docente	5.137.263,08	5.193.848,60	5.336.353,91
121.05 Complementarias Personal Vinculado	224.226,60	215.893,32	231.902,20
<b>14. Otro Personal</b>	<b>12.502.830,90</b>	<b>13.332.110,68</b>	<b>13.367.553,45</b>
143.01 Sueldos	5.680.051,93	5.971.099,71	5.910.100,32
143.02 Residencia	694.865,48	736.416,84	711.910,44
143.03 Complemento de Destino	3.369.741,41	3.704.860,53	3.759.336,36
143.04 Complemento Especifico Genérico	1.648.782,84	1.706.802,86	1.749.420,73
143.05 C. Especifico Cargo Académico	228.639,24	259.498,44	271.847,74
143.07 Antigüedad PDC	880.750,00	953.432,30	964.937,86
<b>Personal de Administración y Servicios</b>	<b>20.402.617,88</b>	<b>20.573.319,88</b>	<b>21.249.620,52</b>
<b>12. Funcionarios</b>	<b>9.548.547,46</b>	<b>9.777.313,60</b>	<b>9.885.357,65</b>
120.10 Sueldos del PAS	3.854.540,94	3.913.531,50	3.975.088,55
120.11 Trienios del PAS	856.619,07	902.764,64	909.478,01
121.10 Residencia del PAS	416.408,84	425.798,04	419.721,08
121.11 Complemento de destino PAS	1.789.437,74	1.828.005,40	1.854.276,67
121.12 Complemento Especifico del PAS	2.631.540,87	2.707.214,02	2.726.793,34
<b>13. Laborales</b>	<b>10.826.471,38</b>	<b>10.762.591,08</b>	<b>11.330.847,67</b>
130.10 Sueldos	8.505.005,73	8.426.964,24	8.918.573,92
130.11 Trienios	1.249.304,33	1.282.641,49	1.360.436,97
130.12 Residencia	14.554,80	12.129,00	12.129,00
130.13 Complemento de Dirección y Jefatura	102.867,60	112.246,54	115.816,40
130.14 Complemento por Cantidad de Trabajo	154.925,12	69.310,03	80.744,21
130.15 Componente de Informática	186.186,00	193.146,00	188.047,80
130.16 C. de Peligrosidad/Toxicidad	200.330,58	208.020,96	228.586,02
130.17 Otras Complementarias de Laborales	9.274,20	57.653,70	5.670,02
130.18 Plus Homologación T.T.L.	33.709,68	28.091,40	28.372,30
130.20 Componente General al Puesto	370313,34	372.387,72	392.471,03
<b>15. Incentivos al Rendimiento</b>	<b>9.731.123,30</b>	<b>9.322.154,56</b>	<b>9.545.278,79</b>
150.00 Productividad Investigación de Docentes	1.744.164,26	1.491.812,78	1.600.194,91
150.01 Productividad Docentes Vinculados	518.758,08	411.391,35	482.326,59
150.02 Complementos Retributivos ART.55 LOU	7.440.601,92	7.385.535,23	7.429.342,09
150.10 Productividad del PAS	27.599,04	33.415,20	33.415,20
150.11 Complemento de Calidad PAS Laboral	0,00	0,00	0,00
151.11 Otras Gratificaciones	0,00	0,00	0,00
<b>16. Cuotas, Prestaciones y Gastos Sociales</b>	<b>9.898.294,78</b>	<b>10.422.015,90</b>	<b>10.660.704,99</b>
160.00 Seg. Social Docentes Vinculados	225.671,54	143.300,95	163.528,98
160.02 Seg. Social Docentes Contratados	3.878.874,96	4.223.574,80	4.201.558,22
160.10 Seg. Social PAS Funcionario	2.426.161,34	2.564.710,00	2.617.383,22
160.11 Seg. Social PAS Laboral	3.269.009,54	3.372.188,17	3.567.698,33

**Gastos de personal**

162.10 Jubilación/Fallecimiento PAS Laboral	20.000,00	32.000,00	32.000,00
162.11 Pagas Compens./Concentración 91 PAS	78.577,40	86.241,98	78.536,24
<b>17.Otros Conceptos</b>	<b>1.589.600,75</b>	<b>1.518.715,75</b>	<b>1.296.895,23</b>
175.00 Comp. Acceso a la Universidad	245.392,47	245.392,47	136.327,96
175.02 Comp. Para Programas Formativos	166.582,50	166.582,50	144.864,80
175.03 Teleformación	1.177.625,78	1.106.740,78	1.015.702,47
<b>TOTAL GASTOS DE PERSONAL</b>	<b>95.475.332,92</b>	<b>96.366.797,96</b>	<b>96.768.890,56</b>

**Estado de liquidación del presupuesto de gastos**

<b>Capítulo</b>				<b>Variables (€)</b>		
<b>Año 2014</b>	Obligaciones	Pago Efectivo	Obligaciones Pendientes			
1. Gastos de Personal	95.142.452,18	95.142.285,82	166,36			
2. Bienes Corrientes y Servicios	17.067.053,71	14.244.391,70	2.822.662,01			
3. Gastos Financieros	150.628,20	150.628,20	0,00			
4. Transferencias Corrientes	5.702.626,39	5.535.192,43	167.433,96			
6. Inversiones Reales	14.560.073,39	12.378.541,74	2.181.531,65			
7. Transferencias de capital	786.072,49	693.812,84	92.259,65			
8. Activos Financieros	370.861,86	350.252,32	20.609,54			
9. Pasivos Financieros	428.685,34	428.685,34	0,00			
<b>TOTALES</b>	<b>134.208.453,56</b>	<b>128.923.790,39</b>	<b>5.284.663,17</b>			

<b>Capítulo</b>				<b>Variables (€)</b>		
<b>Año 2015</b>	Obligaciones	Pago Efectivo	Obligaciones Pendientes			
1. Gastos de Personal	95.599.306,24	95.598.795,54	510,70			
2. Bienes Corrientes y Servicios	18.131.323,57	14.351.498,50	3.779.825,07			
3. Gastos Financieros	117.048,34	114.169,36	2.878,98			
4. Transferencias Corrientes	6.229.914,80	5.568.521,10	661.393,70			
6. Inversiones Reales	12.858.727,83	11.228.125,99	1.630.601,84			
7. Transferencias de capital	114.061,07	113.061,57	999,50			
8. Activos Financieros	339.669,43	328.036,87	11.632,56			
9. Pasivos Financieros	7.982.308,00	7.982.308,00	0,00			
<b>TOTALES</b>	<b>141.372.359,28</b>	<b>135.284.516,93</b>	<b>6.087.842,35</b>			

<b>Capítulo</b>				<b>Variables (€)</b>		
<b>Año 2016</b>	Obligaciones	Pago Efectivo	Obligaciones Pendientes			
1. Gastos de Personal	97.849.308,54	97.844.209,29	5.099,25			
2. Bienes Corrientes y Servicios	17.475.519,47	14.309.164,01	3.166.355,46			
3. Gastos Financieros	186.002,36	184.909,83	1.092,53			
4. Transferencias Corrientes	7.527.257,85	7.399.882,89	127.374,96			
6. Inversiones Reales	10.131.451,25	8.900.725,31	1.230.725,94			
7. Transferencias de capital	0,00	0,00	0,00			
8. Activos Financieros	349.965,36	340.330,86	9.634,50			
9. Pasivos Financieros	576.269,29	576.269,29	0,00			
<b>TOTALES</b>	<b>134.095.774,12</b>	<b>129.555.491,48</b>	<b>4.540.282,64</b>			

Estado de liquidación del presupuesto de ingresos

Capítulo	Variables (€)				
Año 2014	Crédito Definitivo	Derechos Reconocidos	Derechos Recaudados	Derechos Pdtes. de Reconocer	Derechos Pdtes. de Cobro
3.Tasas, Precios Públ. y Otros Ingresos	21.972.676,48	20.191.877,55	20.191.877,55	1.780.798,93	0,00
4.Transferencias Corrientes	104.343.979,74	107.277.781,21	106.416.267,55	-2.933.801,47	861.513,66
5.Ingresos Patrimoniales	1.149.074,10	1.020.247,92	1.020.247,92	128.826,18	0,00
6.Enajenación de las Invers. Reales	325,90	423,50	423,50	-97,60	0,00
7.Transferencias de Capital	3.680.944,56	3.145.488,87	3.145.488,87	535.455,69	0,00
8.Activos Financieros	11.843.689,96	599.805,44	599.805,44	11.243.884,52	0,00
<b>TOTALES</b>	<b>142.990.690,74</b>	<b>132.235.624,49</b>	<b>131.374.110,83</b>	<b>10.755.066,25</b>	<b>861.513,66</b>

Capítulo	Variables (€)				
Año 2015	Crédito Definitivo	Derechos Reconocidos	Derechos Recaudados	Derechos Pdtes. de Reconocer	Derechos Pdtes. de Cobro
3.Tasas, Precios Públ. y Otros Ingresos	22.464.516,26	21.859.284,46	21.669.529,95	605.231,80	189.754,51
4.Transferencias Corrientes	106.180.265,19	105.439.031,96	104.505.514,34	741.233,23	933.517,62
5.Ingresos Patrimoniales	525.911,95	535.717,18	512.240,64	-9.805,23	23.476,54
6.Enajenación de las Invers. Reales	2.094,63	3.747,30	3.747,30	-1.652,67	0,00
7.Transferencias de Capital	4.309.806,93	7.128.850,02	6.051.730,62	-2.819.043,09	1.077.119,40
8.Activos Financieros	15.300.219,88	589.576,17	589.576,17	14.710.643,71	0,00
9.Pasivos Financieros	3.401.511,79	4.781.901,60	4.781.901,60	-1.380.389,81	0,00
<b>TOTALES</b>	<b>152.184.326,63</b>	<b>140.338.108,69</b>	<b>138.114.240,62</b>	<b>11.846.217,94</b>	<b>2.223.868,07</b>

Capítulo	Variables (€)				
Año 2016	Crédito Definitivo	Derechos Reconocidos	Derechos Recaudados	Derechos Pdtes. de Reconocer	Derechos Pdtes. de Cobro
3.Tasas, Precios Públ. y Otros Ingresos	22.214.600,88	22.139.837,15	21.997.634,68	74.763,73	142.202,47
4.Transferencias Corrientes	110.668.178,80	110.283.782,21	101.669.645,00	384.396,59	8.614.137,21
5.Ingresos Patrimoniales	560.250,07	527.919,31	527.919,31	32.330,76	0,00
6.Enajenación de las Invers. Reales	1.647,28	3.799,24	3.799,24	-2.151,96	0,00
7.Transferencias de Capital	3.257.287,14	4.754.861,30	4.754.861,30	-1.497.574,16	0,00
8.Activos Financieros	9.517.821,87	569.229,46	569.229,46	8.948.592,41	0,00
9.Pasivos Financieros	642.223,76	1.588.822,48	1.588.822,48	-946.598,72	0,00
<b>TOTALES</b>	<b>146.862.009,80</b>	<b>139.868.251,15</b>	<b>131.111.911,47</b>	<b>6.993.758,65</b>	<b>8.756.339,68</b>

## Resumen general de indicadores financieros

Descripción		2014	2015	2016
<b>De Ingresos</b>				
<b>Ingresos Corrientes</b>		<b>128.489.906,68</b>	<b>127.834.033,60</b>	<b>132.951.538,67</b>
Otros Ingresos		3.745.717,81	12.504.075,09	6.916.712,48
Total Ingresos		132.235.624,49	140.338.108,69	139.868.251,15
Recursos no Financieros	Recursos Propios	21.212.548,97	22.398.748,94	22.671.555,70
	Recursos Ajenos	110.423.270,08	112.567.881,98	115.038.643,51
	Recursos Totales	131.635.819,05	134.966.630,92	137.710.199,21
<b>De Gastos</b>				
<b>Gastos Corrientes</b>		<b>118.062.760,48</b>	<b>120.077.592,95</b>	<b>123.038.088,22</b>
Ahorro Bruto		<b>10.427.146,20</b>	<b>7.756.440,65</b>	<b>9.913.450,45</b>

### Observaciones

- 1.- De ingresos: Derechos reconocidos
- 2.- De gastos: Obligaciones
- 3.- Ingresos corrientes: Capítulo 3 + Capítulo 4 + Capítulo 5
- 4.- Otros ingresos: Capítulo 6 + Capítulo 7 + Capítulo 8 + Capítulo 9
- 5.- Total ingresos: Ingresos corrientes + Otros ingresos
- 6.- Recursos propios: Capítulo 3 + Capítulo 5 + Capítulo 6
- 7.- Recursos ajenos: Capítulo 4 + Capítulo 7
- 8.- Recursos totales: Recursos propios + Recursos ajenos
- 9.- Gastos corrientes: Capítulo 1 + Capítulo 2 + Capítulo 3 + Capítulo 4
- 10.- Ahorro bruto: Ingresos corrientes - Gastos corrientes

## Principales indicadores financieros

Descripción	2013	2014	2015	2016
1. Transferencias Corrientes de las Administraciones Públicas sobre el Total de Ingresos Corrientes	0,839	0,818	0,797	0,775
2. Precios Públicos de Grado sobre el Total de Ingresos Corrientes	0,093	0,094	0,077	0,071
3. Recursos Propios / Gastos Corrientes	0,189	0,180	0,187	0,184
4. Ahorro Bruto (€)	11.341.094,52	10.427.146,20	7.756.440,650	9.913.450,450
5. Ingresos Corrientes / Gastos Corrientes	1,097	1,088	1,065	1,081
6. Gastos de Personal sobre Total de Gastos Corrientes	0,870	0,870	0,836	0,847
7. Gastos de Mantenimiento y Conservación sobre el Total de gastos Corrientes	0,008	0,008	0,007	0,007
8. Gasto Corriente por Alumno (€)	5.355,50	5.665,74	6.200,433	6.702,516

1.- Numerador: Conceptos (40 + 41 + 45 + 46 + 49)

Denominador: Ingresos corrientes (Capítulo 3 + Capítulo 4 + Capítulo 5)

2.- Fuente: Liquidación de presupuesto (ingresos): Derechos reconocidos

Numerador: Subconcepto (310.00.00): Tasas del estudiante

Denominador: Ingresos corrientes (Capítulo 3 + Capítulo 4 + Capítulo 5)

3.- Numerador: Recursos propios (Capítulo 3 + Capítulo 5 + Capítulo 6)

Denominador: Gastos corrientes (Capítulo 1 + Capítulo 2 + Capítulo 3 + Capítulo 4)

4.- Ahorro Bruto = Ingresos corrientes - Gastos corrientes

5. Ingresos Corrientes / Gastos Corrientes

6.- Numerador: Gastos de personal (Capítulo 1) + artículo 227 (Subcontratación)

Denominador: Gastos corrientes (Capítulo 1 + Capítulo 2 + Capítulo 3 + Capítulo 4)

7.- Numerador: Artículo 21 (Reparaciones, mantenimiento y conservación)

Denominador: Gastos corrientes (Capítulo 1 + Capítulo 2 + Capítulo 3 + Capítulo 4)

8.- Numerador: Gastos corrientes (Capítulo 1 + Capítulo 2 + Capítulo 3 + Capítulo 4)

Denominador: N° estudiantes matriculados





Distribución de la superficie construida de los edificios e instalaciones universitarias

Edificio		Superficie construida (metros cuadrados)						
		Aulas	Lab.	S.lect.	S.inf.	S.junt.	Desp.	Adm.
<b>Campus de Tafira</b>		<b>19.079,89</b>	<b>15.553,06</b>	<b>6.226,10</b>	<b>1.519,35</b>	<b>4.323,01</b>	<b>22.011,12</b>	<b>1.794,85</b>
Edificios Docentes	Edificio de Arquitectura	3.010,80	951,28	493,85	154,25	721,49	2.157,24	256,92
	Edificio de Ciencias Básicas	1.098,79	2.882,90	1.336,36	96,98	83,01	3.084,13	235,03
	Edificio de Ciencias Económicas y Empresariales	3.907,29	-	188,22	720,75	1.423,29	4.753,33	267,03
	Edificio de Ciencias Jurídicas	3.144,22	306,21	-	110,30	233,64	3.020,82	220,55
	Edificio de Educación Física	564,70	516,89	114,35	41,88	-	437,26	153,07
	Edificio de Informática y Matemáticas	1.156,59	2.019,23	557,79	-	175,20	1.990,15	77,26
	Edificio de Ingenierías	3.917,25	4.651,35	863,38	168,51	531,69	2.967,33	210,91
	Edificio de Telecomunicaciones	2.034,20	2.919,10	252,84	142,38	197,18	1.806,45	73,55
	Edificios de Servicios	Edificio Central de la Biblioteca Universitaria	-	134,50	2.195,46	-	179,10	378,98
Edificio del Comedor Universitario		-	-	-	-	-	-	-
Instalaciones Deportivas		141,62	-	-	-	67,32	185,71	53,68
Casa La Palmita		-	-	-	-	12,00	51,79	-
Residencias Universitarias		-	-	172,50	-	237,59	0,00	53,29
Parque Científico Tecnológico	Edificio Central del Parque	104,43	981,80	-	84,30	411,70	1.099,43	50,26
	Edificio del IUCTC	-	189,80	51,35	-	49,80	78,50	-
<b>Campus del Obelisco</b>		<b>4.078,29</b>	<b>351,63</b>	<b>729,55</b>	<b>301,90</b>	<b>1.103,75</b>	<b>2.672,93</b>	<b>622,16</b>
Edificios Docentes	Edificio de Formación del Profesorado	1.743,00	49,40	182,10	64,70	403,53	548,07	89,15
	Edificio de Humanidades	2.335,29	302,23	547,45	237,20	700,22	2.124,86	533,01
<b>Campus de San Cristóbal</b>		<b>2.837,22</b>	<b>1.540,59</b>	<b>1.046,30</b>	<b>39,36</b>	<b>489,50</b>	<b>3.536,74</b>	<b>216,00</b>
Edificios Docentes	Edificio de Ciencias de la Salud	1.585,18	1.520,95	542,10	39,36	472,36	2.801,42	-
	Edificio de La Granja	1.252,04	19,64	504,20	-	17,14	735,32	216,00
<b>Campus de Montaña Cardones</b>		<b>1.368,98</b>	<b>2.013,14</b>	<b>292,87</b>	<b>0,00</b>	<b>179,28</b>	<b>1.044,50</b>	<b>116,32</b>
Edificios Docentes	Edificio de Veterinaria	1.368,98	1.553,68	292,87	-	25,12	1.021,65	96,88
Edificios de Servicios	Hospital Clínico Veterinario	-	459,46	-	-	154,16	22,85	19,44
<b>Campus de Lanzarote</b>		<b>568,51</b>	<b>32,53</b>	<b>112,19</b>	<b>71,56</b>	<b>23,96</b>	<b>117,93</b>	<b>22,40</b>
Edificios Docentes	Delegación en Lanzarote	568,51	32,53	112,19	71,56	23,96	117,93	22,40
<b>Sede Institucional y Administración Central</b>		<b>156,21</b>	<b>0,00</b>	<b>0,00</b>	<b>0,00</b>	<b>106,98</b>	<b>2.421,54</b>	<b>773,93</b>
Edificios de Servicios	Sede Institucional	156,21	-	-	-	106,98	1.893,91	-
	Edificio de Servicios Administrativos Centrales	-	-	-	-	-	527,63	773,93
<b>TOTAL</b>		<b>28.089,10</b>	<b>19.490,95</b>	<b>8.407,01</b>	<b>1.932,17</b>	<b>6.226,48</b>	<b>31.804,76</b>	<b>3.545,66</b>

Distribución de la superficie construida de los edificios e instalaciones universitarias

Edificio		Superficie construida (metros cuadrados)					
		S.aux.	Z.com.	Alm.	Aparc.	Otros	TOTAL
<b>Campus de Tafira</b>		<b>21.460,01</b>	<b>36.762,27</b>	<b>7.738,23</b>	<b>17.586,88</b>	<b>809,29</b>	<b>84.356,68</b>
Edificios Docentes	Edificio de Arquitectura	437,17	3.235,81	370,93	-	-	4.043,91
	Edificio de Ciencias Básicas	105,26	2.966,97	359,43	3.182,00	-	6.613,66
	Edificio de Ciencias Económicas y Empresariales	437,95	6.098,31	159,55	3.323,90	24,66	10.044,37
	Edificio de Ciencias Jurídicas	608,20	4.828,03	402,15	6.150,98	32,28	12.021,64
	Edificio de Educación Física	46,63	641,63	313,71	-	-	1.001,97
	Edificio de Informática y Matemáticas	554,88	3.127,95	434,73	4.930,00	-	9.047,56
	Edificio de Ingenierías	468,37	4.449,92	1.419,20	-	77,60	6.415,09
	Edificio de Telecomunicaciones	351,66	4.782,32	512,50	-	328,21	5.974,69
	Edificios de Servicios	Edificio Central de la Biblioteca Universitaria	-	1.103,90	1.703,30	-	-
Edificio del Comedor Universitario		-	-	-	-	-	0,00
Instalaciones Deportivas		18.205,10	1.966,32	1.279,60	-	22,13	21.473,15
Casa La Palmita		198,04	27,40	-	-	16,00	241,44
Residencias Universitarias		18,96	2.677,80	519,39	-	80,43	3.296,58
Parque Científico Tecnológico	Edificio Central del Parque	27,80	823,61	210,94	-	50,98	1.113,33
	Edificio del IUCTC	-	32,30	52,80	-	177,00	262,10
<b>Campus del Obelisco</b>		<b>367,90</b>	<b>2.808,52</b>	<b>735,04</b>	<b>889,51</b>	<b>0,00</b>	<b>4.800,97</b>
Edificios Docentes	Edificio de Formación del Profesorado	311,20	892,25	72,48	-	-	1.275,93
	Edificio de Humanidades	56,70	1.916,27	662,56	889,51	-	3.525,04
<b>Campus de San Cristóbal</b>		<b>296,10</b>	<b>5.687,60</b>	<b>1.796,36</b>	<b>0,00</b>	<b>0,00</b>	<b>7.780,06</b>
Edificios Docentes	Edificio de Ciencias de la Salud	248,95	4.445,55	1.350,44	-	-	6.044,94
	Edificio de La Granja	47,15	1.242,05	445,92	-	-	1.735,12
<b>Campus de Montaña Cardones</b>		<b>188,59</b>	<b>2.409,69</b>	<b>1.011,55</b>	<b>0,00</b>	<b>1.311,15</b>	<b>4.920,98</b>
Edificios Docentes	Edificio de Veterinaria	164,68	2.051,36	827,81	-	1.026,78	4.070,63
Edificios de Servicios	Hospital Clínico Veterinario	23,91	358,33	183,74	-	284,37	850,35
<b>Campus de Lanzarote</b>		<b>246,86</b>	<b>346,19</b>	<b>31,44</b>	<b>24,30</b>	<b>0,00</b>	<b>648,79</b>
Edificios Docentes	Delegación en Lanzarote	246,86	346,19	31,44	24,30	-	648,79
<b>Sede Institucional y Administración Central</b>		<b>341,64</b>	<b>1.743,52</b>	<b>277,92</b>	<b>0,00</b>	<b>640,24</b>	<b>3.003,32</b>
Edificios de Servicios	Sede Institucional	341,64	1.425,99	190,07	-	640,24	2.597,94
	Edificio de Servicios Administrativos Centrales	-	317,53	87,85	-	-	405,38
<b>TOTAL</b>		<b>22.901,10</b>	<b>49.757,79</b>	<b>11.590,54</b>	<b>18.500,69</b>	<b>2.760,68</b>	<b>205.006,93</b>

**Distribución de los espacios y puestos de estudio, docencia e investigación en los edificios universitarios**

Edificio		Nº de locales y puestos							
		Aulas		Lab.		S.lect.		S.inf.	
		Nº locales	Nº puestos	Nº locales	Nº puestos	Nº locales	Nº puestos	Nº locales	Nº puestos
<b>Campus de Tafira</b>		<b>207</b>	<b>13.703</b>	<b>238</b>	<b>2.291</b>	<b>42</b>	<b>1.550</b>	<b>20</b>	<b>593</b>
Edificios Docentes	Edificio de Arquitectura	17	1.445	14	142	7	202	3	86
	Edificio de Ciencias Básicas	12	890	47	506	1	75	1	35
	Edificio de Ciencias Económicas y Empresariales	64	3.339	-	-	4	96	10	330
	Edificio de Ciencias Jurídicas	32	2.533	5	92	-	-	1	25
	Edificio de Educación Física	6	508	8	182	2	91	1	35
	Edificio de Informática y Matemáticas	11	1.150	27	405	7	242	-	-
	Edificio de Ingenierías	44	2.437	48	399	5	364	2	37
	Edificio de Telecomunicaciones	17	1.376	56	464	3	58	1	30
Edificios de Servicios	Edificio Central de la Biblioteca Universitaria	-	-	1	18	10	348	-	-
	Edificio del Comedor Universitario	-	-	-	-	-	-	-	-
	Instalaciones Deportivas	2	-	-	-	-	-	-	-
	Casa La Palmita	-	-	-	-	-	-	-	-
	Residencias Universitarias	-	-	-	-	2	74	-	-
Parque Científico Tecnológico	Edificio Central del Parque	2	25	28	83	-	-	1	15
	Edificio del IUCTC	-	-	4	-	1	-	-	-
<b>Campus del Obelisco</b>		<b>67</b>	<b>3.673</b>	<b>12</b>	<b>168</b>	<b>6</b>	<b>311</b>	<b>4</b>	<b>126</b>
Edificios Docentes	Edificio de Formación del Profesorado	29	1.520	3	87	2	115	1	50
	Edificio de Humanidades	38	2.153	9	81	4	196	3	76
<b>Campus de San Cristóbal</b>		<b>27</b>	<b>1.210</b>	<b>65</b>	<b>131</b>	<b>6</b>	<b>600</b>	<b>1</b>	<b>30</b>
Edificios Docentes	Edificio de Ciencias de la Salud	14	1.210	64	131	2	600	1	30
	Edificio de La Granja	13	-	1	-	4	-	-	-
<b>Campus de Montaña Cardones</b>		<b>7</b>	<b>871</b>	<b>68</b>	<b>83</b>	<b>2</b>	<b>146</b>	<b>0</b>	<b>0</b>
Edificios Docentes	Edif.icio de Veterinaria	7	871	45	63	2	146	-	-
Edificios de Servicios	Hospital Clínico Veterinario	-	-	23	20	-	-	-	-
<b>Campus de Lanzarote</b>		<b>12</b>	<b>438</b>	<b>1</b>	<b>3</b>	<b>4</b>	<b>67</b>	<b>2</b>	<b>38</b>
Edificios Docentes	Delegación en Lanzarote	12	438	1	3	4	67	2	38
<b>Sede Institucional y Administración Central</b>		<b>0</b>	<b>0</b>	<b>0</b>	<b>0</b>	<b>0</b>	<b>0</b>	<b>0</b>	<b>0</b>
Edificios de Servicios	Sede Institucional	-	-	-	-	-	-	-	-
	Edificio de Servicios Administrativos Centrales	-	-	-	-	-	-	-	-
<b>TOTAL</b>		<b>320</b>	<b>19.895</b>	<b>384</b>	<b>2.676</b>	<b>60</b>	<b>2.674</b>	<b>27</b>	<b>787</b>

Distribución de los espacios y puestos de estudio, docencia e investigación en los edificios universitarios

Edificio		Nº de locales y puestos					
		S.junt.		Desp.		TOTAL	
		Nº locales	Nº puestos	Nº locales	Nº puestos	Nº locales	Nº puestos
<b>Campus de Tafira</b>		<b>61</b>	<b>2.024</b>	<b>1.091</b>	<b>1.868</b>	<b>1.659</b>	<b>22.029</b>
Edificios Docentes	Edificio de Arquitectura	8	369	98	501	147	2.745
	Edificio de Ciencias Básicas	2	41	118	149	181	1.696
	Edificio de Ciencias Económicas y Empresariales	19	668	262	247	359	4.680
	Edificio de Ciencias Jurídicas	5	120	151	151	194	2.921
	Edificio de Educación Física	-	-	26	51	43	867
	Edificio de Informática y Matemáticas	4	186	94	193	143	2.176
	Edificio de Ingenierías	8	142	179	327	286	3.706
	Edificio de Telecomunicaciones	3	134	113	122	193	2.184
	Edificios de Servicios	Edificio Central de la Biblioteca Universitaria	2	15	5	14	18
Edificio del Comedor Universitario		-	-	-	-	-	-
Instalaciones Deportivas		1	12	9	9	12	21
Casa La Palmita		1	8	2	2	3	10
Residencias Universitarias		2	179	-	-	4	253
Parque Científico Tecnológico	Edificio Central del Parque	5	130	31	98	67	351
	Edificio del IUCTC	1	20	3	4	9	24
<b>Campus del Obelisco</b>		<b>15</b>	<b>1.017</b>	<b>144</b>	<b>373</b>	<b>248</b>	<b>5.668</b>
Edificios Docentes	Edificio de Formación del Profesorado	4	410	45	104	84	2.286
	Edificio de Humanidades	11	607	99	269	164	3.382
<b>Campus de San Cristóbal</b>		<b>15</b>	<b>158</b>	<b>200</b>	<b>243</b>	<b>314</b>	<b>2.372</b>
Edificios Docentes	Edificio de Ciencias de la Salud	14	158	168	231	263	2.360
	Edificio de La Granja	1	-	32	12	51	12
<b>Campus de Montaña Cardones</b>		<b>2</b>	<b>62</b>	<b>61</b>	<b>85</b>	<b>140</b>	<b>1.247</b>
Edificios Docentes	Edificio de Veterinaria	1	12	59	83	114	1.175
Edificios de Servicios	Hospital Clínico Veterinario	1	50	2	2	26	72
<b>Campus de Lanzarote</b>		<b>1</b>	<b>20</b>	<b>8</b>	<b>24</b>	<b>28</b>	<b>590</b>
Edificios Docentes	Delegación en Lanzarote	1	20	8	24	28	590
<b>Sede Institucional y Administración Central</b>		<b>1</b>	<b>120</b>	<b>25</b>	<b>34</b>	<b>26</b>	<b>154</b>
Edificios de Servicios	Sede Institucional	1	120	-	-	1	120
	Edificio de Servicios Administrativos Centrales	-	-	25	34	25	34
<b>TOTAL</b>		<b>95</b>	<b>3.401</b>	<b>1.529</b>	<b>2.627</b>	<b>2.415</b>	<b>32.060</b>

**Distribución de espacios y puestos de servicios auxiliares en los edificios universitarios**

Edificio		Conserjerías	Reprografías	Instalaciones culturales	Instalaciones deportivas			
		Nº locales	Nº locales	Nº locales	Capacid.	Nº locales	Capacid.	
<b>Campus de Tafira</b>		<b>23</b>	<b>15</b>	<b>1</b>	<b>50</b>	<b>15</b>	<b>212</b>	
Edificios Docentes	Edificio de Arquitectura	2	2	-	-	-	-	
	Edificio de Ciencias Básicas	1	1	-	-	-	-	
	Edificio de Ciencias Económicas y Empresariales	3	1	-	-	-	-	
	Edificio de Ciencias Jurídicas	3	1	-	-	-	-	
	Edificio de Educación Física	1	1	-	-	-	-	
	Edificio de Informática y Matemáticas	2	2	-	-	-	-	
	Edificio de Ingenierías	3	3	-	-	-	-	
	Edificio de Telecomunicaciones	3	1	-	-	-	-	
	Edificios de Servicios	Edificio Central de la Biblioteca Universitaria	1	-	-	-	-	-
		Edificio del Comedor Universitario	-	-	-	-	-	-
Instalaciones Deportivas		2	-	-	-	15	212	
Casa La Palmita		-	-	1	50	-	-	
Residencias Universitarias		2	-	-	-	-	-	
Parque Científico Tecnológico	Edificio Central del Parque	-	3	-	-	-	-	
	Edificio del IUCTC	-	-	-	-	-	-	
<b>Campus del Obelisco</b>		<b>4</b>	<b>2</b>	<b>0</b>	<b>0</b>	<b>1</b>	<b>40</b>	
Edificios Docentes	Edificio de Formación del Profesorado	1	1	-	-	1	40	
	Edificio de Humanidades	3	1	-	-	-	-	
<b>Campus de San Cristóbal</b>		<b>2</b>	<b>1</b>	<b>0</b>	<b>0</b>	<b>0</b>	<b>0</b>	
Edificios Docentes	Edificio de Ciencias de la Salud	1	1	-	-	-	-	
	Edificio de La Granja	1	-	-	-	-	-	
<b>Campus de Montaña Cardones</b>		<b>2</b>	<b>0</b>	<b>0</b>	<b>0</b>	<b>0</b>	<b>0</b>	
Edificios Docentes	Edificio de Veterinaria	2	-	-	-	-	-	
Edificios de Servicios	Hospital Clínico Veterinario	-	-	-	-	-	-	
<b>Campus de Lanzarote</b>		<b>1</b>	<b>-</b>	<b>-</b>	<b>-</b>	<b>-</b>	<b>-</b>	
Edificios Docentes	Delegación en Lanzarote	1	-	-	-	-	-	
<b>Sede Institucional y Administración Central</b>		<b>1</b>	<b>0</b>	<b>2</b>	<b>612</b>	<b>0</b>	<b>0</b>	
Edificios de Servicios	Sede Institucional	1	-	2	612	-	-	
	Edificio de Servicios Administrativos Centrales	-	-	-	-	-	-	
<b>TOTAL</b>		<b>33</b>	<b>18</b>	<b>3</b>	<b>662</b>	<b>16</b>	<b>252</b>	

Edificio		Nº de locales y puestos				
		Residencias		Servicios comerciales		TOTAL
		Nº Resid.	Nº Habitac.	Nº locales	Capacid.	Nº locales
<b>Campus de Tafira</b>		<b>2</b>	<b>414</b>	<b>19</b>	<b>1.089</b>	<b>75</b>
Edificios Docentes	Edificio de Arquitectura	-	-	3	99	7

## Distribución de espacios y puestos de servicios auxiliares en los edificios universitarios

	Edificio de Ciencias Básicas	-	-	-	-	2
	Edificio de Ciencias Económicas y Empresariales	-	-	4	185	8
	Edificio de Ciencias Jurídicas	-	-	5	225	9
	Edificio de Educación Física	-	-	-	-	2
	Edificio de Informática y Matemáticas	-	-	2	146	6
	Edificio de Ingenierías	-	-	1	60	7
	Edificio de Telecomunicaciones	-	-	2	100	6
Edificios de Servicios	Edificio Central de la Biblioteca Universitaria	-	-	-	-	1
	Edificio del Comedor Universitario	-	-	1	150	1
	Instalaciones Deportivas	-	-	-	-	17
	Casa La Palmita	-	-	-	-	1
	Residencias Universitarias	2	414	1	124	5
Parque Científico Tecnológico	Edificio Central del Parque	-	-	-	-	3
	Edificio del IUCTC	-	-	-	-	-
<b>Campus del Obelisco</b>		-	-	-	<b>2</b>	<b>7</b>
Edificios Docentes	Edificio de Formación del Profesorado	-	-	-	-	3
	Edificio de Humanidades	-	-	-	2	4
<b>Campus de San Cristóbal</b>		-	-	<b>5</b>	<b>311</b>	<b>8</b>
Edificios Docentes	Edificio de Ciencias de la Salud	-	-	4	251	6
	Edificio de La Granja	-	-	1	60	2
<b>Campus de Montaña Cardones</b>		-	-	<b>1</b>	<b>120</b>	<b>3</b>
Edificios Docentes	Edificio de Veterinaria	-	-	1	120	3
Edificios de Servicios	Hospital Clínico Veterinario	-	-	-	-	-
<b>Campus de Lanzarote</b>		-	-	<b>5</b>	<b>92</b>	<b>6</b>
Edificios Docentes	Delegación en Lanzarote	-	-	5	92	6
<b>Sede Institucional y Adm. Centr.</b>		-	-	<b>3</b>	<b>55</b>	<b>6</b>
Edificios de Servicios	Sede Institucional	-	-	3	55	6
	Edificio de Servicios Administrativos Centrales	-	-	-	-	-
<b>TOTAL</b>		<b>2</b>	<b>414</b>	<b>33</b>	<b>1.669</b>	<b>105</b>

### Observaciones:

- **Repografías:** Incluye tanto los servicios propios como los externalizados.
- **Instalaciones culturales:** Incluye el Paraninfo de la Universidad y las salas de exposiciones, recogándose el número y capacidad de dichos también aulas y salas de reuniones, particularmente los salones de actos de los edificios docentes, también son espacios destinados a activ
- **Instalaciones deportivas:** se recoge el número de canchas o locales deportivos disponibles y su capacidad para la práctica deportiva
- **Residencias universitarias:** Recoge el número de habitaciones y plazas de alojamiento disponibles.
- **Servicios comerciales:** Incluye las cafeterías y comedores, las librerías y las papelerías explotadas por terceros.

(\*) Datos no actualizados.



SERVICIO DE  
GESTIÓN DIRECTA

6

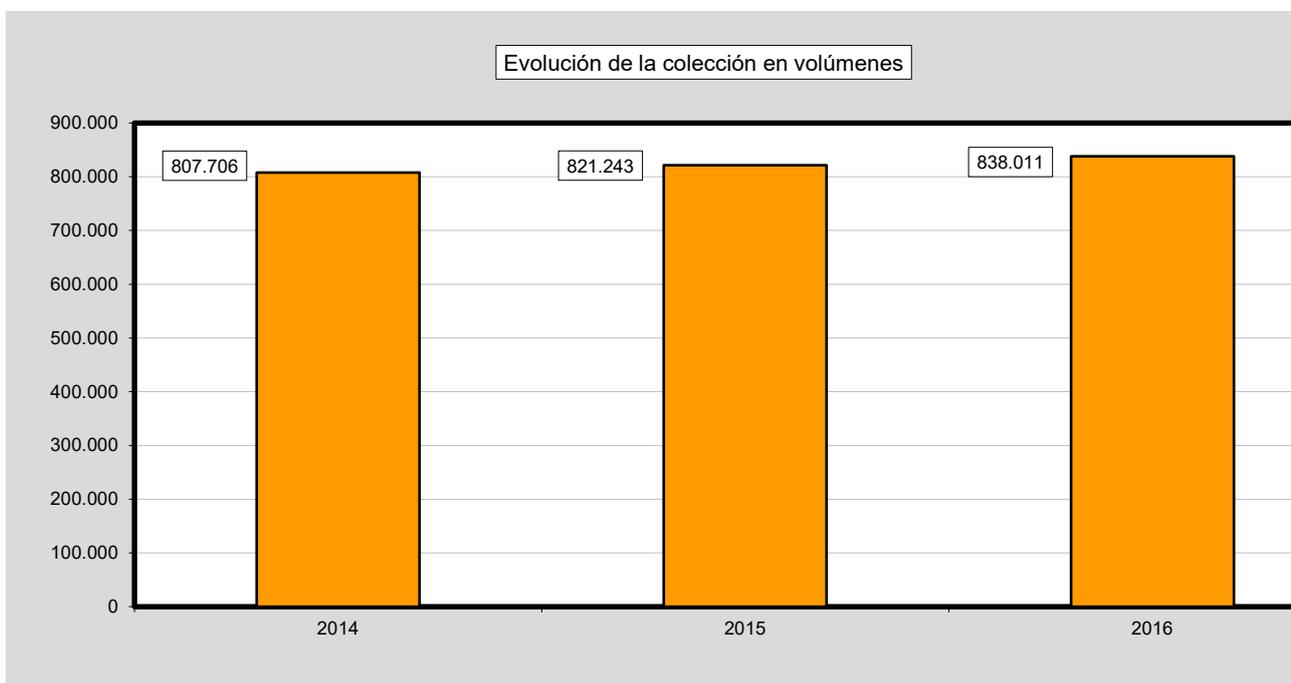
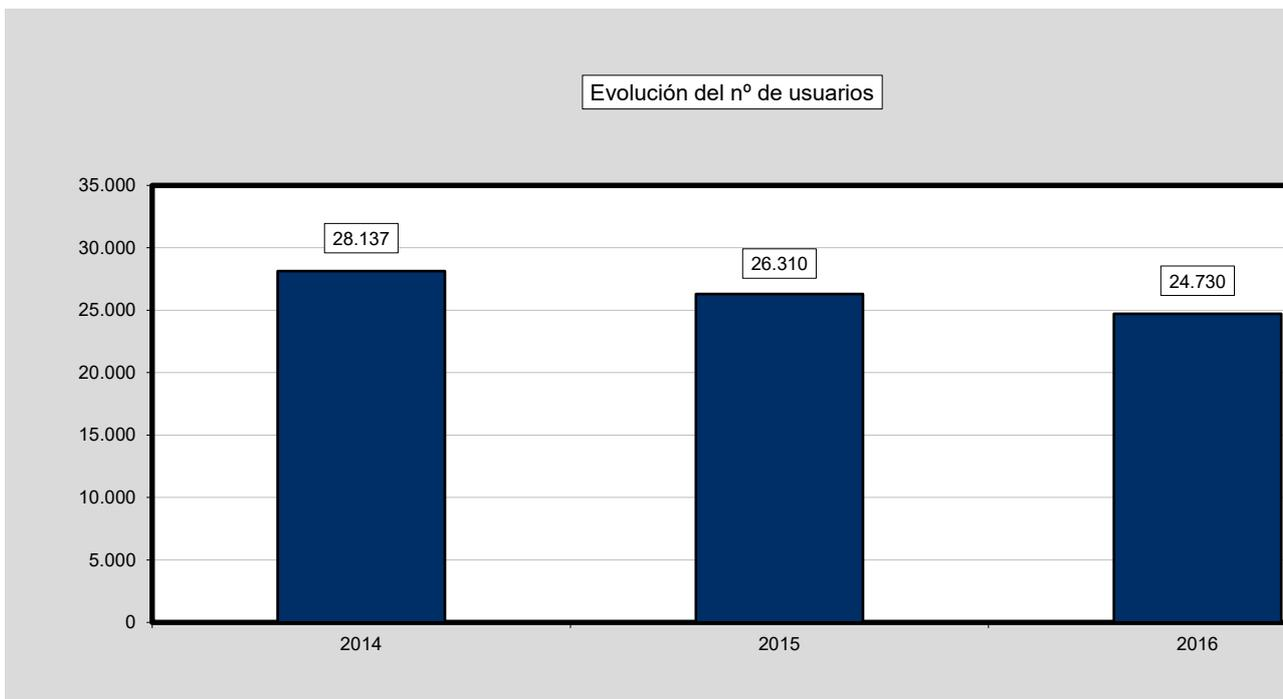


## Resumen general de actividades de la Biblioteca Universitaria

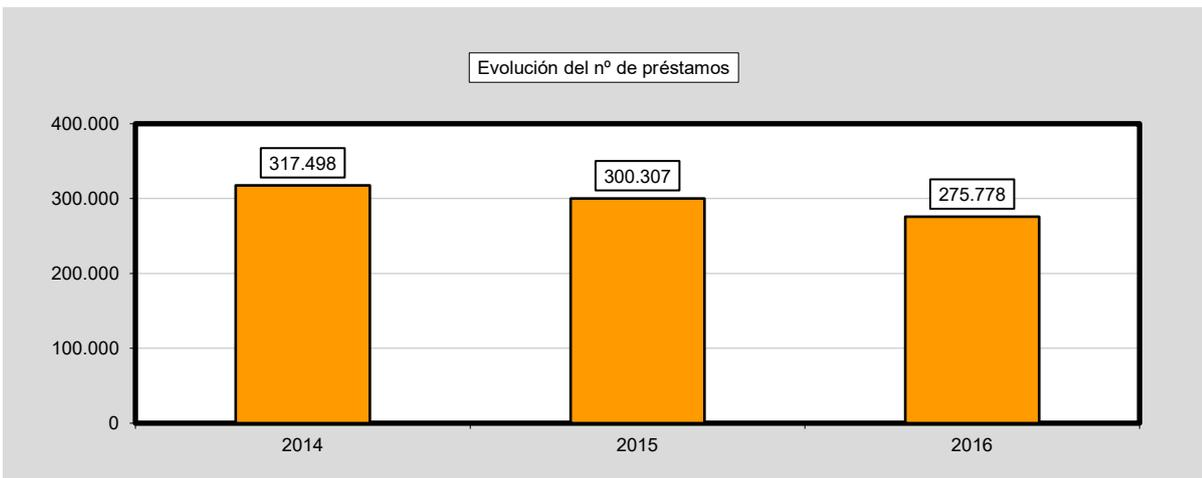
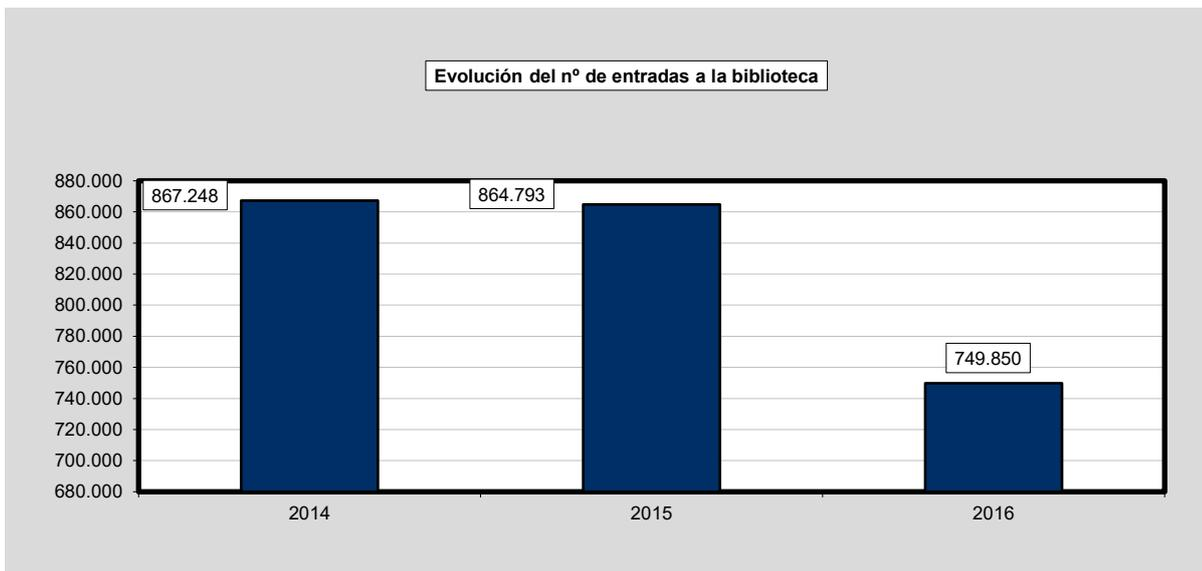
Servicios	2013	2014	2015	2016
<b>1. Usuarios</b>				
1.1.Total de Usuarios Potenciales	28.934	28.137	26.310	24.730
<b>2. Locales</b>				
2.1. Superficie (Metros Cuadrados)	12.246	12.526	12.526	12.526
2.2. Puestos de Lectura	1.802	1.802	1.802	1.802
<b>3. Equipamiento</b>				
3.1. Ordenadores de la Plantilla	134	133	132	144
3.2. Ordenadores de Uso Público	564	519	513	606
<b>4. Colecciones e Informatización</b>				
4.1. Monografías				
4.1.1. Volúmenes	789.293	807.706	821.243	838.011
4.2. Publicaciones Periódicas				
4.2.1. Títulos en papel	7.648	7.691	7.775	7.846
4.2.2. Revistas Electrónicas	35.225	40.073	42.151	17.533
4.3. Bases de Datos	156	156	157	158
<b>5. Catálogo Automatizado</b>				
5.1. Registros Bibliográficos Informatizados	591.955	581.122	591.333	603.475
5.2. Títulos Catalogados en el Año	15.582	9.728	9.423	8.529
<b>6. Servicios</b>				
6.1. Número de Entradas a las Bibliotecas	955.075	867.248	864.793	749.850
6.2. Préstamos Domiciliarios	358.256	317.498	300.307	275.778
6.3 Consultas a la Web de la BULPGC	1.346.839	1.237.599	1.191.888	1.089.023
6.4 Consultas al catálogo de la BU	1.066.856	839.510	1.000.310	876.387
6.5. Consultas a Bases de Datos	331.915	239.042	274.187	224.893
6.7 Número de documentos descargados	485.983	551.375	606.279	513.451
6.8 Número de consultas a otros recursos electrónicos*	1.016.195	238801*	262.448	2.231.925

\* Datos correspondientes a Acceda (337.819) + Memoria digital de Canarias (633.224) + Jable, archivo de prensa digital de Canarias (1.260.882)

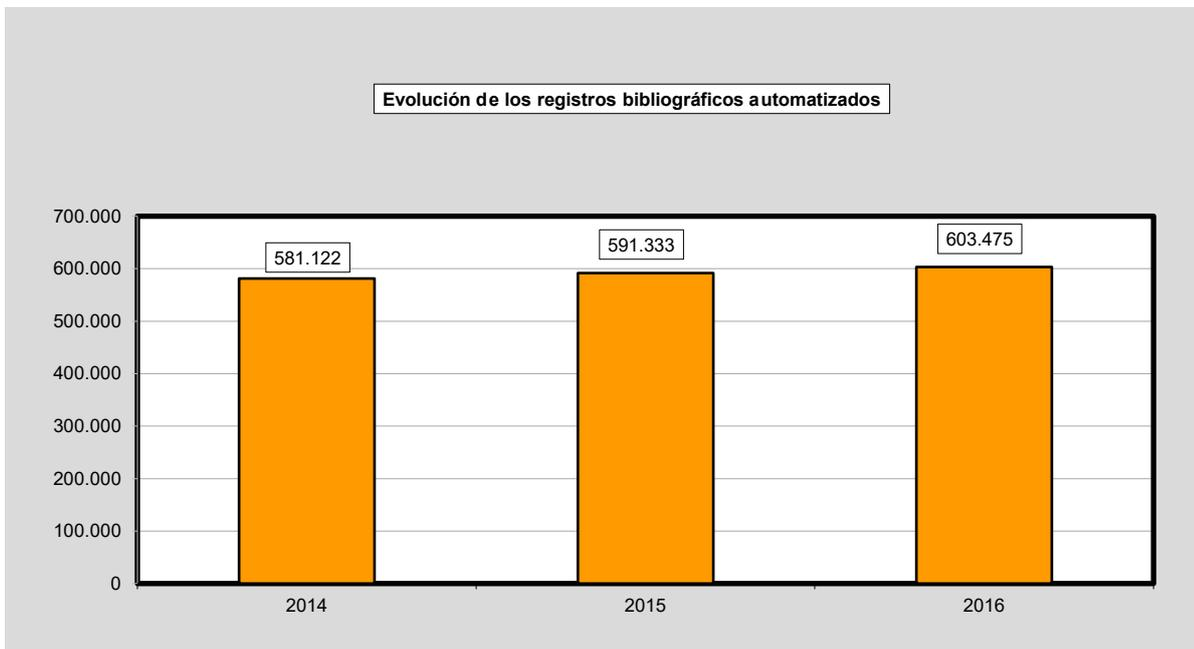
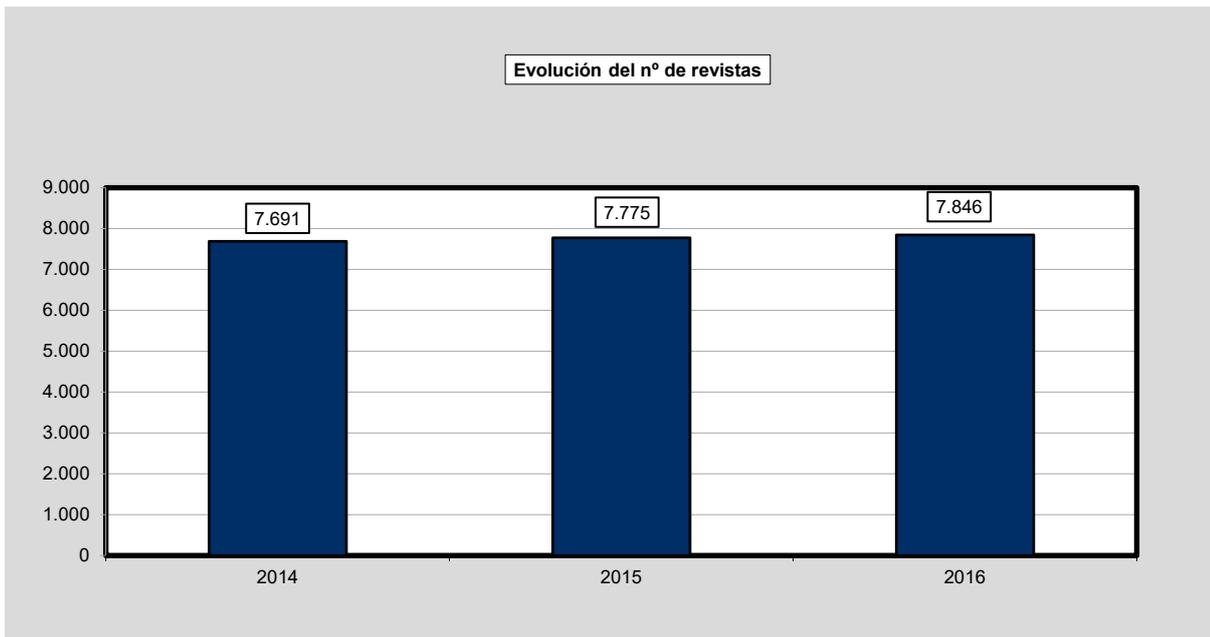
Evolución del número de usuarios y de la colección de volúmenes



Evolución del número de entradas a la Biblioteca Universitaria y de préstamos



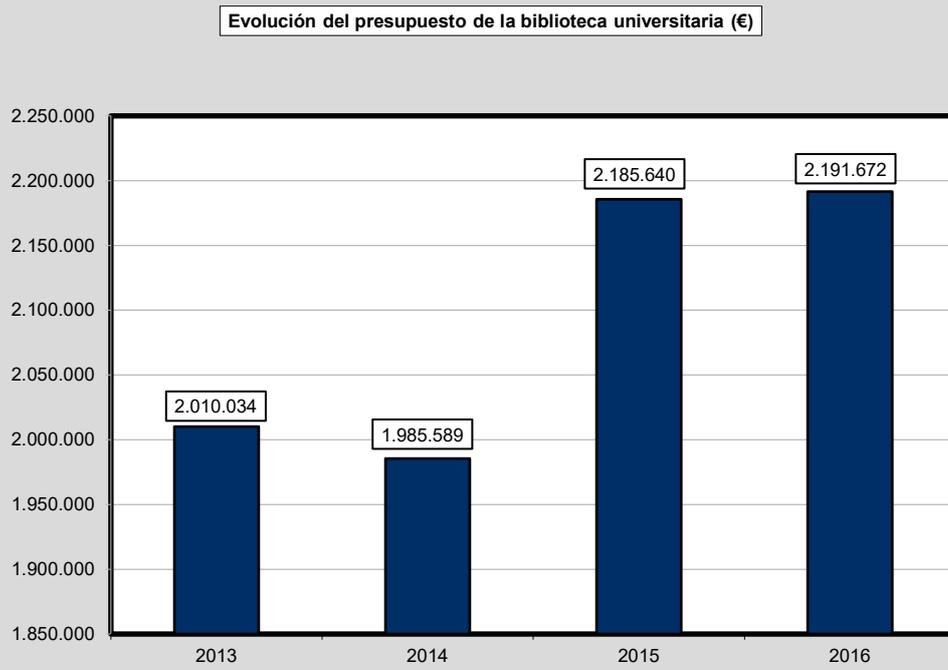
**Evolución del número de revistas y de los registros bibliográficos automatizados**



**Personal y presupuesto de la Biblioteca Universitaria**

Personal y presupuestos		2012	2013	2014	2015	2016
<b>7. Personal</b>						
	7.1. Personal	94	94	94	94	94
	7.1.1. Funcionarios A y B y Laborales LG1 y LG2	35	35	35	35	35
	7.1.2. Funcionarios C, D y E y Laborales LG3, LG4 y LG5	59	59	59	59	59
	7.2. Becarios	29	29	29	29	29
<b>8. Presupuesto (€)</b>						
	<b>Bienes Corrientes y Servicios</b>	<b>330.358,39</b>	<b>226.511,07</b>	<b>202.066,85</b>	<b>208.019,87</b>	<b>221.277,60</b>
	Incremento respecto al Año Anterior (%)	0,00	-45,85	-12,10	2,86	5,99
	<b>Transferencias Corrientes</b>	<b>37.086</b>	<b>29.144</b>	<b>29.143</b>	<b>28.147,48</b>	<b>32.517,36</b>
	Incremento respecto al Año Anterior (%)	38,71	-21,42	0,00	-3,42	15,52
	<b>Inv. Reales excepto Compras de Publicaciones</b>	<b>90.000,00</b>	<b>35.000,00</b>	<b>35.000,00</b>	<b>128.007,65</b>	<b>84.759,59</b>
	Incremento respecto al Año Anterior (%)	-37,50	-61,11	0,00	265,74	-33,78
	<b>Compras de Publicaciones</b>	<b>1.298.825,61</b>	<b>1.719.378,75</b>	<b>1.719.378,75</b>	<b>1.821.465,32</b>	<b>1.853.117,19</b>
	Incremento respecto al Año Anterior (%)	-39,00	32,38	0,00	5,94	1,74
<b>TOTAL DEL PRESUPUESTO</b>		<b>1.754.270</b>	<b>2.010.034</b>	<b>1.985.589</b>	<b>2.185.640</b>	<b>2.191.672</b>
	Incremento respecto al Año Anterior (%)	48,19	12,72	-1,22	9,15	0,28

## Evolución del presupuesto de la Biblioteca Universitaria



## Participantes en actividades físico-recreativas

Actividades Físico-Recreativas y Cursos	12/13	13/14	14/15	15/16
Aerobic	82	–	–	–
Yoga	72	37	58	54
Fit ball	–	–	31	–
Gap	183	177	91	106
Padel	–	–	–	–
Pilates terapéutico	124	97	80	393
Pilates Reformer	–	–	160	120
Pilates Mixto	169	125	410	72
Piragüismo	1334	1400	3272	7533
Ponte en Forma	–	–	26	–
Squash	23	–	–	13
Tai Chi	–	13	42	33
Submarinismo	–	–	12	27
Surf	2400	2600	2768	1507
Vela Crucero	–	300	520	51
Vela Latina	–	–	21	11
Ritmos Latinos	–	–	7	43
Submarinismo	–	–	–	27
Zumba	–	–	3	–
Warm Up	84	36	35	–

### Nota:

Los participantes de las actividades físico-recreativas tendrán la denominación de usuarios.

## Participantes en el Trofeo Rector

Servicio de Deportes	12/13	13/14	14/15	15/16
<b>Deportes de equipo</b>	<b>653</b>	<b>1188</b>	<b>1562</b>	<b>1508</b>
Baloncesto	114	168	106	224
Balonmano	–	–	22	17
Fútbol 7	251	350	422	357
Fútbol	114	220	367	357
Fútbol Sala	174	450	605	448
Voleibol	–	–	40	105
<b>Deportes Individuales</b>	<b>448</b>	<b>605</b>	<b>717</b>	<b>685</b>
Ajedrez	11	9	14	9
Atletismo	95	102	–	–
Badminton	9	36	22	21
Campo a través	19	17	32	23
Esgrima	3	19	13	4
Golf	12	17	–	–
Kárate	19	20	40	11
Media Maratón	–	–	50	64
Natación	28	61	–	–
Orientación	–	–	8	49
Padel	46	102	62	52
Piragüismo	–	–	300	300
Rugby Playa	–	–	40	30
Surf	64	66	–	–
Squash	9	15	15	10
Speed Badminton	–	–	24	9
Taekwondo	8	4	–	–
Tenis	11	18	22	27
Tenis de Mesa	19	35	26	44
Tiro con Arco	6	18	8	–
Triatlón	47	28	15	–
Voleyplaya	42	38	26	32

## Resumen de las actividades de la naturaleza y deportivas para niños

### Servicio de Deportes

Actividades en la Naturaleza	2015/2016
Senderismo	301
BTT	32
Senderismo + Piragua	28
Actividades Deportivas para Niños	2015/2016
Gimnasia Artística Deportiva	736
Gimnasia Rítmica Deportiva	85
Escuelita de Surf	624
Piragüismo	540
Atletismo	78
Squash	3
Crossminton	5

## Relación de cursos y número de estudiantes matriculados

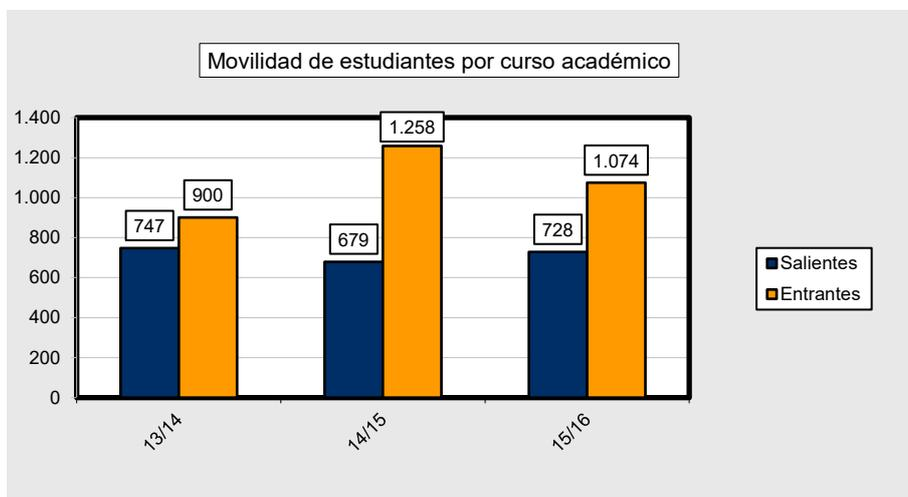
### Cursos

	Año 2014		Año 2015		Año 2016	
	Nº Cursos Realizados	Nº Estudiantes Matriculados	Nº Cursos Realizados	Nº Estudiantes Matriculados	Nº Cursos Realizados	Nº Estudiantes Matriculados
Cursos de Extensión Universitaria en Gran Canaria	124	2.242	136	1.925	117	1.561
Cursos y Talleres Culturales	16	351	9	194	0	0
Programas Formativos Especiales (Gran Canaria)	3	523	4	623	4	711
Programas Formativos Especiales (Fuerteventura)	3	46	3	52	4	53
Cursos de Armonización de Conocimientos	36	451	38	1.040	34	894
Cursos Acción Psicosocial	43	220	27	246	24	201
<b>TOTALES</b>	<b>225</b>	<b>3.833</b>	<b>217</b>	<b>4.080</b>	<b>183</b>	<b>3.420</b>

### Evolución de la movilidad de los estudiantes por curso académico

Nº Estudiantes		
Curso Académico	Salientes	Entrantes
13/14	747	900
14/15	679	1.258
15/16	728	1.074

\* Los datos corresponden al agregado de las partidas: América Latina, Ciencias sin Fronteras-Brasil, Corea, Erasmus-Mundus, LLP/Erasmus, Movilidad en Co

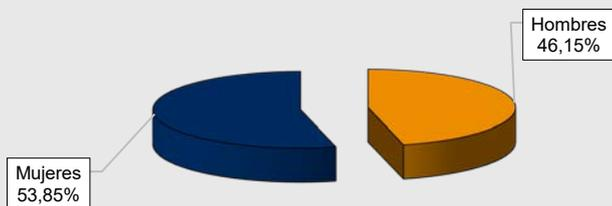


## Movilidad de los estudiantes por sexo en el curso académico

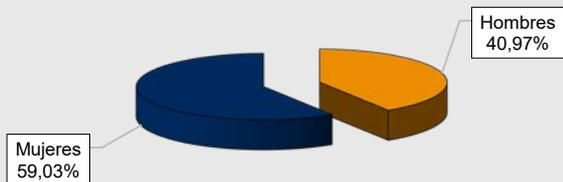
### Nº Estudiantes

Sexo	Salientes	%	Entrantes	%
Hombres	336	46,15	440	40,97
Mujeres	392	53,85	634	59,03
<b>TOTALES</b>	<b>728</b>	<b>100</b>	<b>1.074</b>	<b>100</b>

Nº de estudiantes salientes por sexo en el curso 15/16



Nº de estudiantes entrantes por sexo en el curso 15/16



## Evolución del número de estudiantes salientes por centro

### 6.4.3.EVOLUCIÓN DEL NÚMERO DE ESTUDIANTES SALIENTES POR CENTROS

Rama/Centro	13/14		14/15		15/16	
	Nº	%	Nº	%	Nº	%
Arte y Humanidades	109	14,59	107	15,76	144	19,78
Facultad de Filología	30	4,02	34	5,01	61	8,38
Facultad de Geografía e Historia	10	1,34	16	2,36	15	2,06
Facultad de Traducción e Interpretación	69	9,24	57	8,39	68	9,34
Ciencias	12	1,61	10	1,47	25	3,43
Facultad de Ciencias del Mar	12	1,61	10	1,47	25	3,43
Ciencias de la Salud	73	9,77	70	10,31	82	11,26
Facultad de Ciencias de la Salud	56	7,50	49	7,22	56	7,69
Facultad de Ciencias de la Salud - Fuerteventura	0	0,00	5	0,74	12	1,65
Facultad de Ciencias de la Salud.-Lanzarote	0	0,00	6	0,88	5	0,69
Facultad de Veterinaria	17	2,28	10	1,47	9	1,24
Ciencias Sociales y Jurídicas	323	43,24	301	44,33	301	41,35
Escuela Universitaria Adscrita de Turismo de Lanzarote	9	1,20	23	3,39	17	2,34
Estructura Teleformación ULPGC	1	0,13	1	0,15	1	0,14
Facultad de Ciencias de la Actividad Física y el Deporte	53	7,10	39	5,74	38	5,22
Facultad de Ciencias de la Educación	27	3,61	27	3,98	64	8,79
Facultad de Ciencias Jurídicas	87	11,65	96	14,14	78	10,71
Facultad de Economía, Empresa y Turismo	146	19,54	115	16,94	103	14,15
Ingeniería y Arquitectura	230	30,79	191	28,13	176	24,18
Escuela de Arquitectura	110	14,73	70	10,31	74	10,16
Escuela de Ingeniería de Telecomunicación y Electrónica	17	2,28	6	0,88	7	0,96
Escuela de Ingeniería Informática	8	1,07	11	1,62	17	2,34
Escuela de Ingenierías Industriales y Civiles	95	12,72	104	15,32	78	10,71
<b>TOTALES</b>	<b>747</b>	<b>100</b>	<b>679</b>	<b>100</b>	<b>728</b>	<b>100</b>

## Evolución del número de estudiantes entrantes por centro

Rama/Centro	13/14		14/15		15/16	
	Nº	%	Nº	%	Nº	%
Arte y Humanidades	318	35,25	559	44,44	265	24,67
Facultad de Filología	228	25,28	447	35,53	142	13,22
Facultad de Geografía e Historia	25	2,77	34	2,70	37	3,45
Facultad de Traducción e Interpretación	65	7,21	78	6,20	86	8,01
Ciencias	3	0,33	15	1,19	27	2,51
Facultad de Ciencias del Mar	3	0,33	15	1,19	27	2,51
Ciencias y Ciencias de la Salud	80	8,87	79	6,28	83	7,73
Facultad de Ciencias de la Salud	53	5,88	46	3,66	51	4,75
Facultad de Ciencias de la Salud - Fuerteventura	0	0,00	5	0,40	7	0,65
Facultad de Ciencias de la Salud.-Lanzarote	0	0,00	3	0,24	3	0,28
Facultad de Veterinaria	27	2,99	25	1,99	22	2,05
Ciencias Sociales y Jurídicas	303	33,59	390	31,00	457	42,55
Escuela Universitaria Adscrita de Turismo de Lanzarote	3	0,33	2	0,16	4	0,37
Facultad de Ciencias de la Actividad Física y el Deporte	53	5,88	72	5,72	83	7,73
Facultad de Ciencias Jurídicas	50	5,54	63	5,01	88	8,19
Facultad de Economía, Empresa y Turismo	170	18,85	227	18,04	224	20,86
Facultad de Ciencias de la Educación	27	2,99	26	2,07	58	5,40
Ingeniería y Arquitectura	196	21,73	213	16,93	230	21,42
Escuela de Arquitectura	80	8,87	65	5,17	83	7,73
Escuela de Ingeniería de Telecomunicación y Electrónica	16	1,77	13	1,03	13	1,21
Escuela de Ingeniería Informática	28	3,10	29	2,31	30	2,79
Escuela de Ingenierías Industriales y Civiles	72	7,98	106	8,43	104	9,68
I.U. Sistemas Inteligentes y Aplicaciones Numéricas	0	0,00	2	0,16	3	0,28
I. U. de Microelectrónica Aplicada	1	0,11	0	0,00	2	0,19
I.U. de Turismo y Desarrollo Económico Sostenible	1	0,11	0	0,00	7	0,65
<b>TOTALES</b>	<b>902</b>	<b>100</b>	<b>1.258</b>	<b>100</b>	<b>1.074</b>	<b>100</b>

\* Los alumnos Erasmus pueden estar matriculados en varios centros

## Evolución del número de profesores salientes por departamento

Rama/Departamento	13/14	14/15	15/16
Arte y Humanidades	15	19	5
Ciencias Históricas	1	4	3
Filología Española, Clásica y Árabe	4	6	1
Filología Moderna	8	7	1
Geografía	2	2	0
Ciencias	3	1	0
Física	1	0	0
Matemáticas	1	1	0
Química	1	0	0
Ciencias Sociales y Jurídicas	17	22	12
Análisis Económico Aplicado	2	1	0
Ciencias Jurídicas Básicas	1	3	0
Derecho Público	1	2	2
Didácticas especiales	1	0	1
Economía Financiera y Contabilidad	3	3	2
Economía y Dirección de Empresas	9	8	6
Educación	0	3	0
Educación Física	0	1	0
Psicología y Sociología	0	1	1
Ingeniería y Arquitectura	9	4	5
Arte, Ciudad y Territorio	2	1	3
Expresión Gráfica y Proyectos Arquitectónicos	2	0	0
Informática y Sistemas	3	1	1
Ingeniería Civil	0	1	0
Ingeniería Eléctrica	0	1	0
Ingeniería de Procesos	1	0	0
Ingenierías de Señales y Comunicación	1	0	1
<b>TOTALES</b>	<b>44</b>	<b>46</b>	<b>22</b>



SERVICIOS  
DE GESTIÓN MIXTA

7



**Destino genérico de las actividades contratadas**

Destino	Año							
	2013		2014		2015		2016	
	Nº	%	Nº	%	Nº	%	Nº	%
Cooperación Internacional al Desarrollo	-	-	1	2,27	1	2,17	0	0
Investigación Aplicada	27	31,03	6	13,64	4	8,70	2	3,17
Informes y Asesoramientos Científico-Técnicos	60	68,97	37	84,09	41	89,13	61	96,83
<b>TOTALES</b>	<b>87</b>	<b>100</b>	<b>44</b>	<b>100</b>	<b>46</b>	<b>100</b>	<b>63</b>	<b>100</b>

Destino	Año							
	2013		2014		2015		2016	
	Cuantía (€)	%	Cuantía (€)	%	Cuantía (€)	%	Cuantía (€)	%
Cooperación Internacional al Desarrollo	0	0	6.000,00	1,16	6.000,00	1,11	0	0
Investigación Aplicada	646.757,17	40,95	54.558,00	10,53	64.724,00	11,99	47.481,00	6,09
Informes y Asesoramientos Científico-Técnicos	932.751,74	59,05	457.521,00	88,31	469.116,00	86,90	732.224,00	93,91
<b>TOTALES</b>	<b>1.579.508,91</b>	<b>100</b>	<b>518.079,00</b>	<b>100</b>	<b>539.840,00</b>	<b>100</b>	<b>779.705,00</b>	<b>100</b>

## Acciones contratadas

Tipo de acción		Año							
	2013		2014		2015		2016		
	Nº	Cuantía (€)	Nº	Cuantía (€)	Nº	Cuantía (€)	Nº	Cuantía (€)	
Convenios y Contratos	85	1.560.335,12	42	499.759,00	42	521.520,35	60	767.705,00	
Proyectos Subvencionados	1	13.793,00	2	18.320,00	4	18.320,00	1	12.000,00	
Proyectos Europeos	1	5.380,79	0	0,00	0	0,00	0	0,00	
<b>TOTALES</b>	<b>87</b>	<b>1.579.508,91</b>	<b>44</b>	<b>518.079,00</b>	<b>46</b>	<b>539.840,35</b>	<b>61</b>	<b>779.705,00</b>	

### Nota:

Datos referidos exclusivamente al número de servicios externos activos; es decir, con realización efectiva de prestaciones durante cada año.

Tipo de Acción		Crecimiento/Decrecimiento			
	Año 2016				
	Nº	%	Cuantía (€)	%	
Convenios y Contratos	60	98,36	767.705,00	98,46	
Proyectos subvencionados	1	1,64	12.000,00	1,54	
<b>TOTALES</b>	<b>61</b>	<b>100</b>	<b>779.705,00</b>	<b>100</b>	

## Resumen general de datos de la UCEFE

Datos Generales	Año			
	2013	2014	2015	2016
<b>Prácticas Nacionales</b>				
Solicitudes de Prácticas por parte de Estudiantes	3.144	3.162	4.590	4.716
Prácticas Realizadas	1.992	2.171	2.177	3.326
Entidades Receptoras de Prácticas	890	885	978	1.075
<b>Becas Inserción Profesional</b>				
Nº Becas Concedidas	173	267	319	455
Becarios Contratados Laboralmente (1)	11	12	22	29
<b>Bolsa de Trabajo</b>				
Empresas Solicitantes	75	110	124	213
Puestos Solicitados	436	609	668	1.324
Puestos Cubiertos Confirmados (2)	25	12	22	31
<b>Curso de Autoempleo</b>				
Nº Asistentes	173	267	319	455

### Nota:

(1) Hace referencia al total de becarios contratados por las empresas patrocinadoras durante o tras finalizar su periodo de formación en dichas empresas.

(2) Hace referencia a los puestos de trabajo cubiertos que son confirmados por las empresas, si bien éstas no siempre comunican a la UCEFE la contratación después de facilitarles los datos de la bolsa de trabajo.

**Estudiantes que han realizado prácticas en empresas nacionales por titulación**

Rama/Centro	Titulación	Nº Estudiantes	%
<b>Arte y Humanidades</b>		<b>416</b>	<b>8,82</b>
Facultad de Geografía e Historia		220	4,66
	Grado en Geografía y Ordenación del Territorio	37	0,78
	Grado en Historia	40	0,85
	Grado en Traducción e Interpretación: Inglés-Alemán	44	0,93
	Grado en Traducción e Interpretación: Inglés-Francés	65	1,38
	Master de Patrimonio Histórico, Cultural y Natural	8	0,17
	Master en Arqueología	1	0,02
	Master Universitario en Gestión del Patrimonio Artístico	20	0,42
	Master Universitario en Gestión Sostenible de Recursos Pesqueros	5	0,11
Facultad de Traducción e Interpretación		196	4,16
	Doble Grado en Traducción e Interpretación Inglés-Alemán y Alemán-Inglés	26	0,55
	Grado en Lengua Española y Literaturas Hispánicas	56	1,19
	Grado en Lenguas Modernas	75	1,59
	Máster de español y su cultura: desarrollos empresariales	20	0,42
	Máster Universitario en Traducción Profesional y Mediación Intercultural	19	0,40
<b>Ciencias</b>		<b>53</b>	<b>1,12</b>
Facultad de Ciencias del Mar		53	1,12
	Grado en Ciencias del Mar	45	0,95
	Master Universitario en Gestión Costera	8	0,17
<b>Ciencias de la Salud</b>		<b>463</b>	<b>9,82</b>
Facultad de Ciencias de la Salud		297	6,30
	Grado en Fisioterapia	297	6,30
Facultad de Veterinaria		166	3,52
	Grado en Veterinaria	140	2,97
	Master en Clínica Veterinaria e Investigación Terapéutica	14	0,30
	Master en Sanidad Animal y Seguridad Alimentaria	12	0,25
<b>Ciencias Sociales y Jurídicas</b>		<b>3.238</b>	<b>68,66</b>
Estructura Teleformación ULPGC		624	13,23
	Grado en Ciencias de la Actividad Física y del Deporte	125	2,65
	Grado en Relaciones Laborales y Recursos Humanos	293	6,21
	Grado en Relaciones Laborales y Recursos Humanos (No presencial)	147	3,12
	Grado en Seguridad y Control de Riesgos	37	0,78
	Máster de Prevención de Riesgos Laborales	10	0,21
	Master Universitario en Cultura Audiovisual y Literaria	12	0,25
Facultad de Economía, Empresa y Turismo		444	9,41
	Doble Grado en Dirección y Administración y Dirección de Empresas	10	0,21
	Grado en Administración y Dirección de Empresas	184	3,90
	Grado en Economía	39	0,83
	Grado en Turismo	99	2,10
	Grado en Turismo (Lanzarote)	53	1,12
	Grado en Turismo (No presencial)	9	0,19
	Master en Banca y Finanzas	12	0,25
	Master en Contabilidad, Auditoría y Fiscalidad Empresarial	25	0,53
	Master en Marketing y Comercio Internacional	13	0,28

**Estudiantes que han realizado prácticas en empresas nacionales por titulación**

Facultad de Ciencias Jurídicas		552	11,70
	Grado en Derecho	225	4,77
	Grado en Trabajo Social	188	3,99
	Grado en Trabajo Social (No presencial)	46	0,98
	Master Universitario en Abogacía	93	1,97
Facultad de Formación del Profesorado		1.618	34,31
	Grado en Educación Infantil	342	7,25
	Grado en Educación Primaria	619	13,13
	Grado en Educación Primaria (No Presencial)	235	4,98
	Grado en Educación Social	111	2,35
	Licenciado en Psicopedagogía Campus Virtual	6	0,13
	Master en Formación del Profesorado de Educación Secundaria Obligatoria	259	5,49
	Máster en intervención y mediación familiar	24	0,51
	Máster Universitario en Mediación Familiar y Sociocomunitaria	22	0,47
<b>Ingeniería y Arquitectura</b>		<b>546</b>	<b>11,58</b>
Escuela de Arquitectura		71	1,51
	Grado en Arquitectura	71	1,51
Escuela de Ingeniería de Telecomunicación		44	0,93
	Grado en Ingeniería en Tecnologías de la Telecomunicación	44	0,93
Escuela de Ingeniería Informática		131	2,78
	Doble Grado en Ingeniería Informática	5	0,11
	Grado en Ingeniería Civil	67	1,42
	Grado en Ingeniería Informática	59	1,25
Escuela de Ingeniería Industriales y Civiles		300	6,36
	Grado en Ingeniería Diseño Industrial y Desarrollo Productos	56	1,19
	Grado en Ingeniería Eléctrica	53	1,12
	Grado en Ingeniería en Tecnología Naval	26	0,55
	Grado en Ingeniería Electrónica Industrial y Automática	38	0,81
	Grado en Ingeniería Geomática y Topografía	5	0,11
	Grado en Ingeniería Química	27	0,57
	Grado en Ingeniería Química Industrial	4	0,08
	Grado en Ingeniería Mecánica	74	1,57
	Grado en Organización Industrial	17	0,36
<b>TOTALES</b>		<b>4.716</b>	<b>100</b>

**Becarios de formación por titulación**

Rama/Centro	Titulación	Nº Estudiantes	%
<b>Arte y Humanidades</b>		<b>12</b>	<b>3,29</b>
Facultad de Filología		5	1,37
	Grado en Estudios Ingleses	1	0,27
	Grado en Lenguas Modernas	2	0,55
	Licenciado en Filología Inglesa	2	0,55
Facultad de Geografía e Historia		3	0,82
	Grado en Historia	2	0,55
	Licenciado en Filosofía	1	0,27
Facultad de Traducción e Interpretación		4	1,10
	Grado en Traducción e Interpretación: Inglés-Alemán	2	0,55
	Grado en Traducción e Interpretación: Inglés-Francés	2	0,55
<b>Ciencias</b>		<b>1</b>	<b>0,27</b>
Facultad de Ciencias del Mar		1	0,27
	Licenciado en Ciencias del Mar	1	0,27
<b>Ciencias de la Salud</b>		<b>6</b>	<b>1,64</b>
Facultad de Ciencias de la Salud		4	1,10
	Grado en Psicología	1	0,27
	Licenciado en Psicología	3	0,82
Facultad de Veterinaria		2	0,55
	Grado en Veterinaria	1	0,27
	Licenciado en Veterinaria	1	0,27
<b>Ciencias Sociales y Jurídicas</b>		<b>172</b>	<b>47,12</b>
Estructura Teleformación ULPGC		1	0,27
	Licenciado en Psicopedagogía Campus Virtual	1	0,27
Facultad de Ciencias de la Actividad Física y el Deporte		1	0,27
	Licenciado en Ciencias de la Actividad Física y del Deporte	1	0,27
Facultad de Ciencias Jurídicas		52	14,25
	Diplomado en Relaciones Laborales	1	0,27
	Diplomado en Trabajo Social	2	0,55
	Grado en Derecho	12	3,29
	Grado en Relaciones Laborales	9	2,47
	Grado en Relaciones Laborales y Recursos Humanos	4	1,10
	Grado en Trabajo Social	4	1,10
	Licenciado en Derecho	20	5,48
Facultad de Economía, Empresa y Turismo		107	29,32
	Diplomado en Ciencias Empresariales	6	1,64
	Diplomado en Turismo	2	0,55
	Grado en Administración de Empresas	23	6,30
	Grado en Administración de Empresas / Business Administration	1	0,27
	Grado en Administración y Dirección de Empresas	29	7,95
	Grado en Comercio y Marketing	1	0,27
	Grado en Comunicación y Periodismo Audiovisual	1	0,27
	Grado en Contabilidad y Finanzas	1	0,27
	Grado en Economía	6	1,64
	Grado en Publicidad y Relaciones Públicas	1	0,27
	Grado en Turismo	12	3,29
	Licenciado en Administración y Dirección de Empresas	16	4,38
	Licenciado en Economía	8	2,19
Facultad de Formación del Profesorado		3	0,82
	Grado en Educación Primaria	1	0,27
	Grado en Educación Social	1	0,27
	Maestro, especialidad Educación Infantil	1	0,27
Facultad de Geografía e Historia		8	2,19
	Grado en Ciencias Ambientales	1	0,27
	Grado en Geografía y Ordenación del Territorio	2	0,55
	Ingeniero Técnico en Topografía	3	0,82
	Licenciado en Ciencias Ambientales	2	0,55

**Becarios de formación por titulación**

Ingeniería y Arquitectura		174	47,67
Escuela de Arquitectura		19	5,21
	Arquitecto Técnico	2	0,55
	Arquitecto	16	4,38
	Grado en Arquitectura Técnica	1	0,27
Escuela de Ingeniería de Telecomunicación		9	2,47
	Grado en Ingeniería en Tecnologías de la Información	1	0,27
	Grado en Ingeniería en Tecnologías de la Telecomunicación	3	0,82
	Ingeniero de Telecomunicación	1	0,27
	Ingeniero Técnico de Telecomunicación, especialidad en Sistemas Electrónicos	1	0,27
	Ingeniero Técnico de Telecomunicación, especialidad en Sonido e Imagen	1	0,27
	Ingeniero Técnico de Telecomunicación, especialidad en Telemática	2	0,55
Escuela de Ingeniería Informática		12	3,29
	Grado en Ingeniería Informática	7	1,92
	Grado en Ingeniería Informática - Ingeniería del Software	2	0,55
	Grado en Ingeniería Informática en Ingeniería de Computadores	1	0,27
	Ingeniero en Informática	2	0,55
Escuela de Ingenierías Industriales y Civiles		134	36,71
	Grado en Ingeniería Aeroespacial	3	0,82
	Grado en Ingeniería Aeroespacial en Aeronaves	1	0,27
	Grado en Ingeniería Civil	23	6,30
	Grado en Ingeniería de Edificación	1	0,27
	Grado en Ingeniería Eléctrica	9	2,47
	Grado en Ingeniería Electrónica Industrial y Automática	4	1,10
	Grado en Ingeniería en Organización Industrial	2	0,55
	Grado en Ingeniería en Tecnología Naval	2	0,55
	Grado en Ingeniería Mecánica	7	1,92
	Grado en Ingeniería Química	2	0,55
	Grado en Química	1	0,27
	Ingeniero Aeronáutico	3	0,82
	Ingeniero de Organización Industrial	2	0,55
	Ingeniero Industrial	26	7,12
	Ingeniero Químico	7	1,92
	Ingeniero Técnico de Obras Públicas, especialidad en Construcciones Civiles	10	2,74
	Ingeniero Técnico de Obras Públicas, especialidad en Hidrología	2	0,55
	Ingeniero Técnico de Obras Públicas, especialidad en Transportes y Servicios Urbanos	1	0,27
	Ingeniero Técnico en Diseño Industrial	2	0,55
	Ingeniero Técnico Industrial, especialidad en Electricidad	3	0,82
	Ingeniero Técnico Industrial, especialidad en Electrónica Industrial	1	0,27
	Ingeniero Técnico Industrial, especialidad en Mecánica	16	4,38
	Ingeniero Técnico Industrial, especialidad en Química Industrial	5	1,37
	Proyectos de Obra Civil	1	0,27
<b>TOTALES</b>		<b>365</b>	<b>100</b>

**Contratados a través de la bolsa de trabajo**

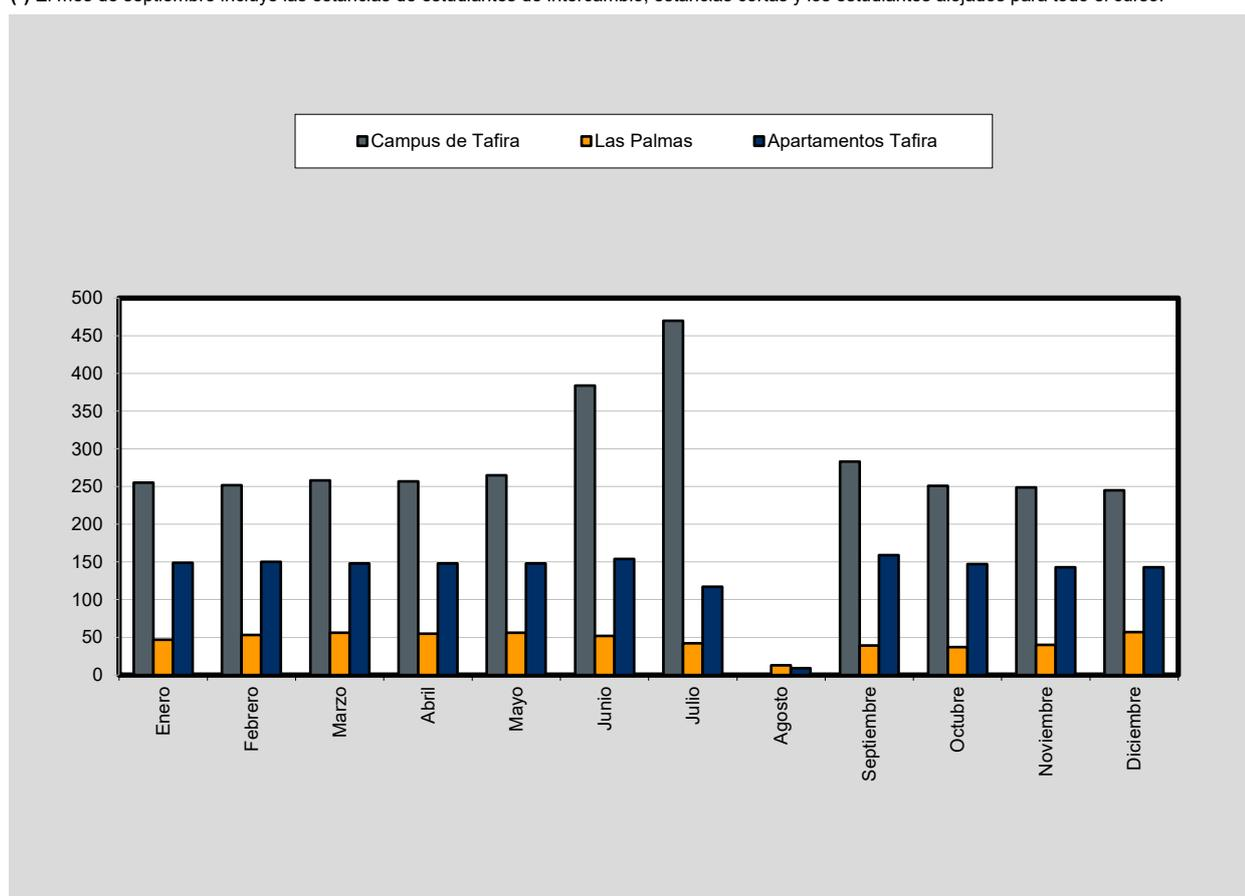
<b>Rama/Centro</b>	<b>Titulación</b>	<b>Nº Estudiantes</b>	<b>%</b>
Ciencias Sociales y Jurídicas		21	67,74
Estructura Teleformación ULPGC		4	12,90
	Grado en Relaciones Laborales y Recursos Humanos (No Presencial)	2	6,45
	Grado en Trabajo Social (No Presencial)	2	6,45
Facultad de Ciencias Jurídicas		2	6,45
	Licenciado en Derecho	2	6,45
Facultad de Economía, Empresa y Turismo		8	25,81
	Diplomado en Ciencias Empresariales	3	9,68
	Grado en Administración y Dirección de Empresas	5	16,13
Facultad de Formación del Profesorado		7	22,58
	Diplomado en Educación Social	2	6,45
	Grado en Educación Primaria	4	12,90
	Maestro, especialidad Educación Infantil	1	3,23
Ingeniería y Arquitectura		10	32,26
Escuela de Ingeniería Informática		5	16,13
	Ingeniero en Informática	3	9,68
	Ingeniero Técnico en Informática de Sistemas	2	6,45
Escuela de Ingenierías Industriales y Civiles		5	16,13
	Grado en Ingeniería Civil	3	9,68
	Ingeniero de Organización Industrial	2	6,45
<b>TOTALES</b>		<b>31</b>	<b>100</b>

## Número total de residentes por residencia universitaria

### Residencia Universitaria

Mes	Campus de Tafira	Las Palmas	Apartamentos Tafira	TOTAL
Enero	255	47	149	451
Febrero	252	53	150	455
Marzo	258	56	148	462
Abril	257	55	148	460
Mayo	265	56	148	469
Junio	384	52	154	590
Julio	470	42	117	629
Agosto	0	13	9	22
Septiembre	283	39	159	481
Octubre	251	37	147	435
Noviembre	249	40	143	432
Diciembre	245	57	143	445

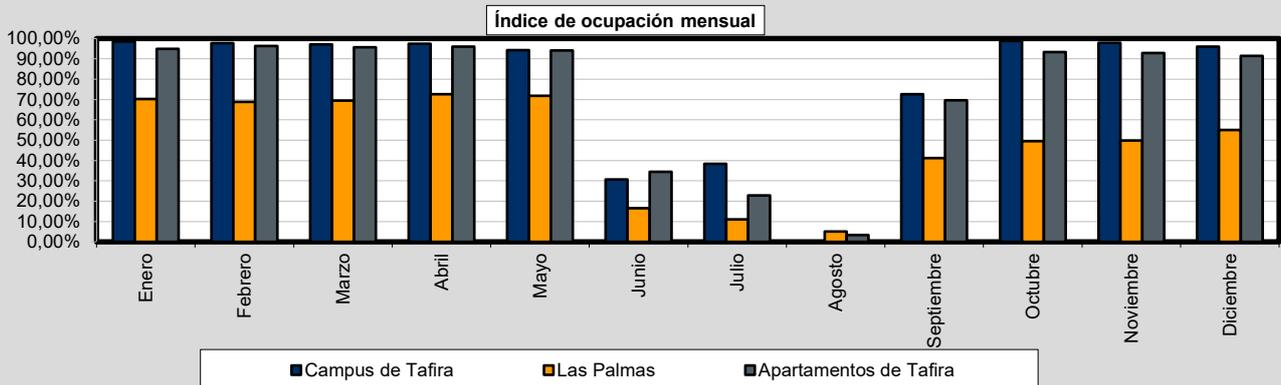
(\*) El mes de septiembre incluye las estancias de estudiantes de intercambio, estancias cortas y los estudiantes alojados para todo el curso.



## Índice de ocupación mensual

Residencia Universitaria

Mes	Campus de Tafira	Las Palmas	Apartamentos de Tafira	TOTAL
Enero	98,58%	70,19%	94,93%	93,82%
Febrero	97,82%	68,91%	96,35%	93,71%
Marzo	97,16%	69,52%	95,71%	93,21%
Abril	97,41%	72,64%	96,04%	93,85%
Mayo	94,29%	71,91%	94,09%	91,41%
Junio	30,70%	16,61%	34,39%	30,15%
Julio	38,39%	11,01%	22,87%	29,85%
Agosto	0,00%	5,06%	3,39%	1,75%
Septiembre	72,55%	41,21%	69,68%	67,67%
Octubre	98,90%	49,50%	93,32%	90,86%
Noviembre	97,90%	49,83%	92,84%	90,20%
Diciembre	96,07%	55,06%	91,52%	89,42%



## Residentes según procedencia geográfica en la Residencia Universitaria Campus de Tafira

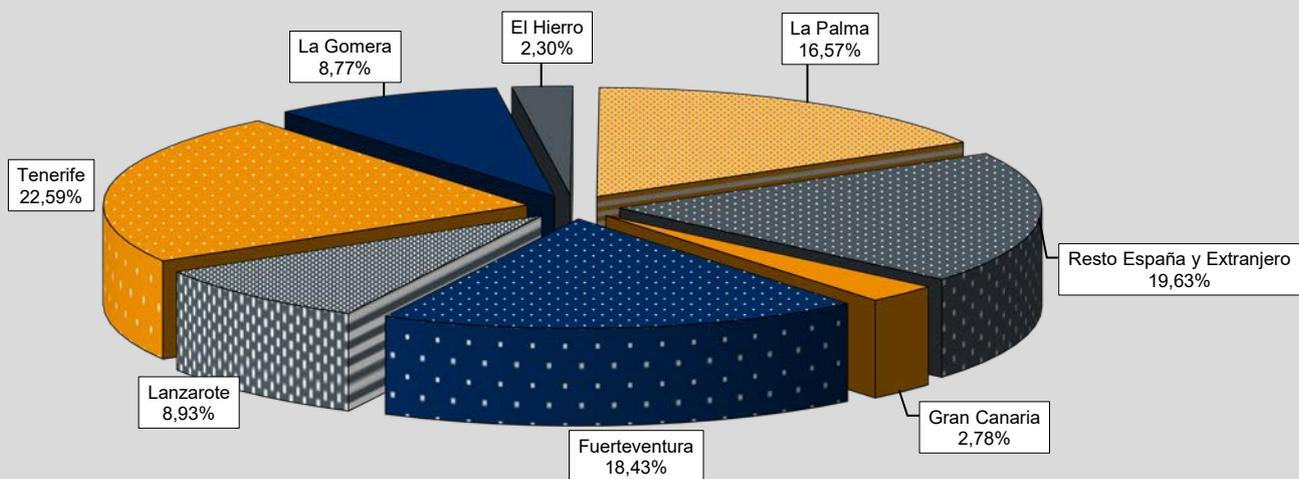
### Procedencia

Mes	Gran Canaria	Fuerteventura	Lanzarote	Tenerife	La Gomera	El Hierro	La Palma	Total Islas Canarias	Resto España y Extranjero	TOTAL
Enero	5	51	25	61	27	8	49	226	29	255
Febrero	6	48	26	59	27	8	50	224	28	252
Marzo	6	49	25	61	26	8	50	225	33	258
Abril	5	47	27	60	26	8	49	222	35	257
Mayo	4	48	24	58	27	8	49	218	47	265
Junio	9	67	35	102	34	9	64	320	64	384
Julio	18	36	21	66	22	4	32	199	271	470
Agosto	0	0	0	0	0	0	0	0	0	0
Septiembre	8	66	25	68	27	5	53	252	31	283
Octubre	9	60	25	60	21	5	43	223	28	251
Noviembre	9	57	25	61	21	5	43	221	28	249
Diciembre	9	55	25	60	20	5	43	217	28	245

#### Nota:

(\*) El mes de septiembre incluye los alumnos de acogida de Erasmus, los que se examinan en septiembre y los que se incorporan para el nuevo curso.

Residentes según procedencia geográfica en la Residencia Universitaria Campus de Tafira



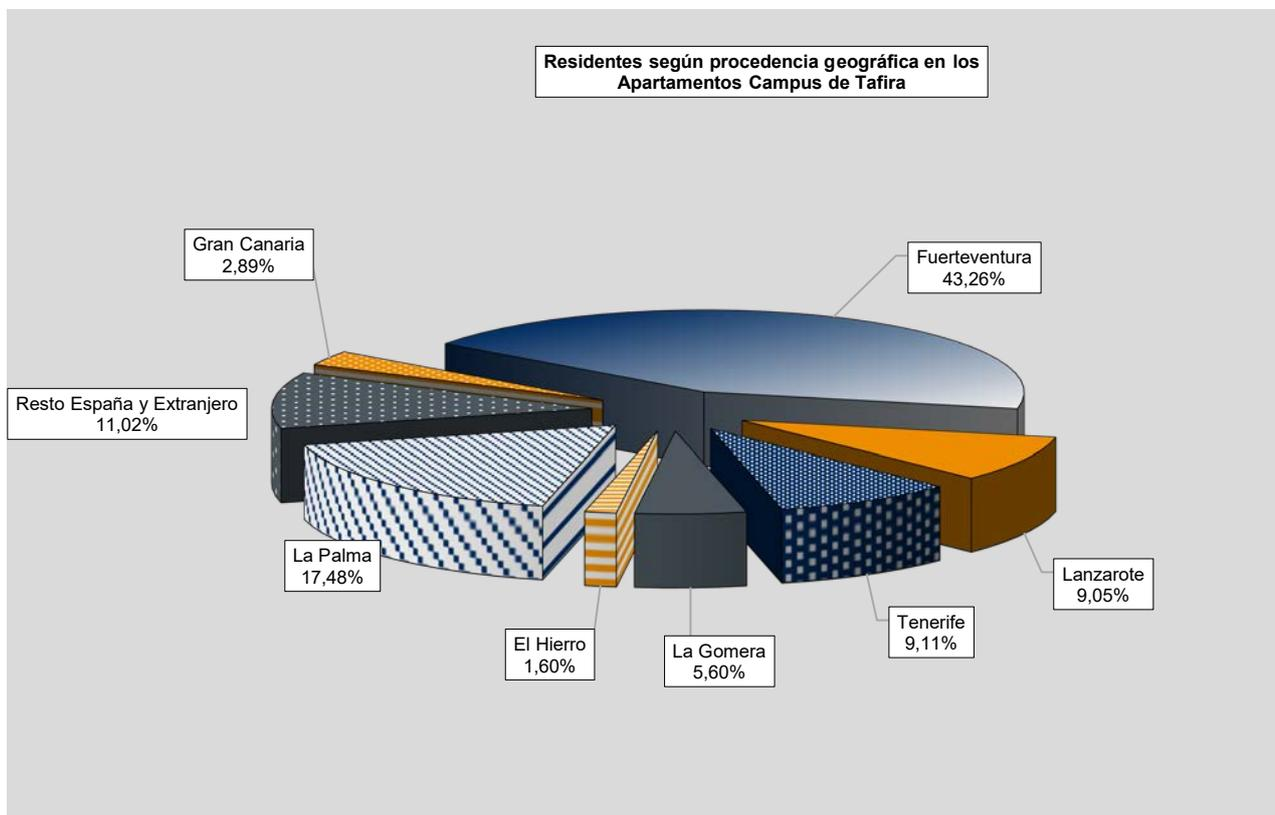
## Residentes según procedencia geográfica en los Apartamentos de Tafira

### Procedencia

Mes	Gran Canaria	Fuerteventura	Lanzarote	Tenerife	La Gomera	El Hierro	La Palma	Total Islas Canarias	Resto España y Extranjero	TOTAL
Enero	4	85	12	10	8	2	21	142	7	149
Febrero	4	86	12	10	8	2	21	143	7	150
Marzo	4	85	12	10	8	2	21	142	6	148
Abril	3	84	12	10	8	2	21	140	8	148
Mayo	3	85	12	10	7	2	21	140	8	148
Junio	3	81	12	12	10	2	26	146	8	154
Julio	2	23	6	7	5	1	11	55	62	117
Agosto	0	1	0	0	0	1	0	2	17	19
Septiembre	6	48	18	21	10	3	39	145	14	159
Octubre	6	43	17	20	9	3	35	133	14	147
Noviembre	6	41	17	19	9	3	34	129	14	143
Diciembre	6	41	17	19	9	3	34	129	14	143

#### Nota:

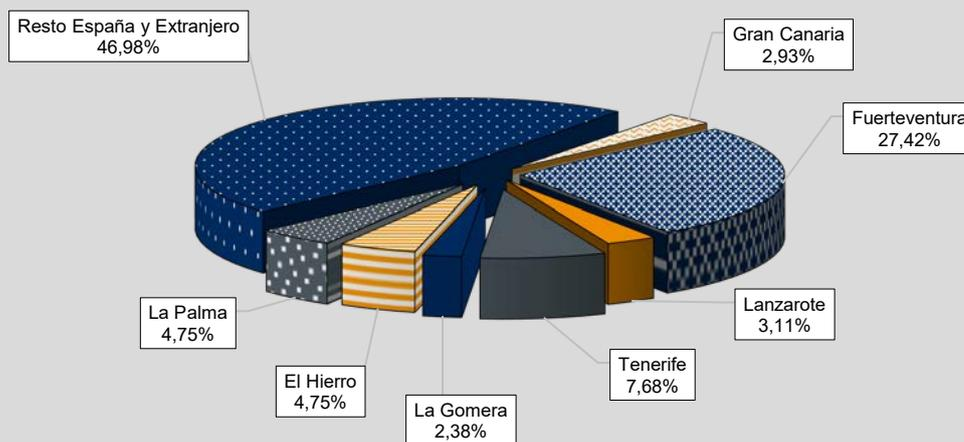
(\*) El mes de septiembre incluye los alumnos de acogida de Erasmus, los que se examinan en septiembre y los que se incorporan para el nuevo curso.



**Residentes según procedencia geográfica en la Residencia Universitaria de Las Palmas**

Mes	Gran Canaria	Fuerteventura	Lanzarote	Tenerife	La Gomera	El Hierro	La Palma	Total Islas Canarias	Resto España y Extranjero	TOTAL
Enero	2	17	1	6	2	3	2	33	14	47
Febrero	2	15	1	5	2	3	2	30	23	53
Marzo	2	17	1	5	2	3	2	32	24	56
Abril	2	16	1	5	2	3	2	31	24	55
Mayo	2	15	1	6	2	3	2	31	25	56
Junio	2	16	3	4	1	3	3	32	20	52
Julio	0	5	1	1	0	0	1	8	34	42
Agosto	0	0	0	0	1	0	1	2	11	13
Septiembre	1	14	2	3	1	2	3	26	13	39
Octubre	1	12	2	2	0	2	2	21	16	37
Noviembre	1	12	2	3	0	2	3	23	17	40
Diciembre	1	11	2	2	0	2	3	21	36	57

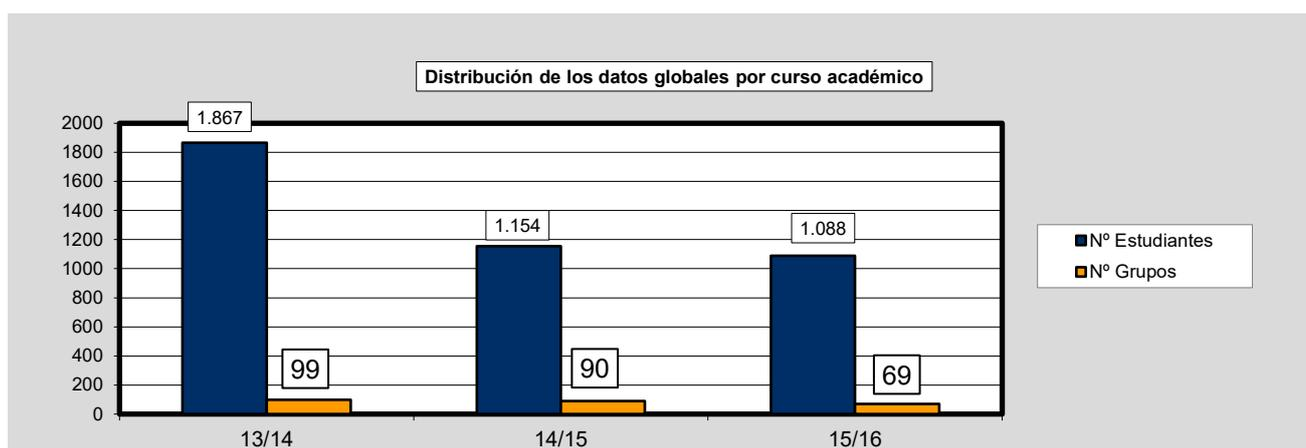
**Promedio según procedencia geográfica en la Residencia Universitaria de Las Palmas**



### Estudiantes en el aula de idiomas por curso académico

	13/14	14/15	15/16
<b>Nº Estudiantes</b>	<b>1.867</b>	<b>1.154</b>	<b>1.088</b>
Lengua Inglesa	1.104	666	767
MIB (Master International Business)	14	0	0
Otras Lenguas	749	488	300
<b>Nº Grupos</b>	<b>99</b>	<b>90</b>	<b>69</b>
Lengua Inglesa	43	46	44
Otras Lenguas	56	44	25

(\*) Valores que se obtienen de la adición del número de estudiantes y de grupos incluidos en el módulo I, módulo II y de los matriculados en los cursos intensivos de verano



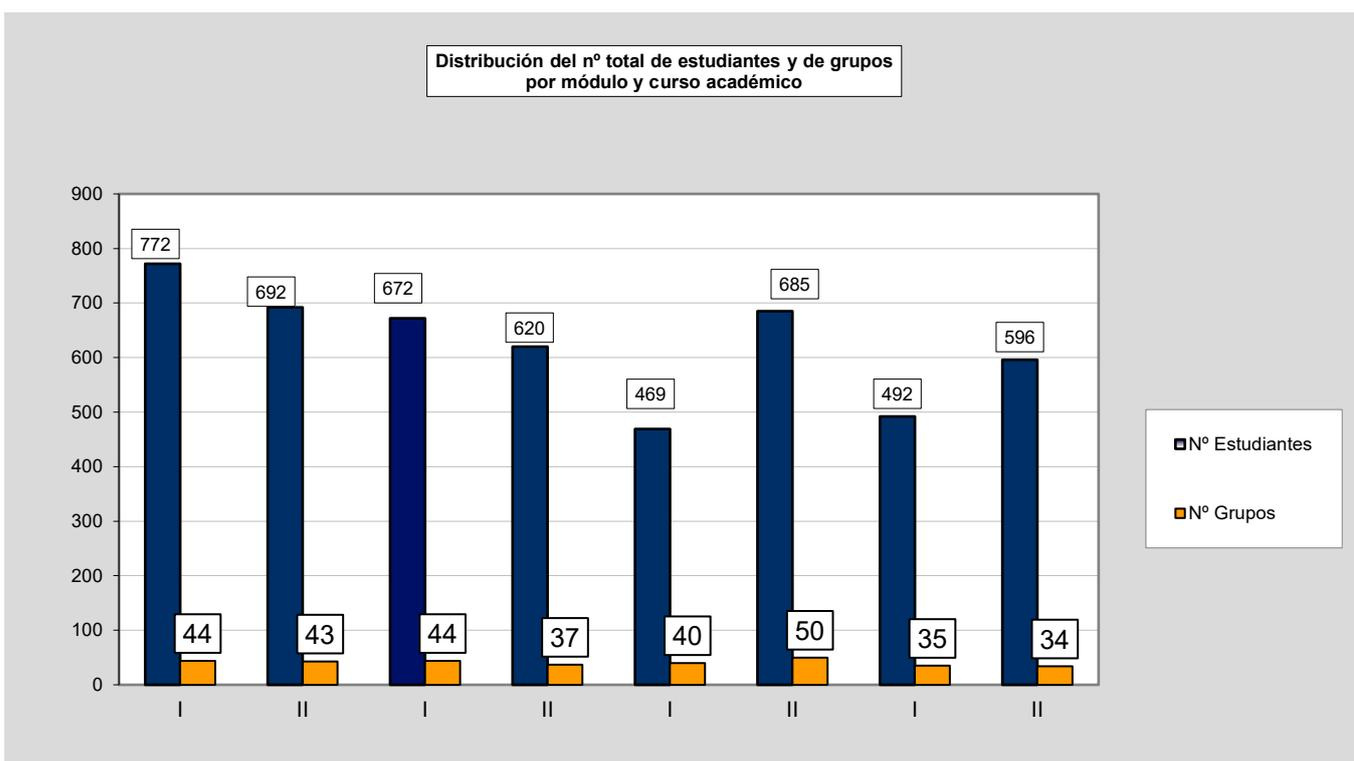
### Estudiantes y grupos por módulo y curso académico

	13/14		14/15		15/16	
	I	II	I	II	I	II
Nº Estudiantes	672	620	469	685	492	596
Lengua Inglesa	418	414	282	384	333	455
Otras Lenguas	254	206	187	301	159	141
Nº Grupos	44	37	40	50	35	34
Lengua Inglesa	27	22	21	25	22	22
Otras Lenguas	17	15	19	25	13	12

Nota: Los valores que se incluyen se obtienen de sumar los datos numéricos

becas otorgadas por el Vicerrectorado de Estudiantes y por las becas otorgadas por la Fundación

Canaria Universitaria de las Palmas del primer y del segundo cuatrimestre sin contar con los cursos



## Distribución detallada Idioma

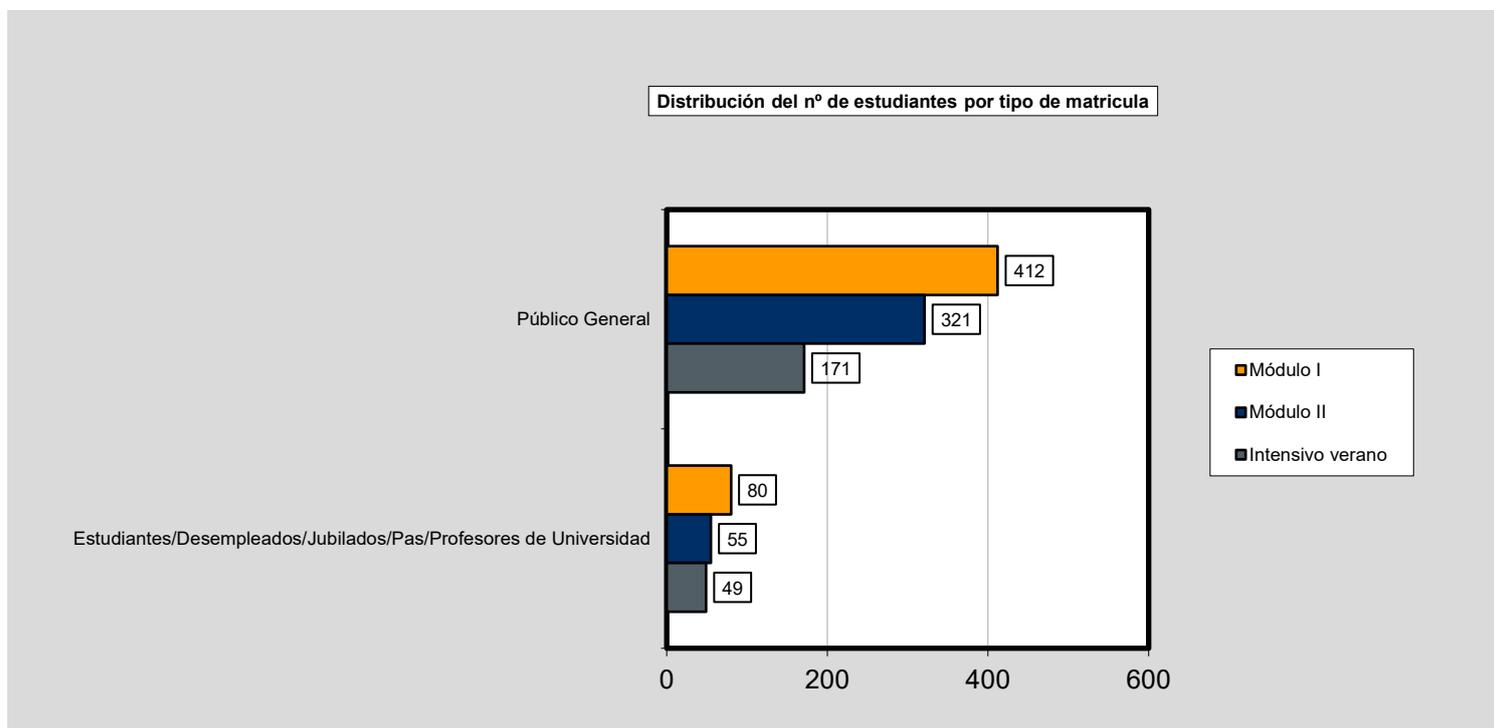
## Datos corporativos

	Nº Estudiantes		Nº Grupos	
	I	II	I	II
Lengua Inglesa	333	271	22	13
Inglés	222	110	15	6
Preliminary English Test (PET)	69	104	3	4
First Certificate in English (FCE)	42	38	4	2
Certificate Advanced English (CAE)	0	19	0	1
Otras Lenguas	159	105	11	8
Alemán	14	8	2	1
Italiano	30	28	2	2
Francés	8	0	0	0
Portugués	53	38	5	3
Español	45	31	2	2
Ruso	9	0	0	0
<b>TOTALES</b>	<b>492</b>	<b>376</b>	<b>33</b>	<b>21</b>

**Cursos intensivos de verano 2016**

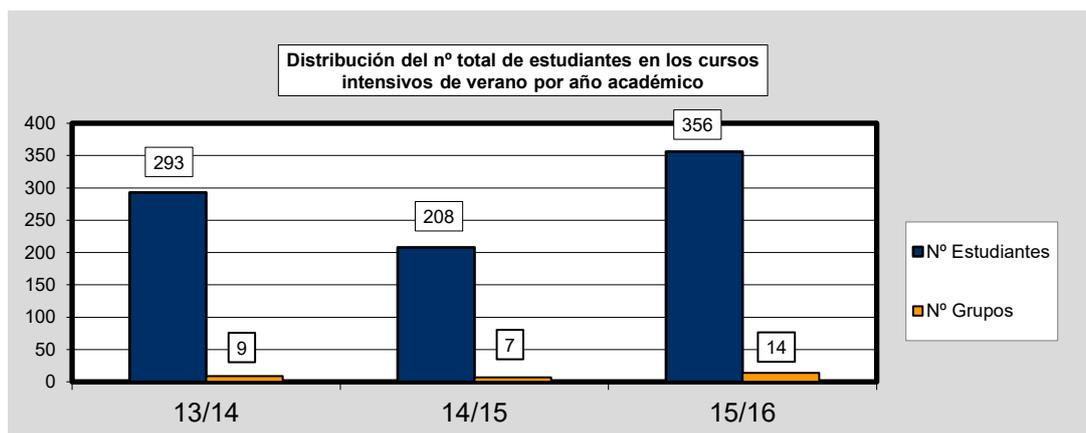
Tipo de Matrícula	Cuantía de la Matrícula (€)	Módulo I	Módulo II	Intensivo verano
Público General	275	412	321	171
Estudiantes/Desempleados/Jubilados/Pas/Profesores de Universidad	250	80	55	49

(\*) En verano no hay becas Vicerrectorado de Estudiantes



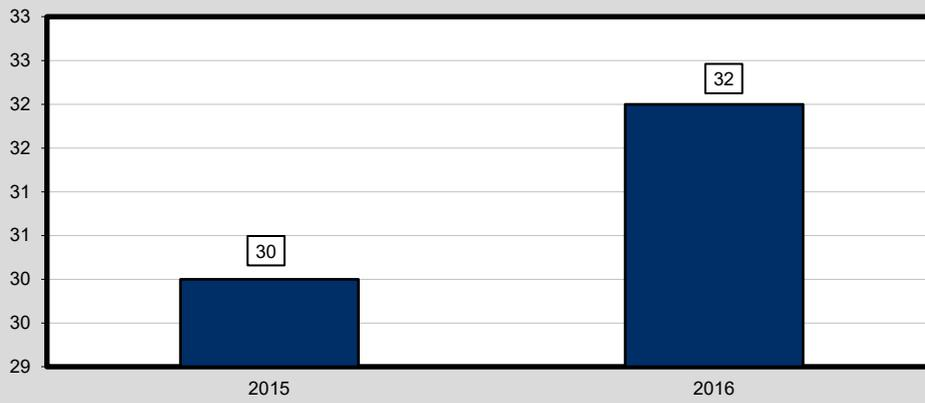
**Cursos intensivos de verano**

	13/14	14/15	15/16
<b>Nº Estudiantes</b>	<b>293</b>	<b>208</b>	<b>356</b>
Español para Extranjeros	45	41	50
Lengua Inglesa	74	78	184
PIR (Programa idiomas de actividades recreativas)	64	82	86
Otras Lenguas	110	7	36
<b>Nº Grupos</b>	<b>9</b>	<b>7</b>	<b>14</b>
Español para Extranjeros	0	1	1
Lengua Inglesa	3	5	9
Otras Lenguas	6	1	4

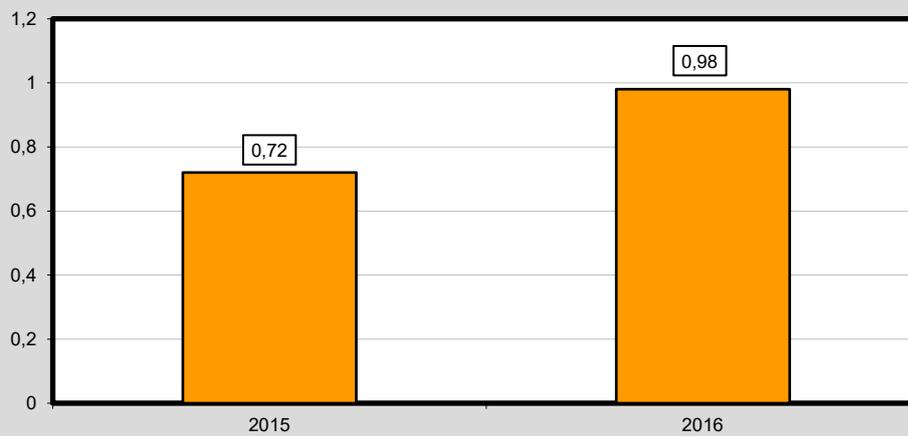


Acciones gestionadas	2015		2016	
	Nº	Cuantía (€)	Nº	Cuantía (€)
Convenios	4	0,15	2	0,14
Másteres, expertos y cursos	26	0,57	30	0,84
<b>TOTALES</b>	<b>30</b>	<b>0,72</b>	<b>32</b>	<b>0,98</b>

Evolución del Número de Acciones



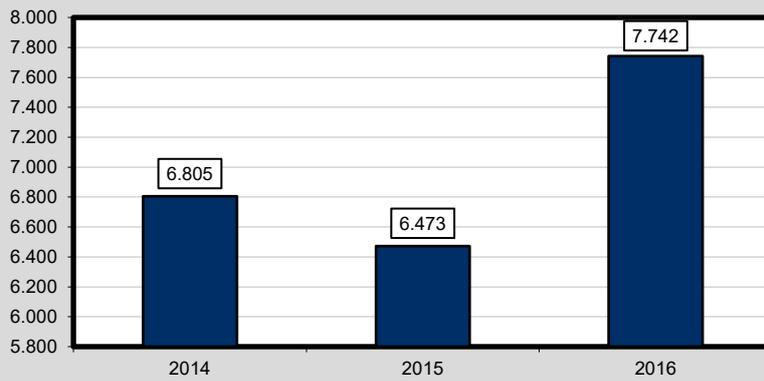
Evolución de la Cuantía de las Acciones



## Animales atendidos

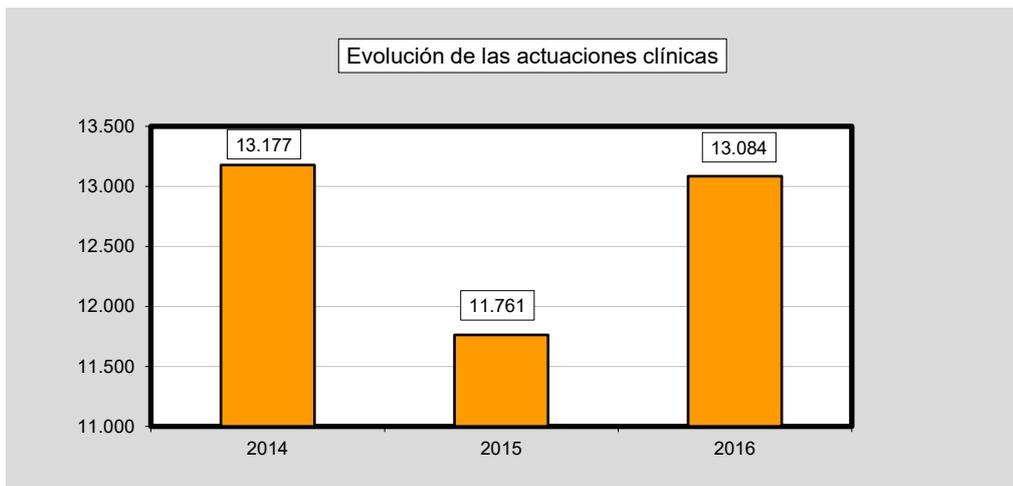
	2014	2015	2016
Pequeños animales	5.413	5.332	6.786
Perros	4.414	4.402	5.492
Gatos	945	865	1.214
Exóticos	54	65	80
Grandes animales	1.392	1.141	956
<b>TOTALES</b>	<b>6.805</b>	<b>6.473</b>	<b>7.742</b>

Evolución de los animales atendidos



## Actuaciones clínicas por servicio

	2014	2015	2016
Análisis Clínicos	1.254	1.073	1.461
Cardiorespiratorios	465	602	432
Dermatología	535	328	394
Reproducción y Obstetricia	743	1.030	754
Traumatología	523	775	516
Tejidos Blandos	188	486	433
Odontología	28	39	36
Diagnóstico por imagen	1.404	1.345	1.470
Oftalmología	534	477	487
Medicina General	2.327	1.724	3.956
Anestesia	593	523	592
Hospitalizaciones	1.128	832	929
Oncología	1.762	821	486
Infecciosos	137	137	123
Exóticos	100	31	80
Équidos	1.396	1.422	830
Rumiantes	60	116	105
<b>TOTALES</b>	<b>13.177</b>	<b>11.761</b>	<b>13.084</b>





UNIVERSIDAD DE LAS PALMAS  
DE GRAN CANARIA